
令和4年度 学生生活アンケート調査

2022年 12月

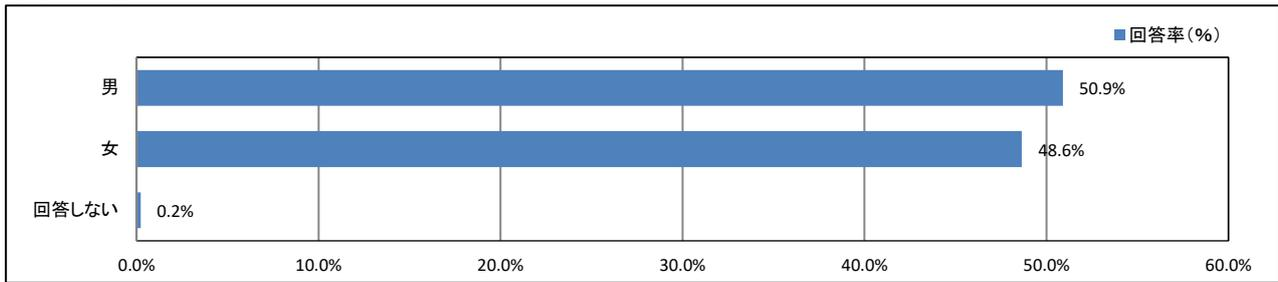
常葉大学草薙・瀬名キャンパス【初等教育】

目次

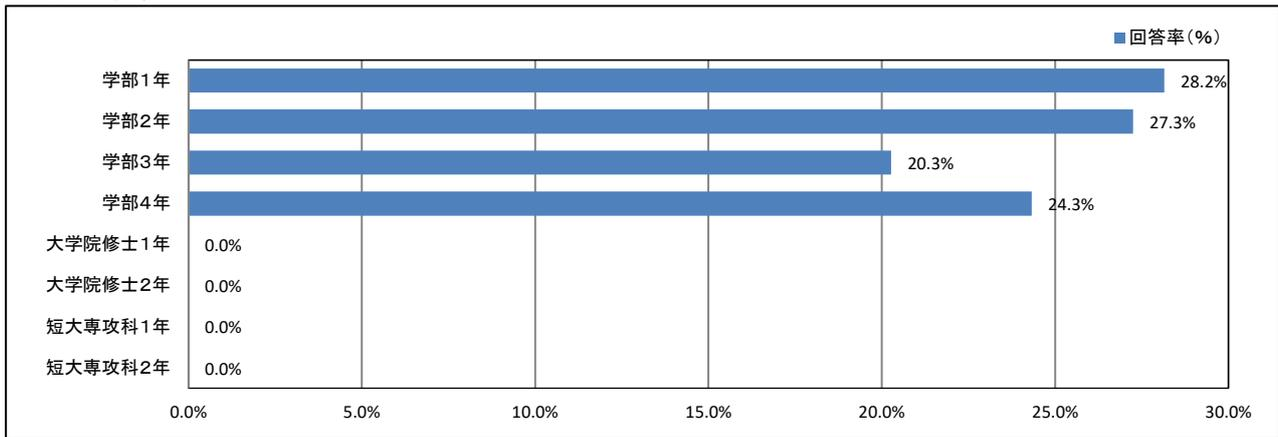
| | | |
|---|---------------|----|
| ★ | プロフィール | 1 |
| ★ | 日常生活について | 2 |
| ★ | 平日の過ごし方について | 11 |
| ★ | 学修の状況について | 15 |
| ★ | 課外活動の状況について | 25 |
| ★ | 学生食堂について | 30 |
| ★ | キャンパスの改善について | 32 |
| ★ | 学生支援体制について | 34 |
| ★ | 大学からの情報提供について | 45 |
| ★ | 入学後のトラブルについて | 51 |
| | 資料集 | 巻末 |

★ プロフィール

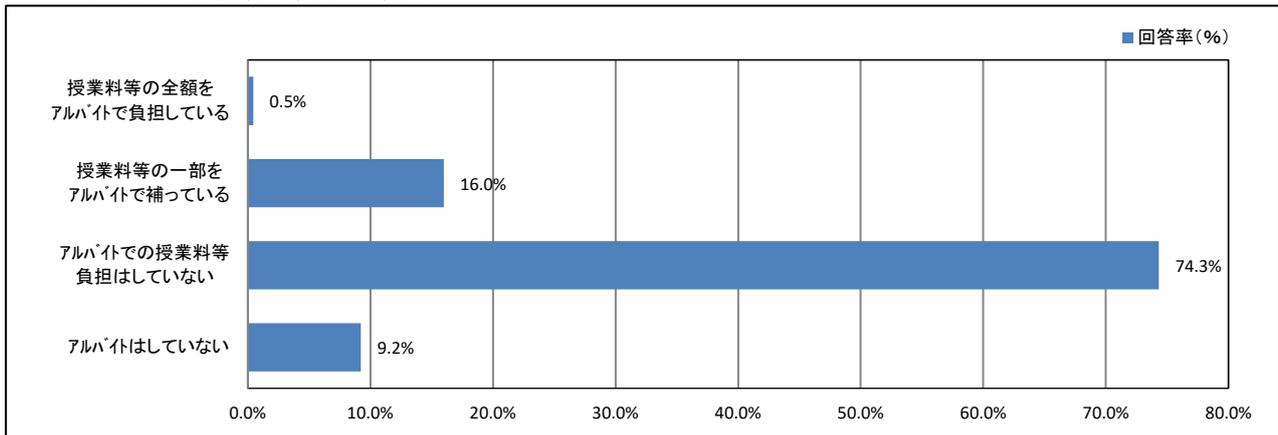
1. あなたの性別



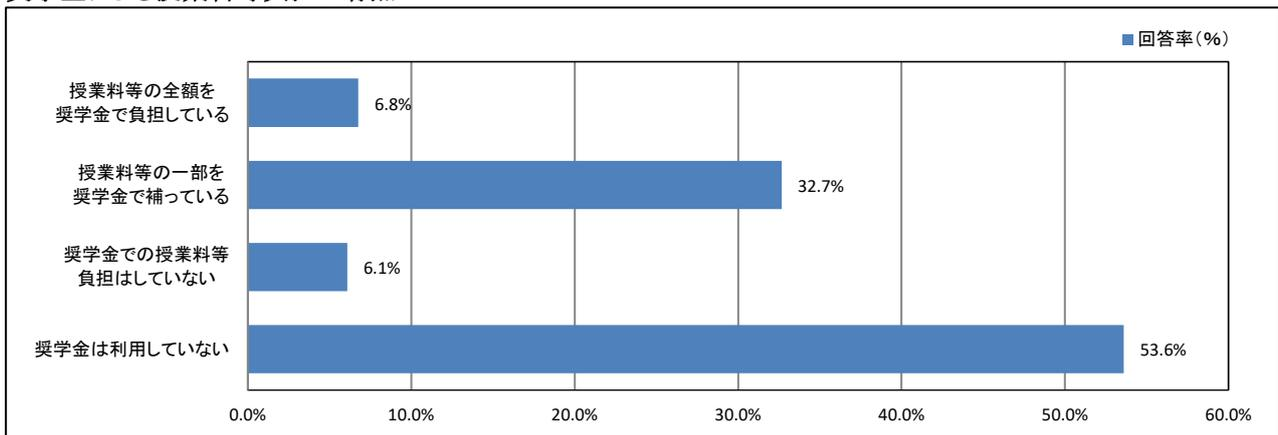
2. あなたの学年



4. アルバイトによる授業料等負担の有無



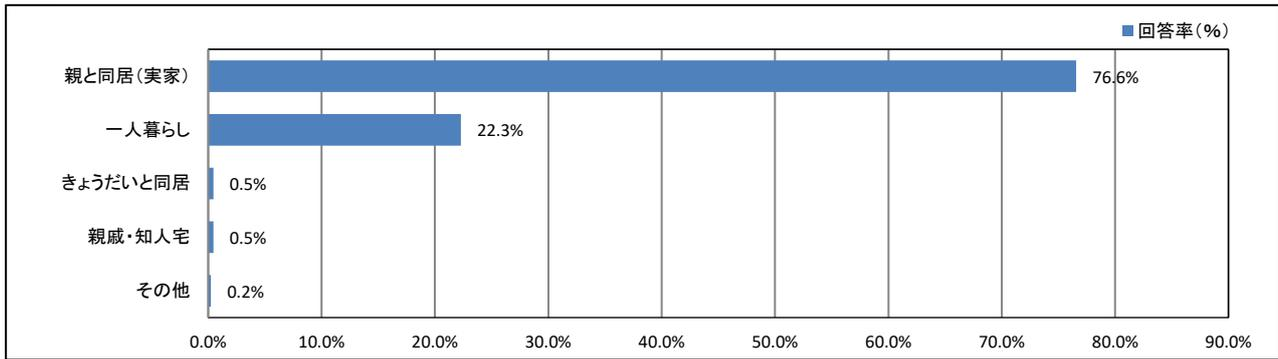
5. 奨学金による授業料等負担の有無



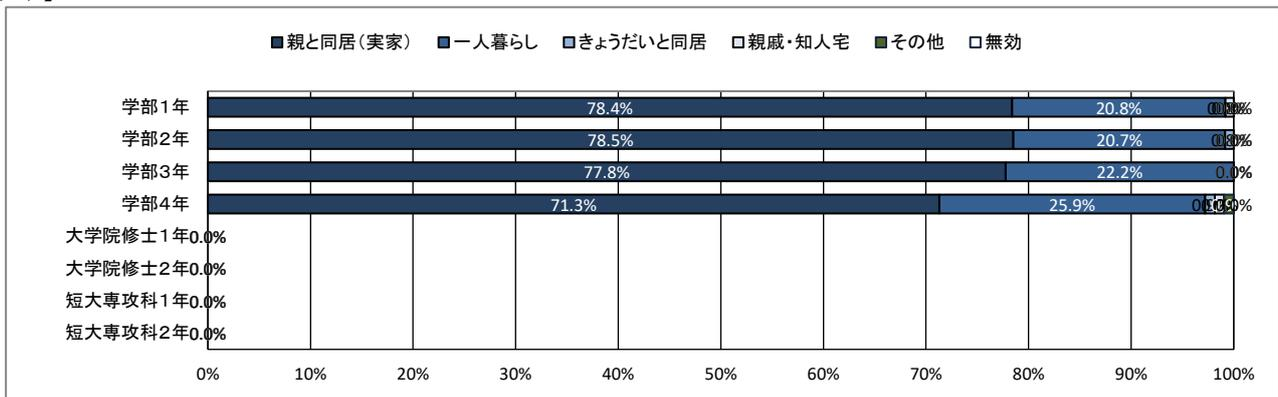
★ 日常生活について

6. 居住形態について

【全体】



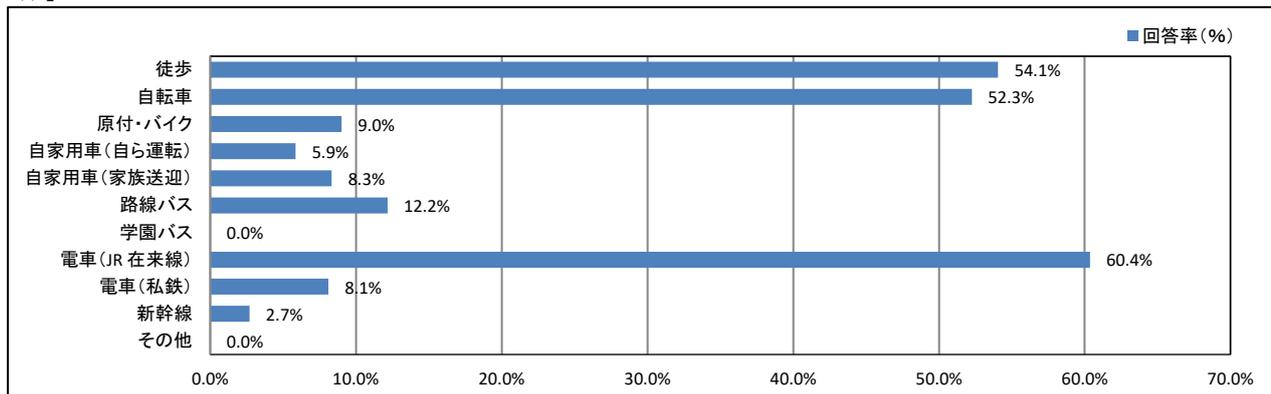
【学年】



★ 日常生活について

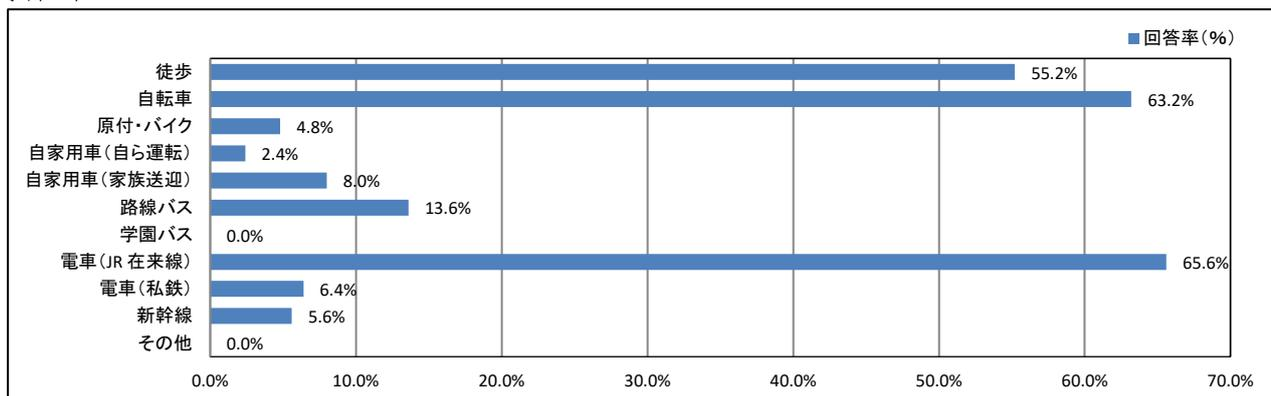
7. 通常の通学手段について(あてはまるものすべてにマークしてください)

【全体】

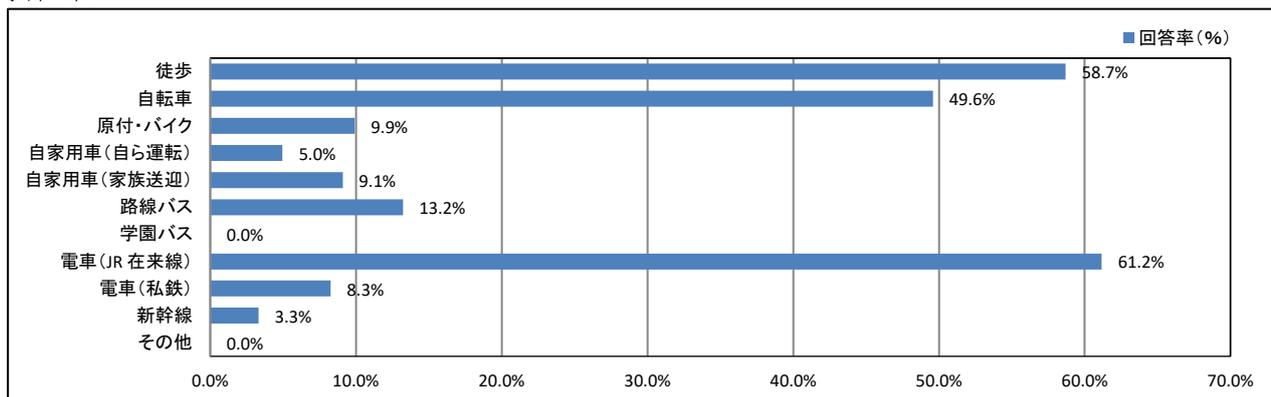


【学年】

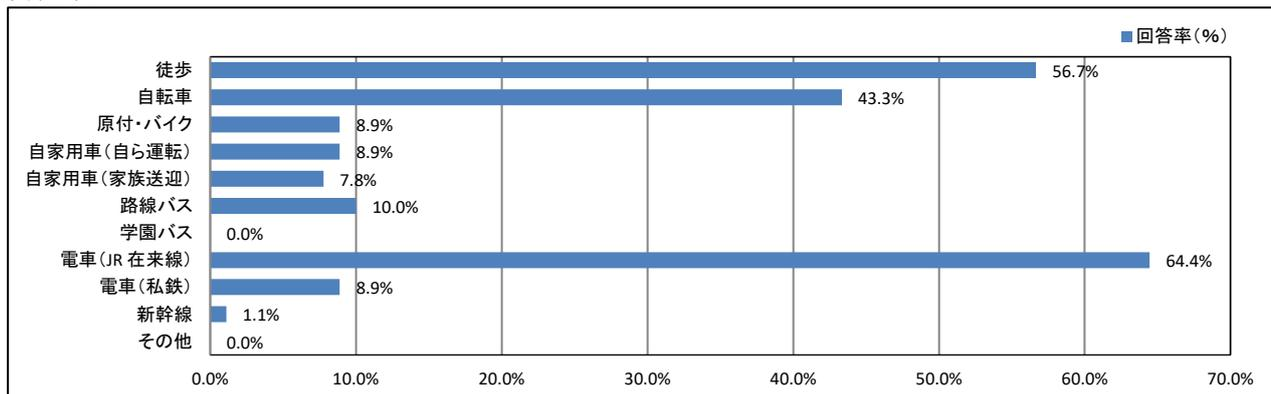
<学部1年>



<学部2年>

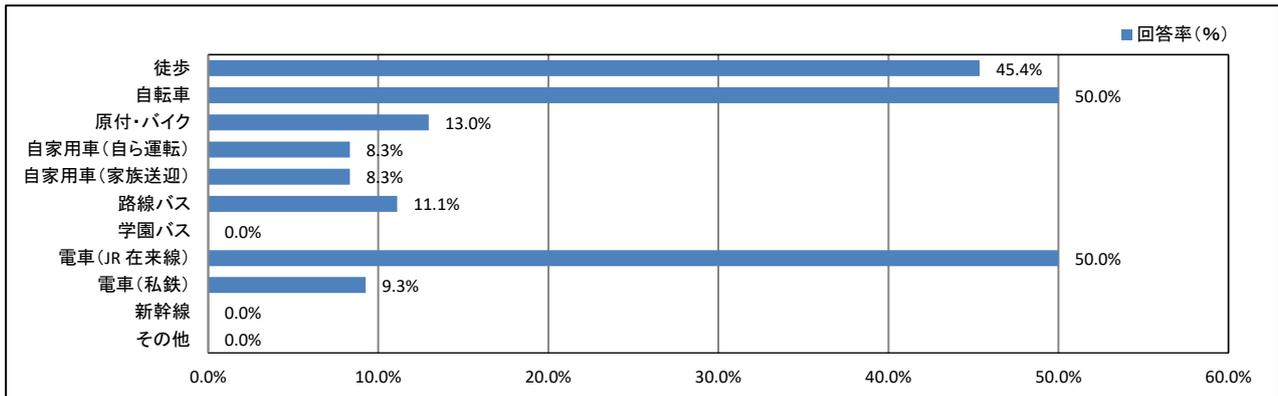


<学部3年>

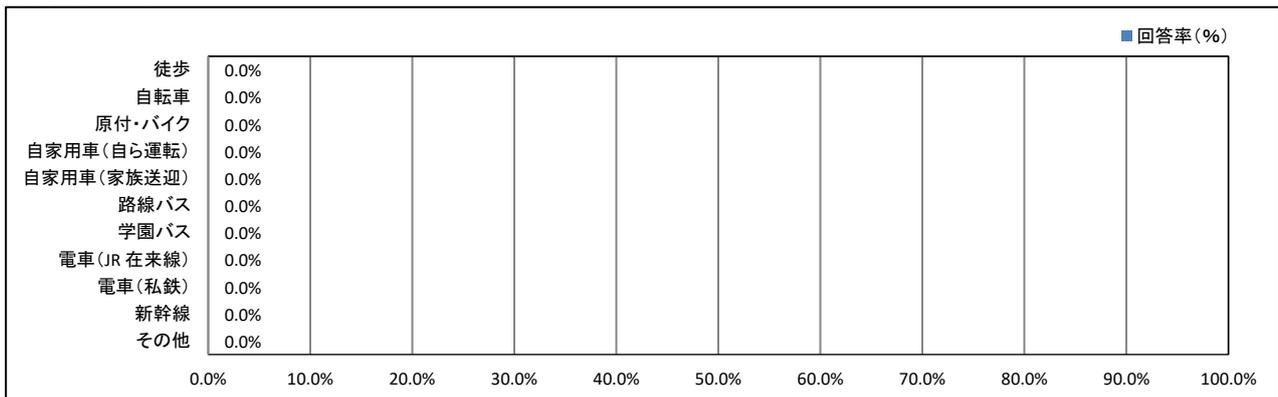


★ 日常生活について

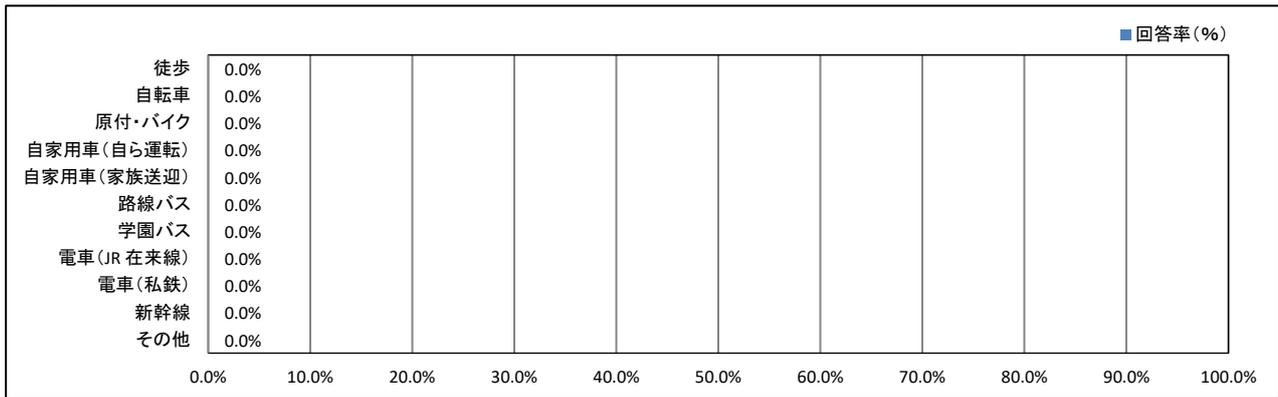
<学部4年>



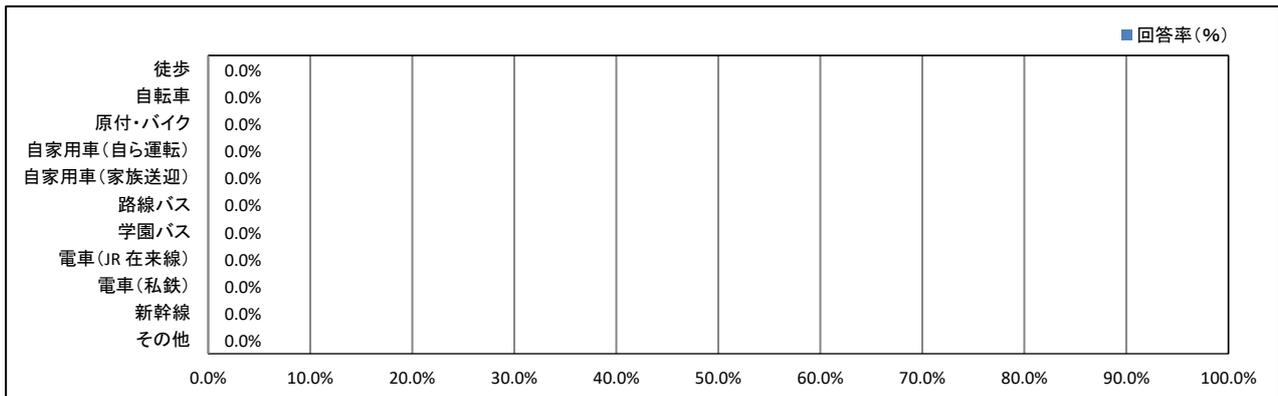
<大学院修士1年>



<大学院修士2年>

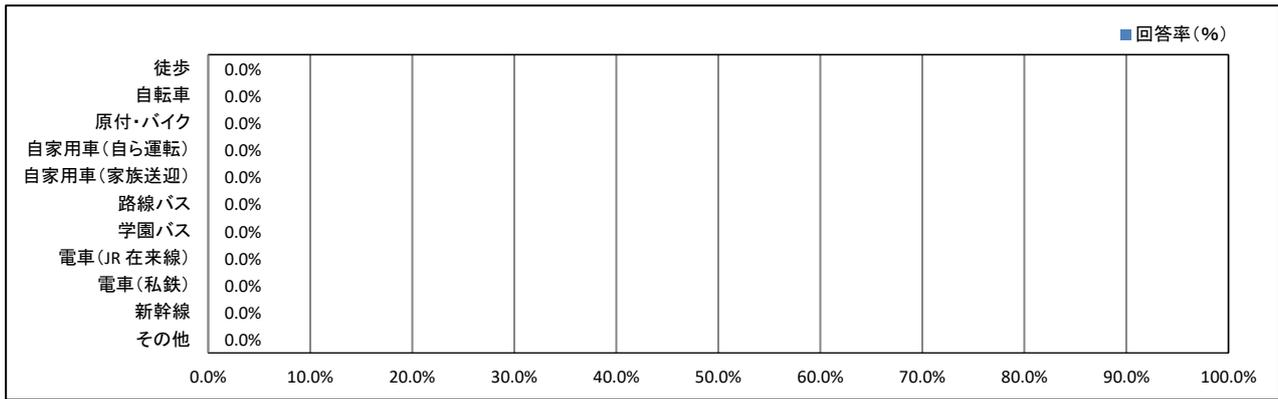


<短大専攻科1年>



★ 日常生活について

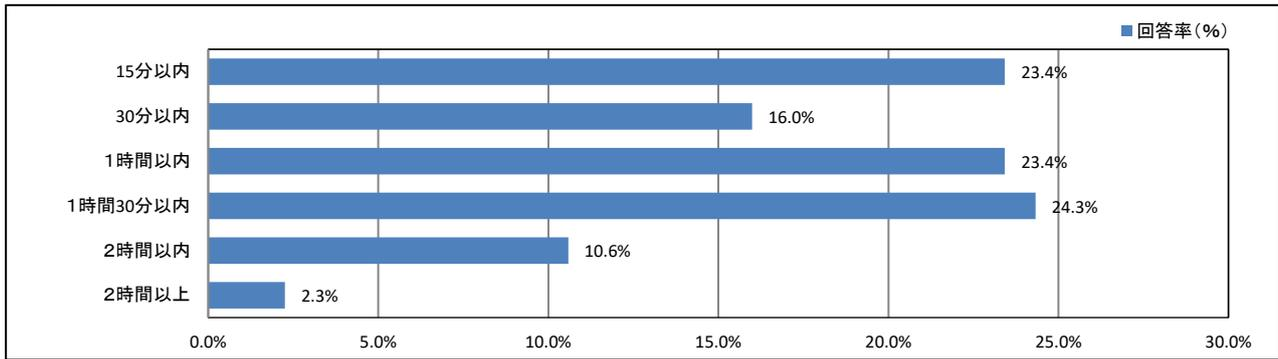
<短大専攻科2年>



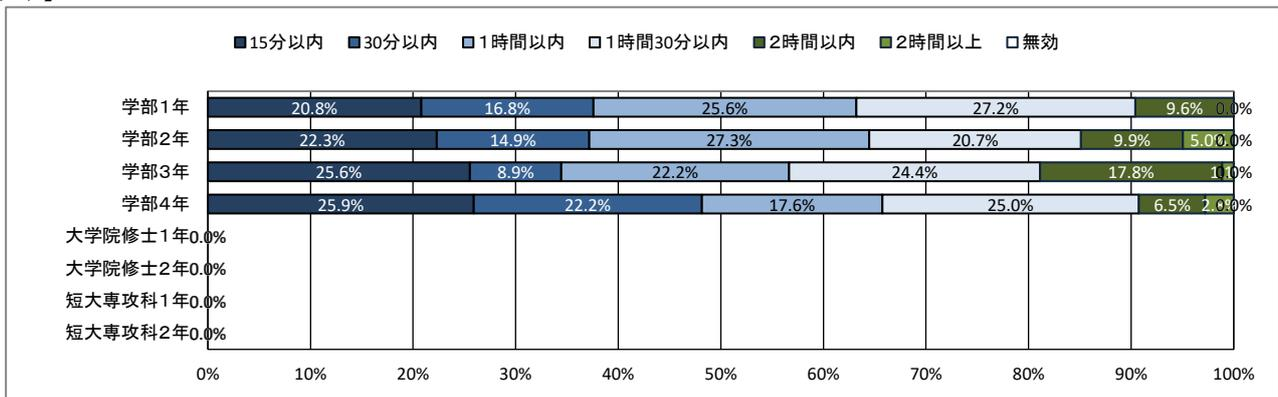
★ 日常生活について

8. 通学時間について(片道)

【全体】



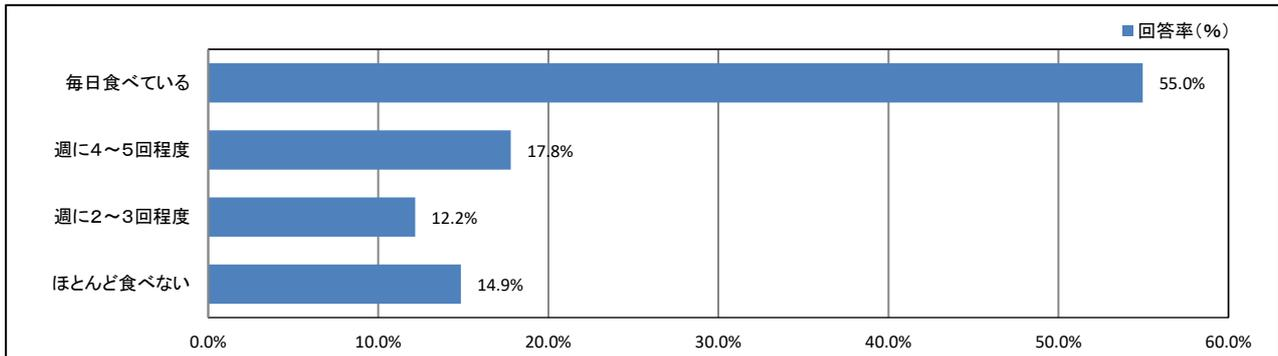
【学年】



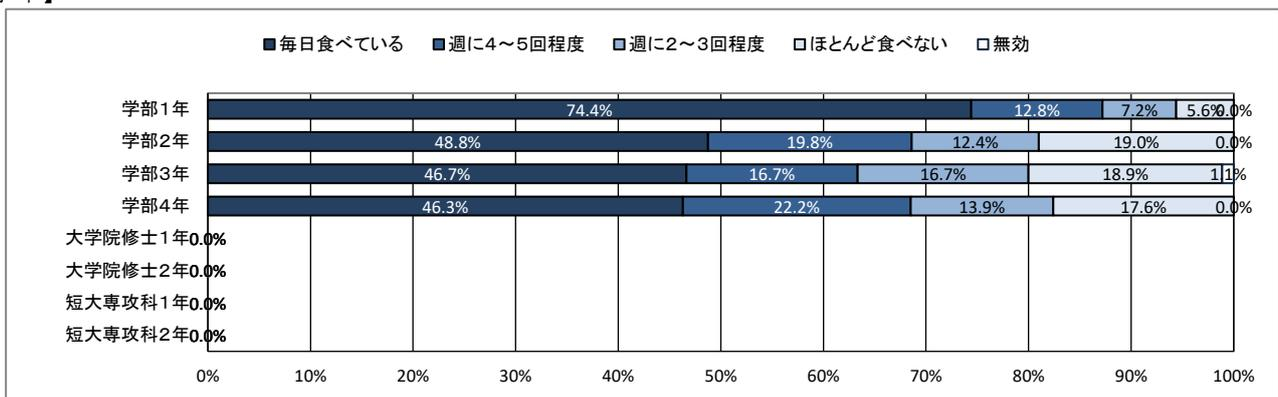
★ 日常生活について

9. 朝食について

【全体】



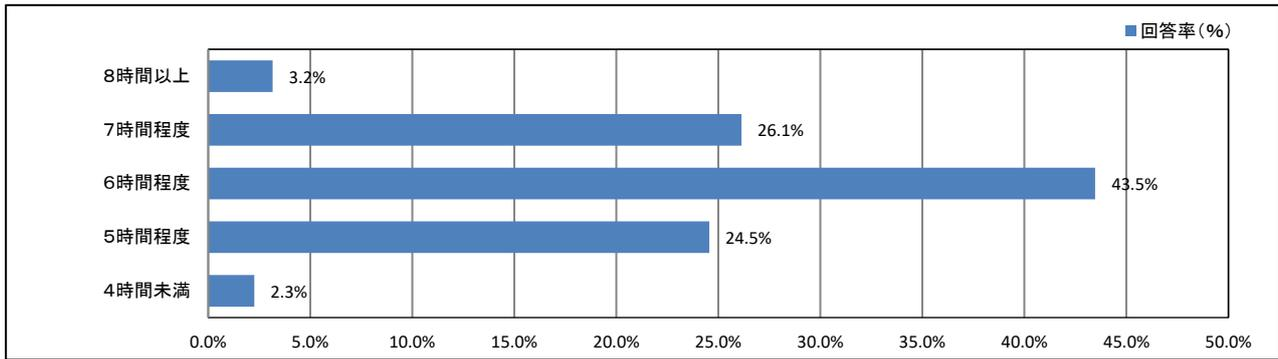
【学年】



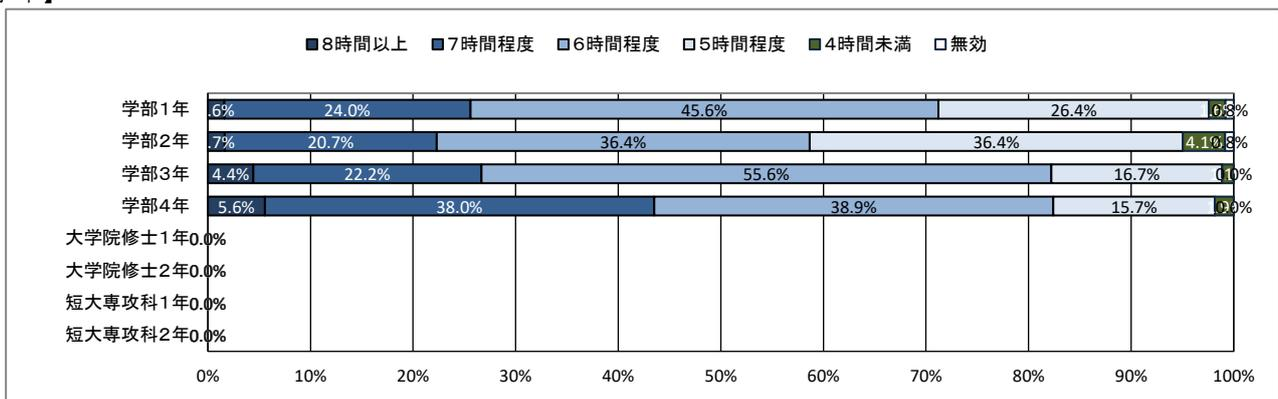
★ 日常生活について

10. 平日の平均睡眠時間

【全体】



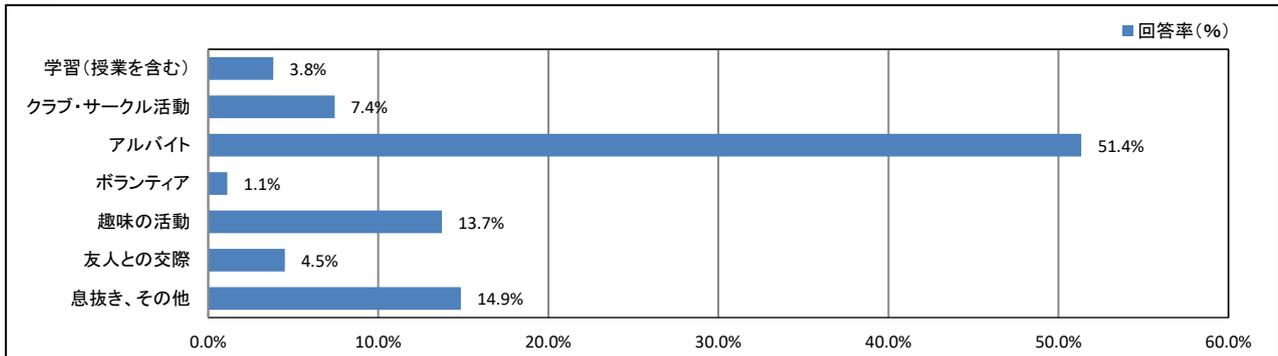
【学年】



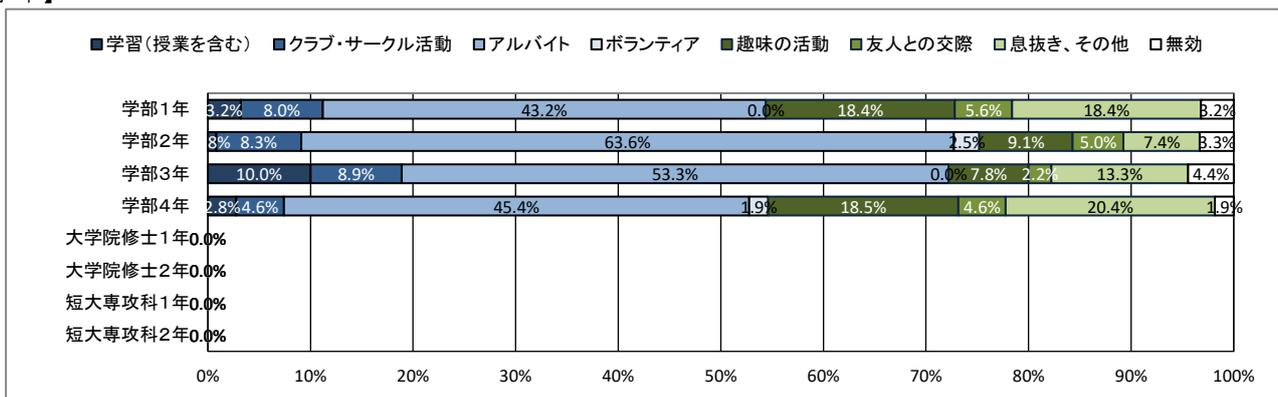
★ 日常生活について

11. 週末(土日)の過ごし方(最も多い活動)

【全体】



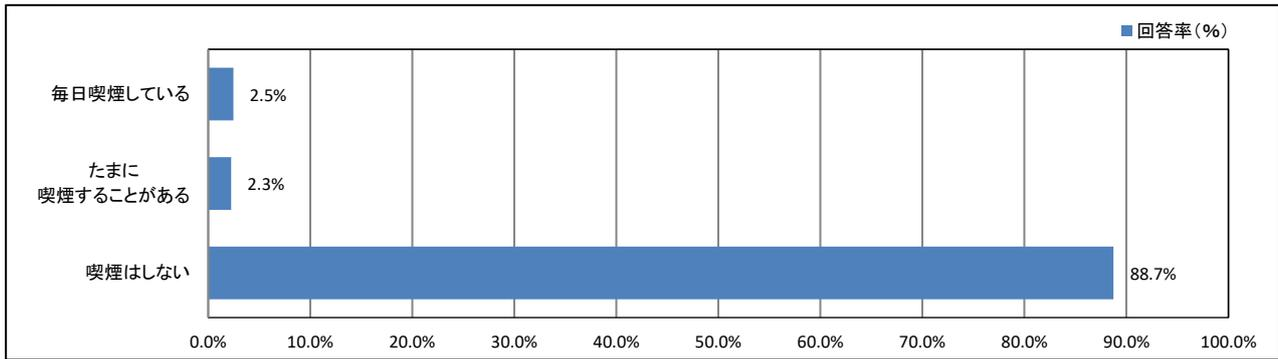
【学年】



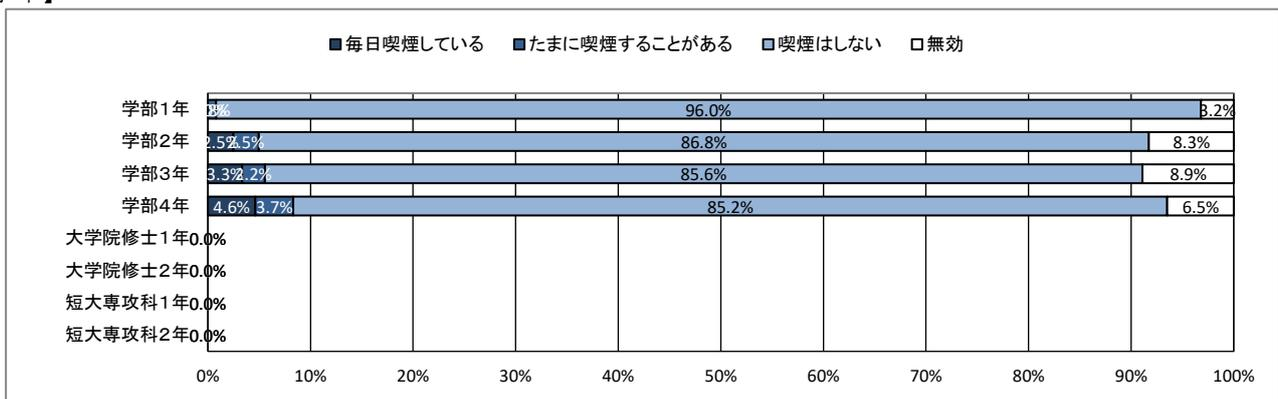
★ 日常生活について

12. 喫煙について

【全体】



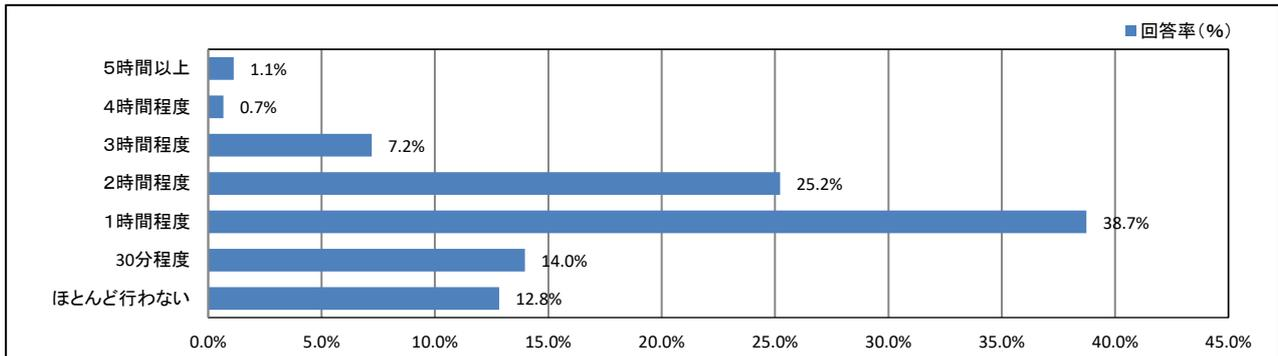
【学年】



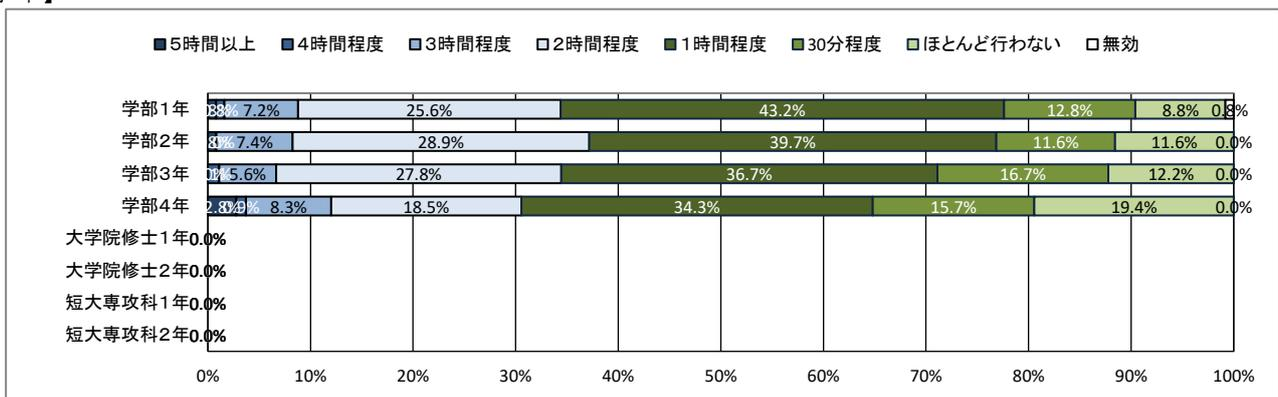
★ 平日の過ごし方について

13. 1日の学修時間(授業時間を除く)

【全体】



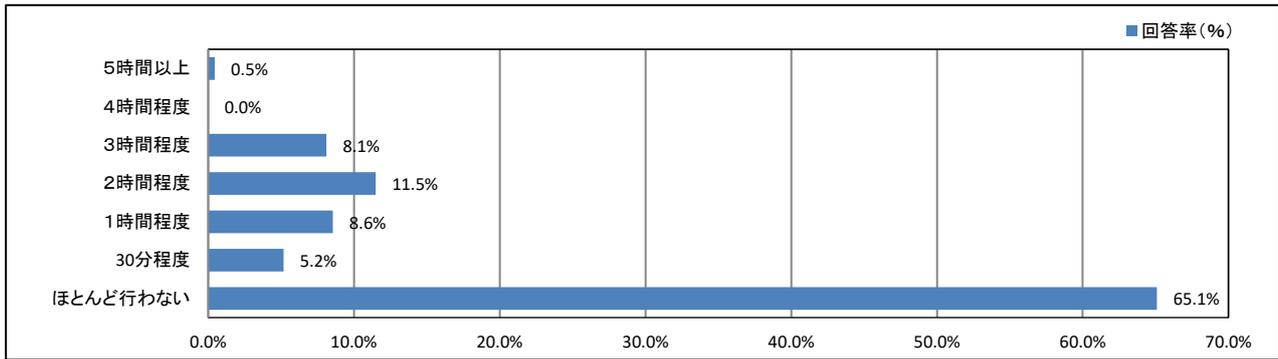
【学年】



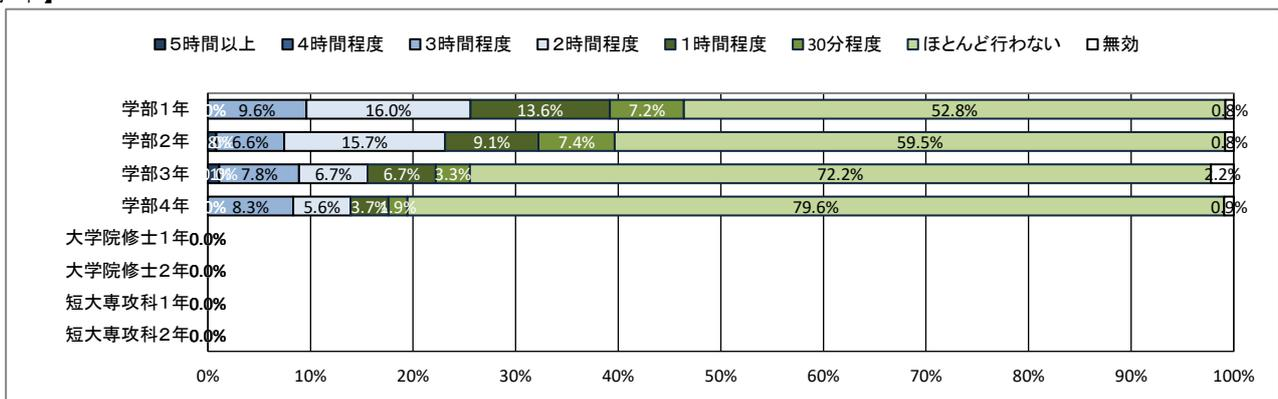
★ 平日の過ごし方について

14. クラブ・サークル活動

【全体】



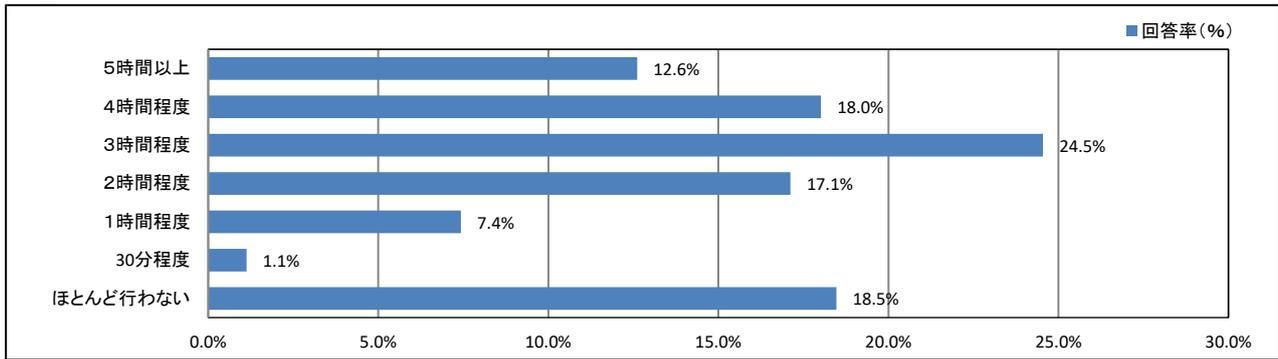
【学年】



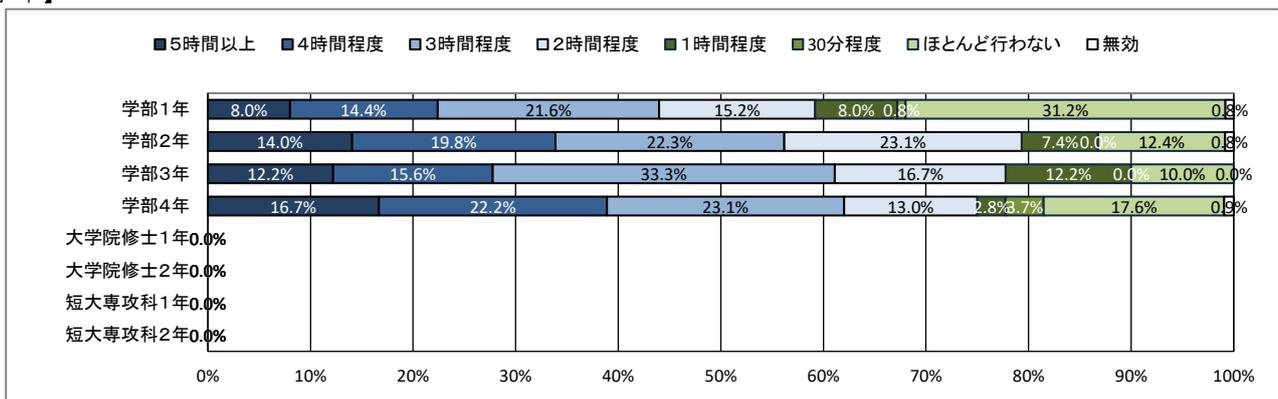
★ 平日の過ごし方について

15. アルバイト

【全体】



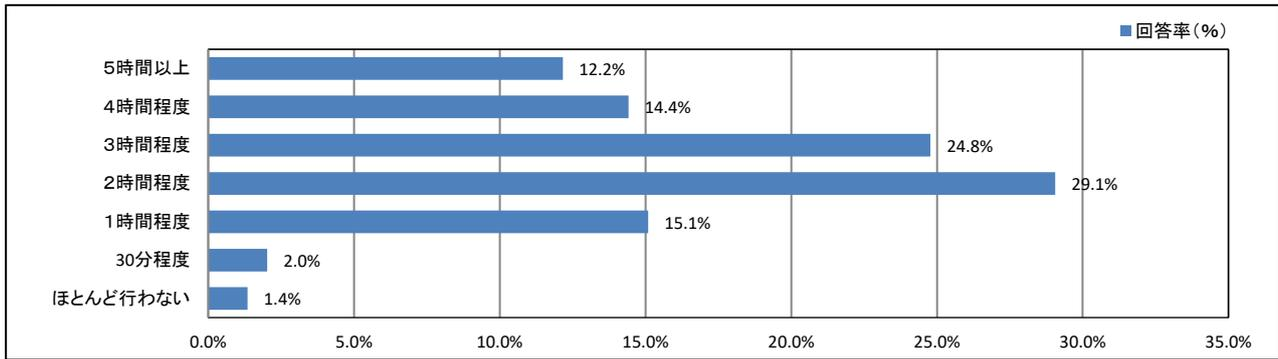
【学年】



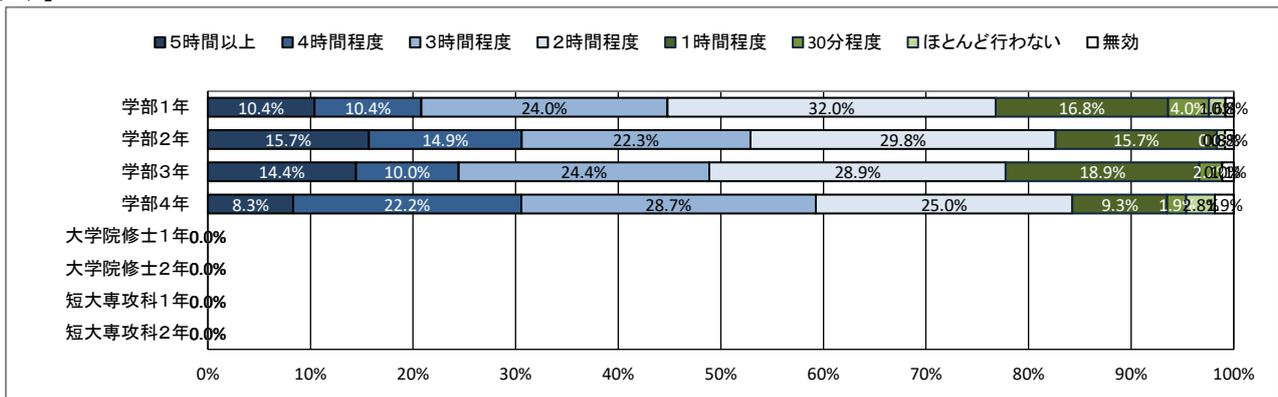
★ 平日の過ごし方について

16. ゲーム・LINE・SNS

【全体】



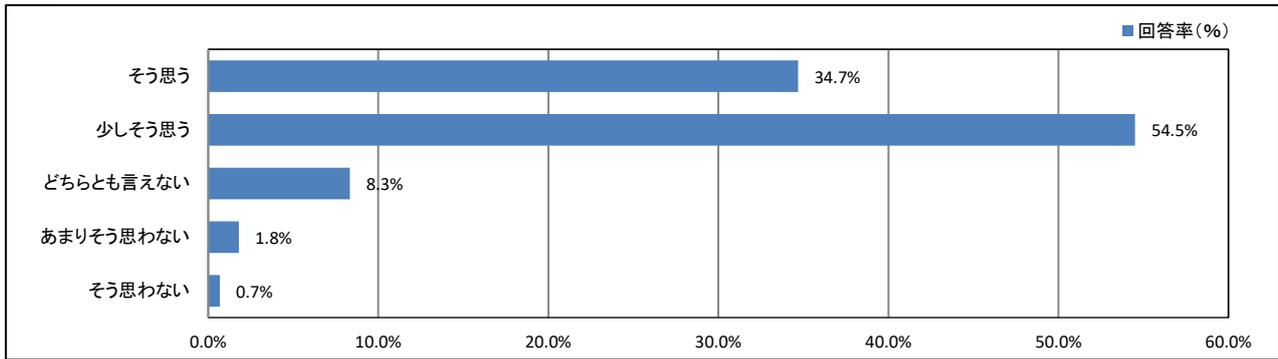
【学年】



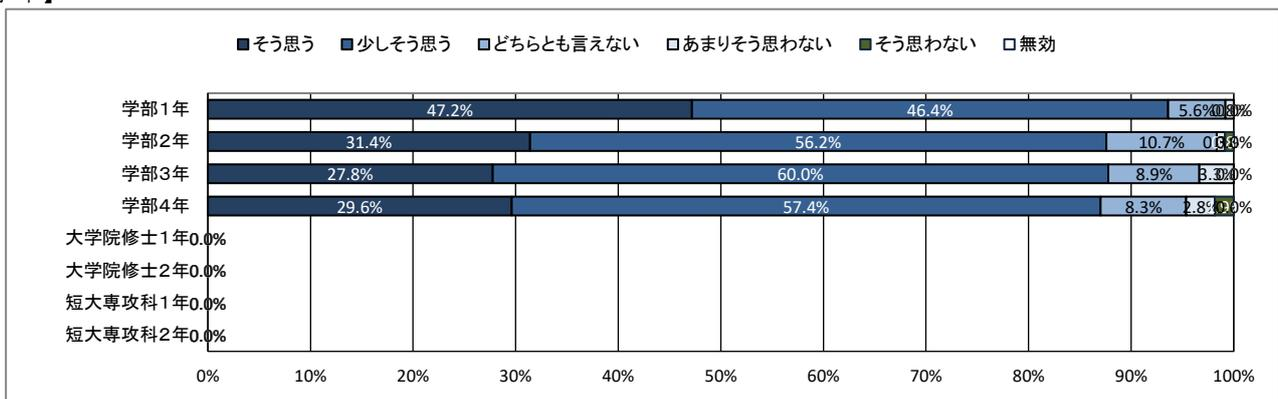
★ 学修の状況について

17. これまで履修した授業の内容は、おおむね理解できた

【全体】



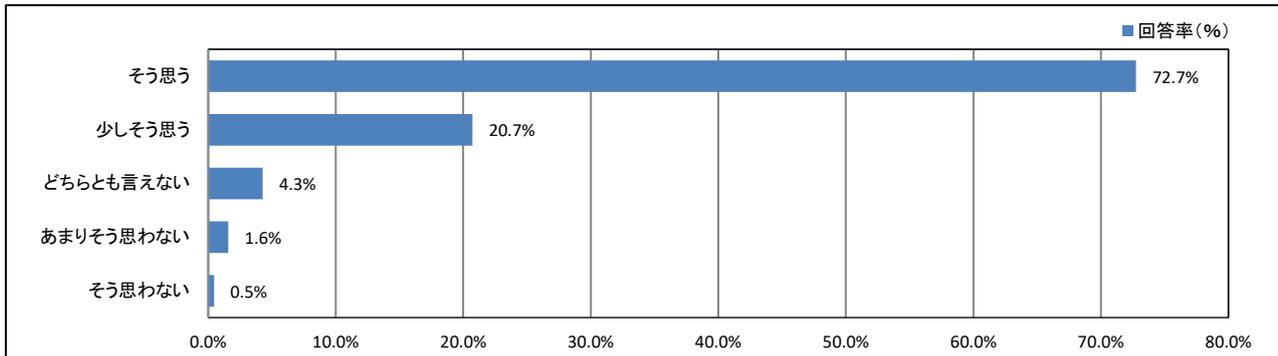
【学年】



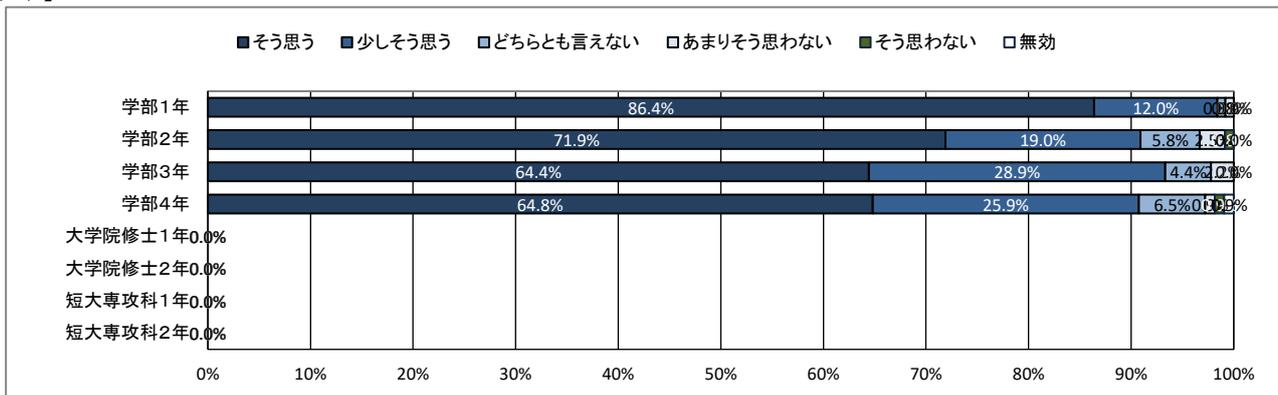
★ 学修の状況について

18. 授業への出席状況は、おおむね良好だった

【全体】



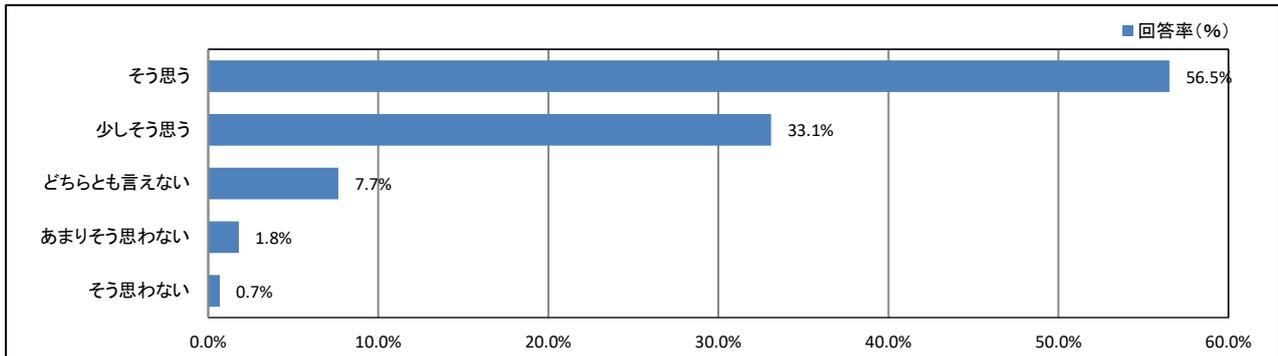
【学年】



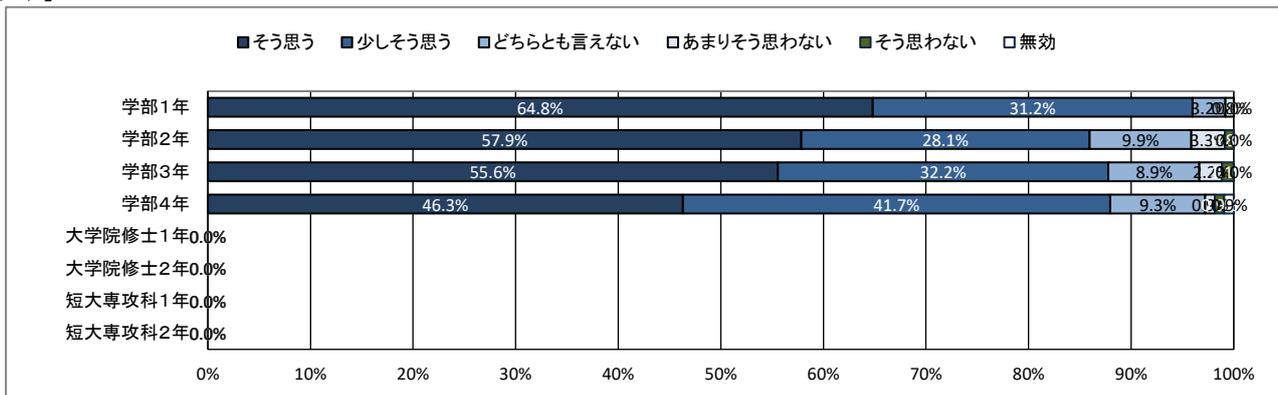
★ 学修の状況について

19. 遅刻や私語をせず、良好な受講態度に努めた

【全体】



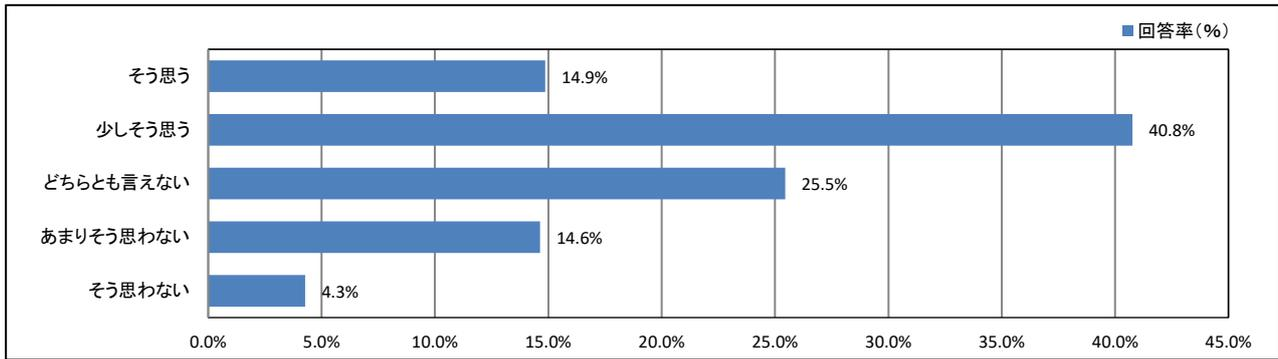
【学年】



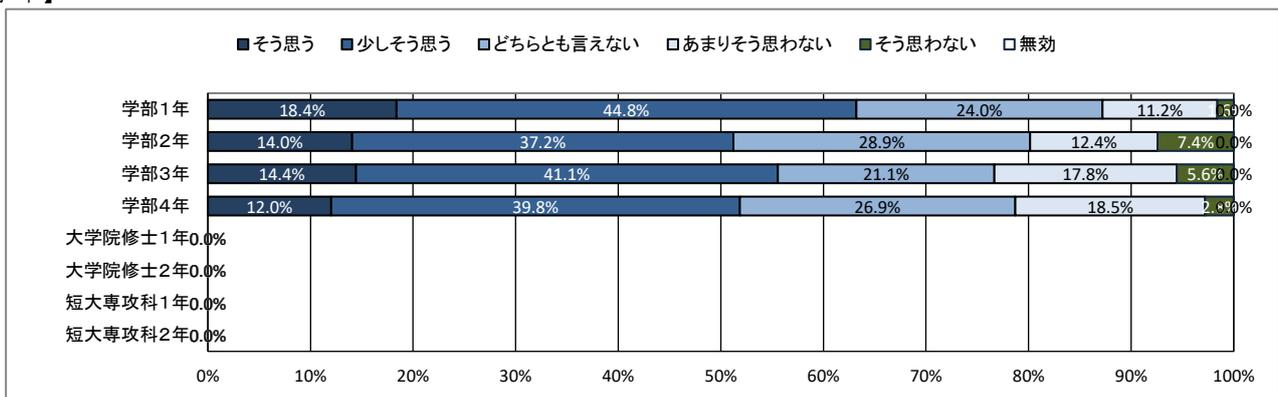
★ 学修の状況について

20. 予習・復習など、授業時間外の学修に努めた

【全体】



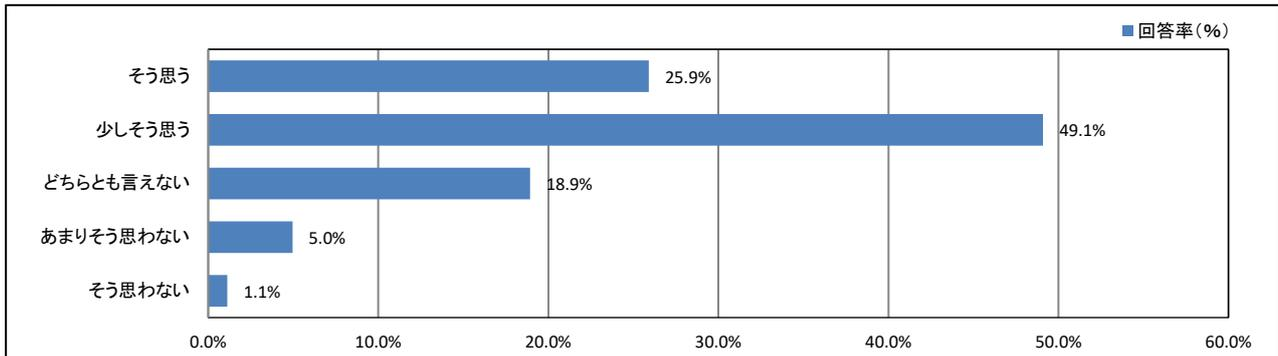
【学年】



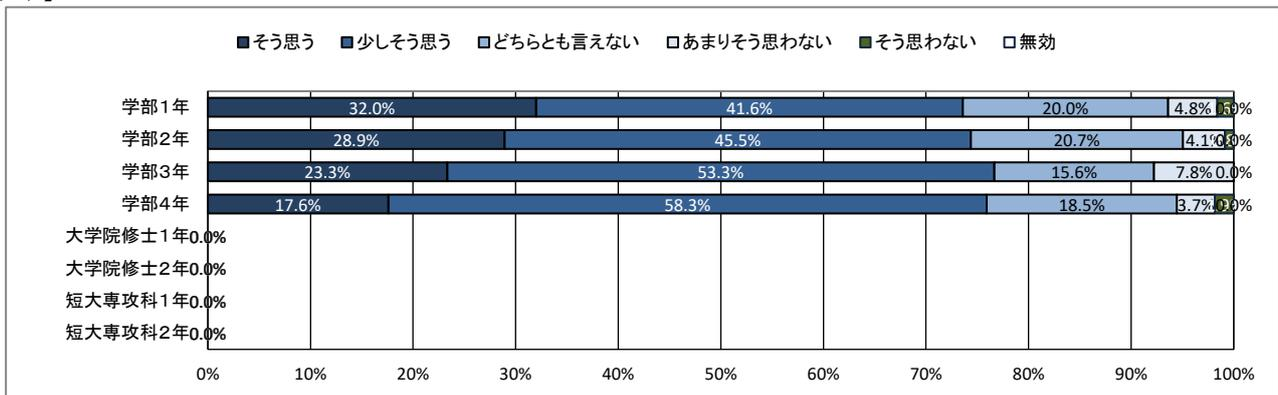
★ 学修の状況について

21. これまでの学業成績を理解し、現在の学修に活かしている

【全体】



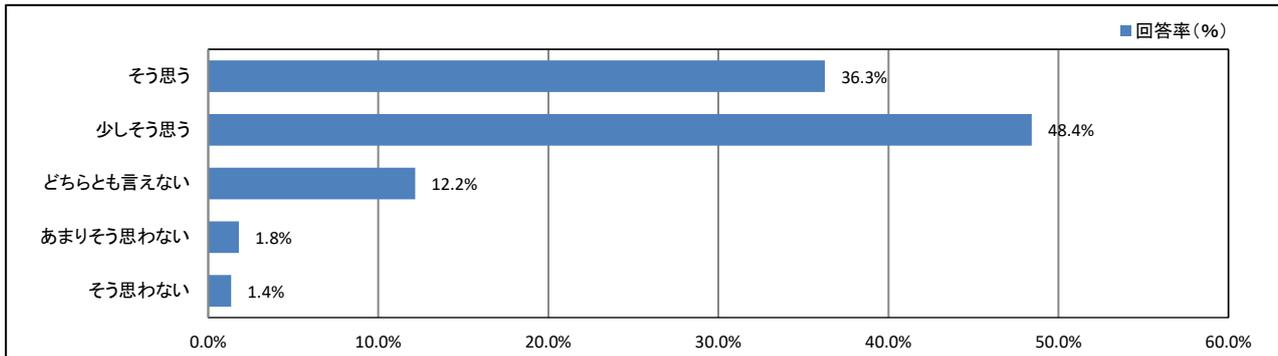
【学年】



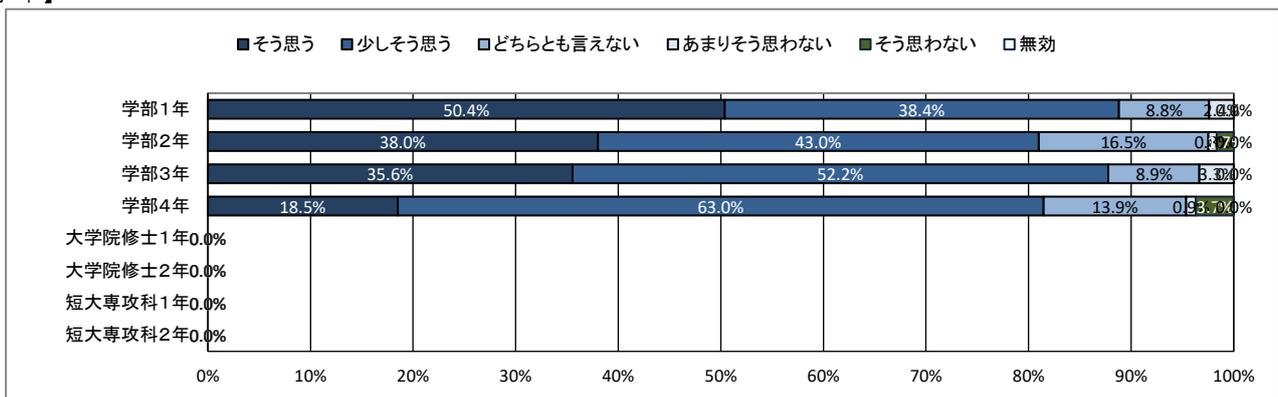
★ 学修の状況について

22. 授業を通して、幅広い教養が得られている

【全体】



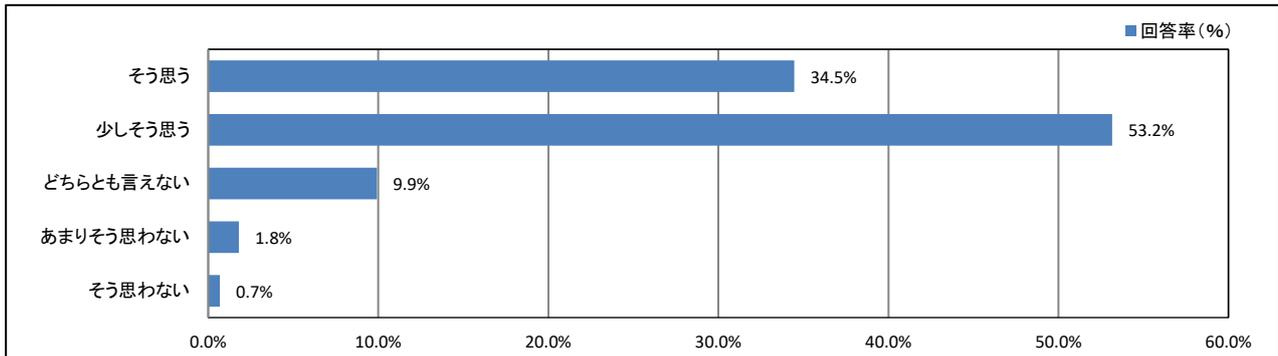
【学年】



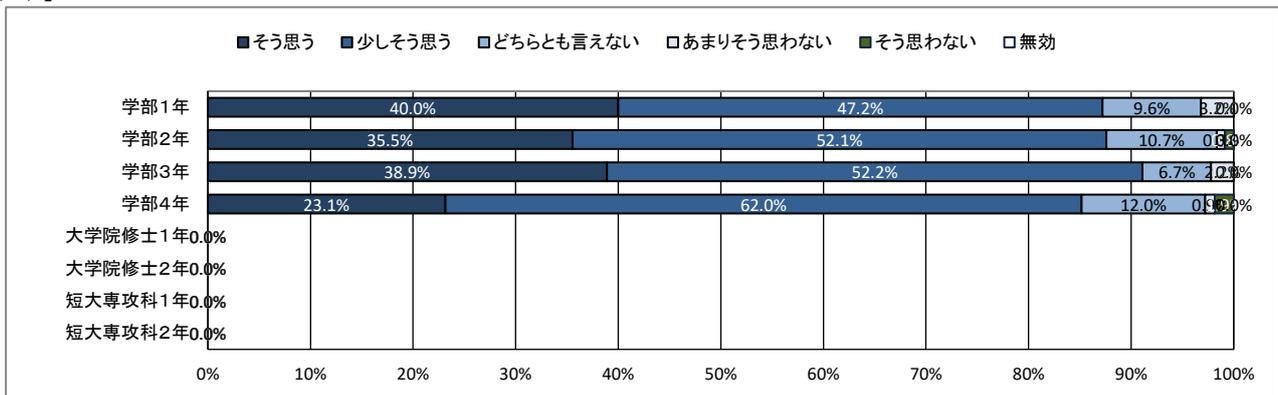
★ 学修の状況について

23. 授業を通して、深い専門知識が得られている

【全体】



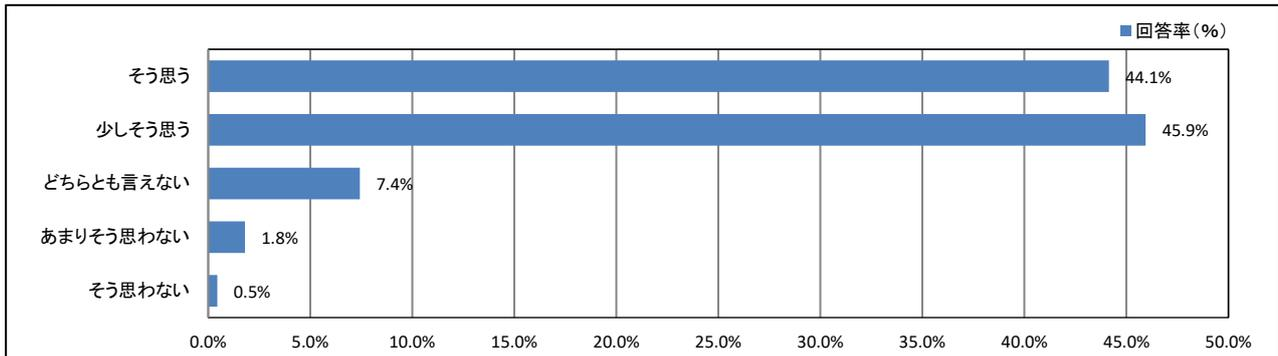
【学年】



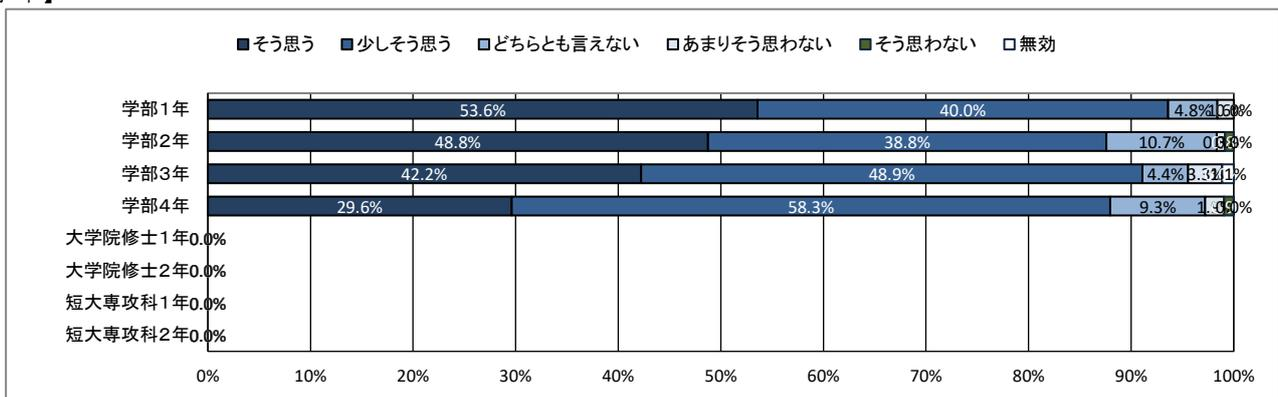
★ 学修の状況について

24. 授業を通して、職業関連の知識・技能が得られている

【全体】



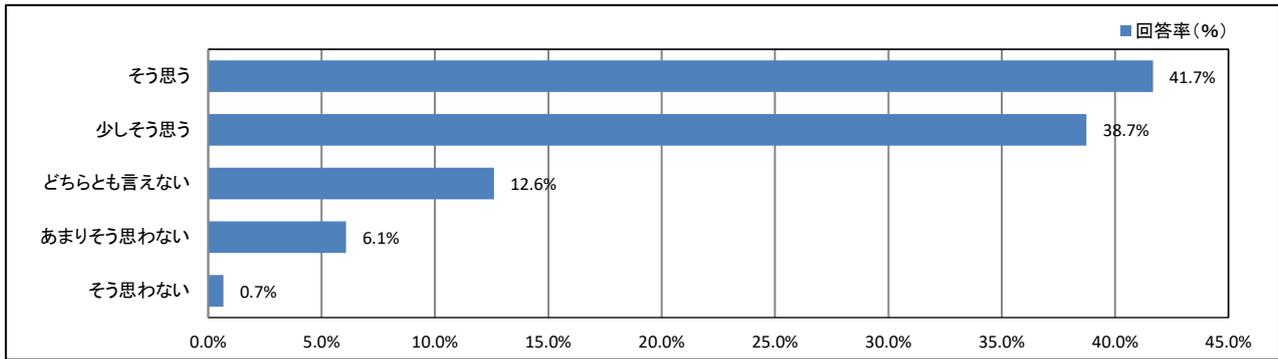
【学年】



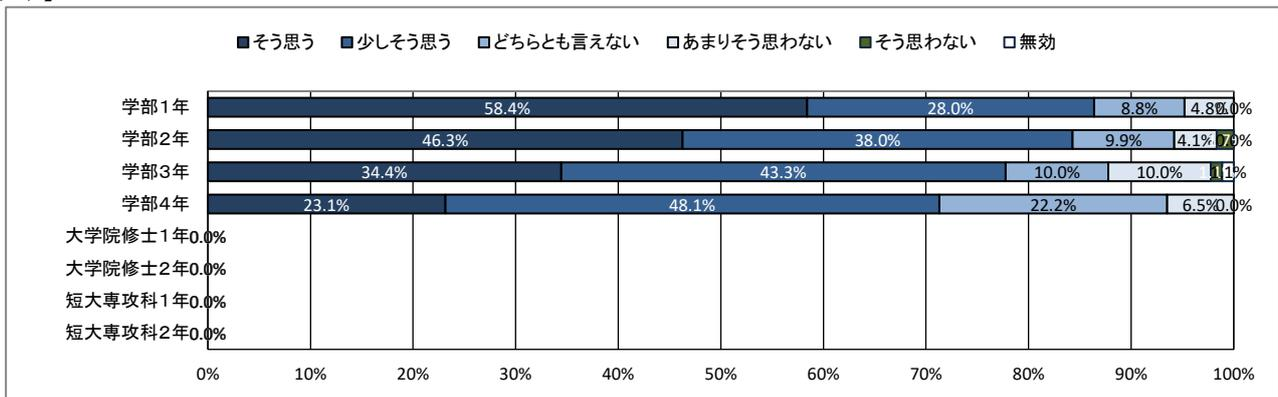
★ 学修の状況について

25. 授業を通して、人とのコミュニケーションが深まっている

【全体】



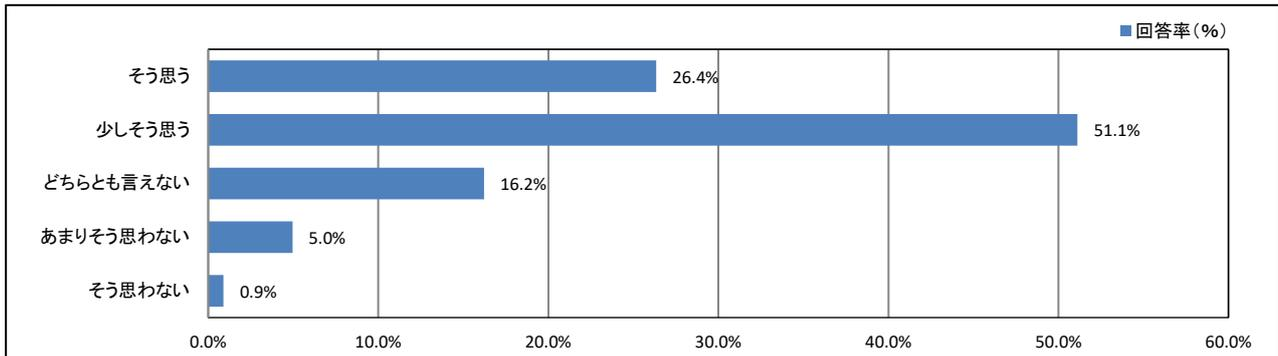
【学年】



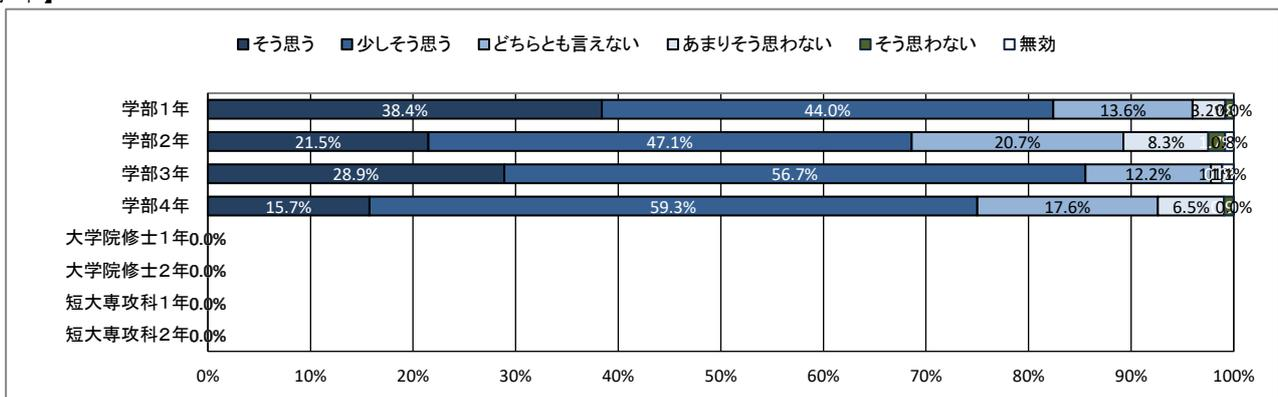
★ 学修の状況について

26. (総合評価)大学の授業に満足している

【全体】



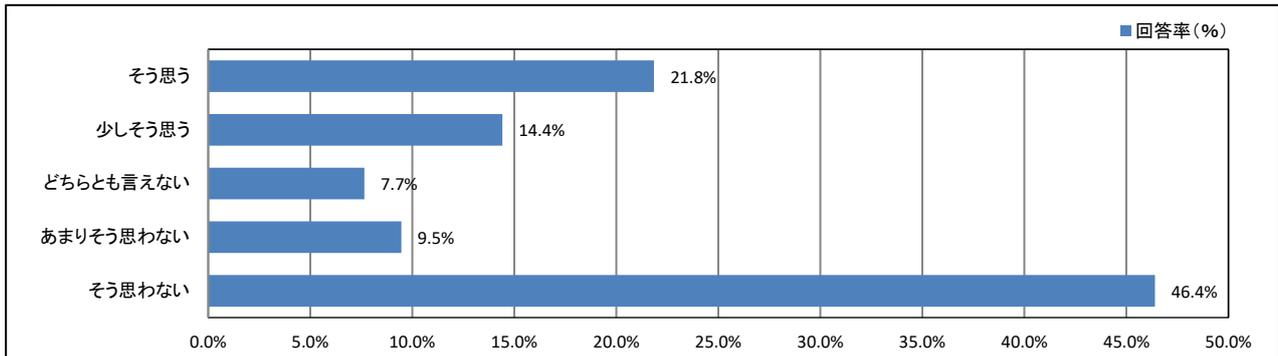
【学年】



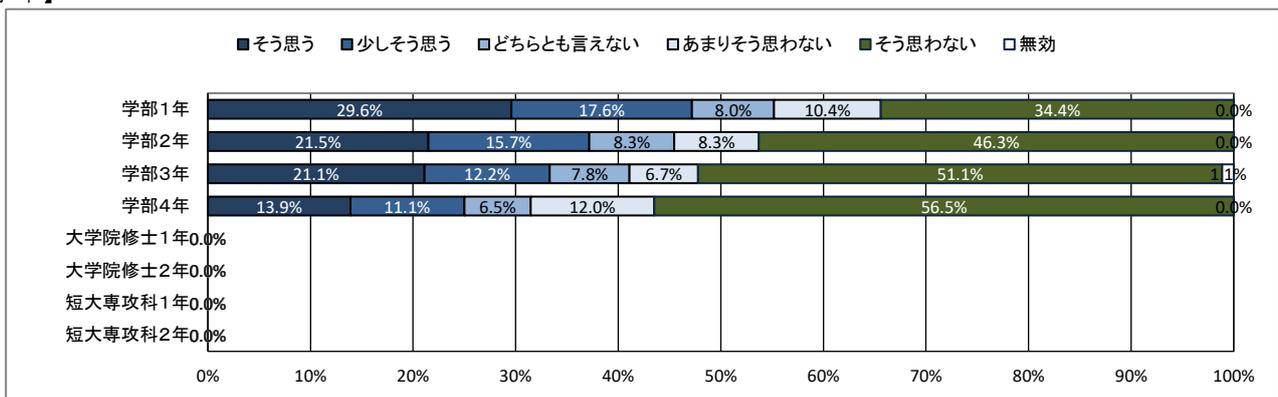
★ 課外活動の状況について

27. 学内のクラブ・サークル活動に積極的に参加している

【全体】



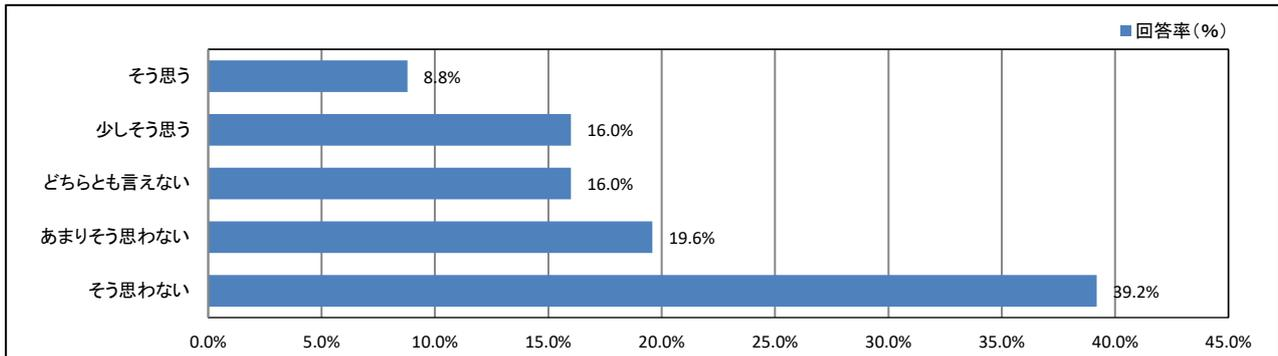
【学年】



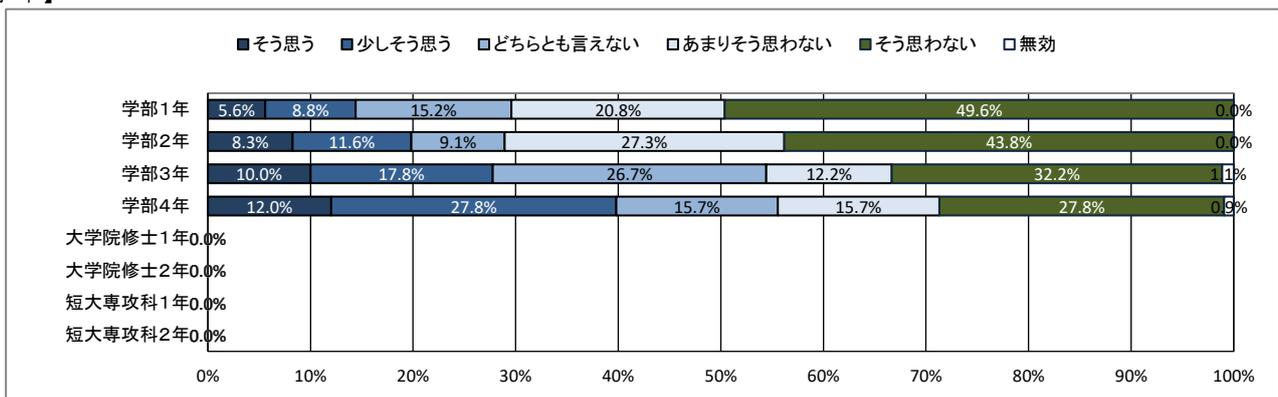
★ 課外活動の状況について

28. 学内のゼミやボランティア活動に積極的に参加している

【全体】



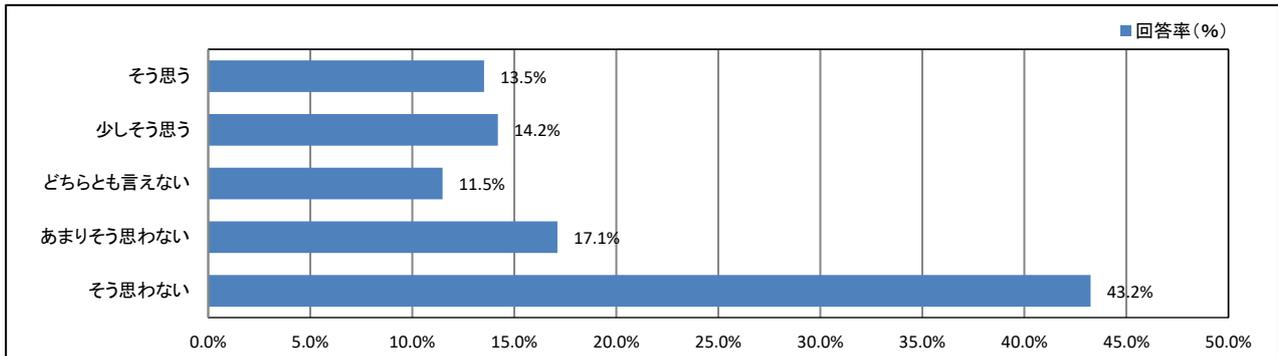
【学年】



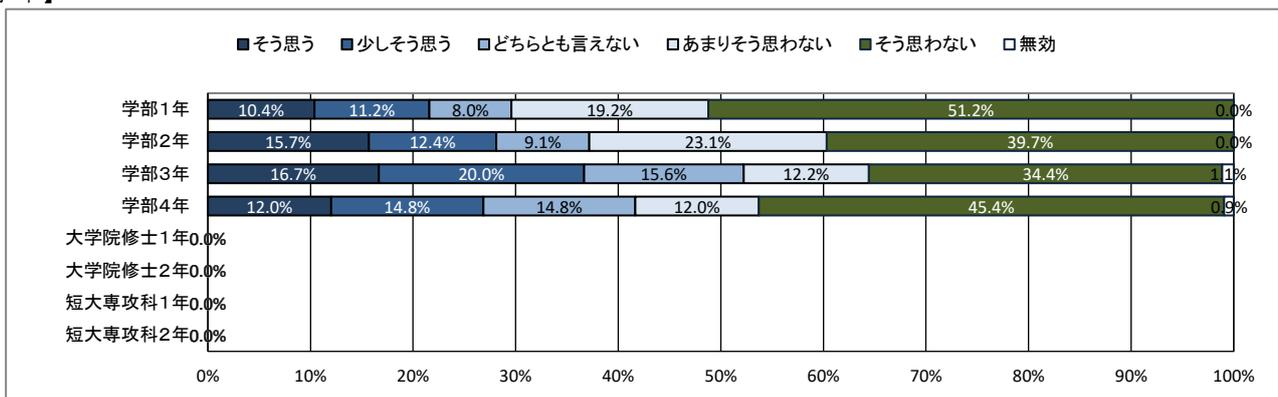
★ 課外活動の状況について

29. 学外の地域活動・市民活動・ボランティア活動に積極的に参加している

【全体】



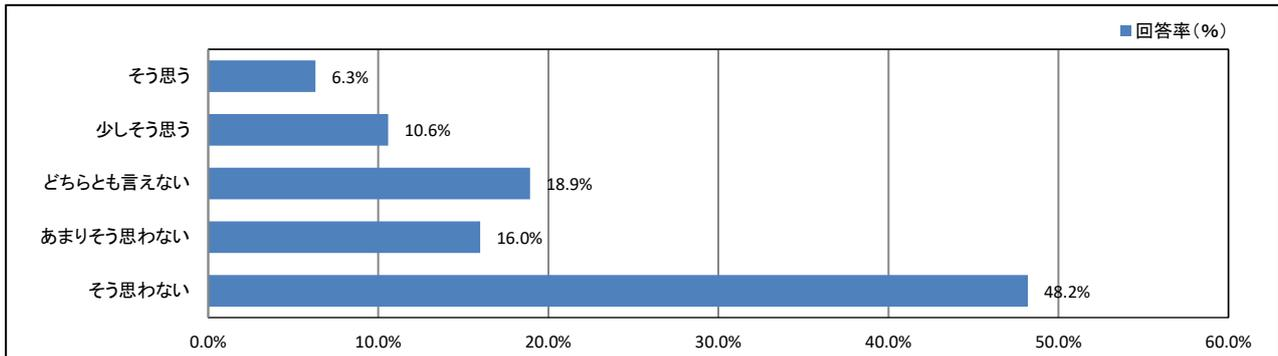
【学年】



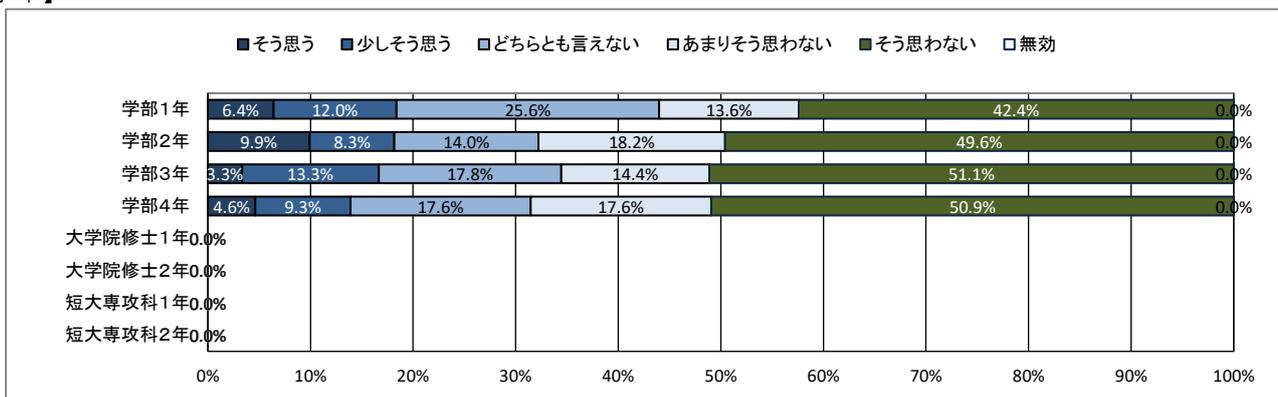
★ 課外活動の状況について

30. 大学・学友会の行事・活動に積極的に参加している

【全体】



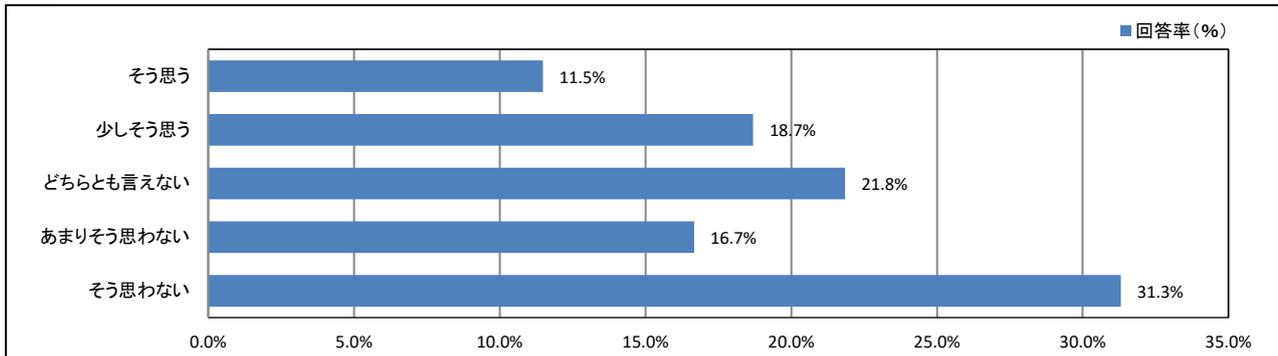
【学年】



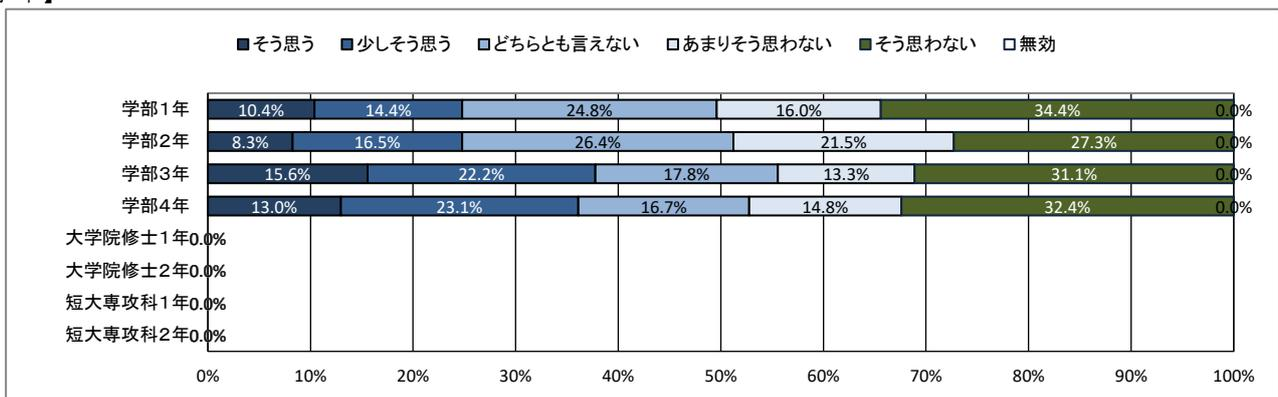
★ 課外活動の状況について

31. (総合評価) 課外活動が充実している

【全体】



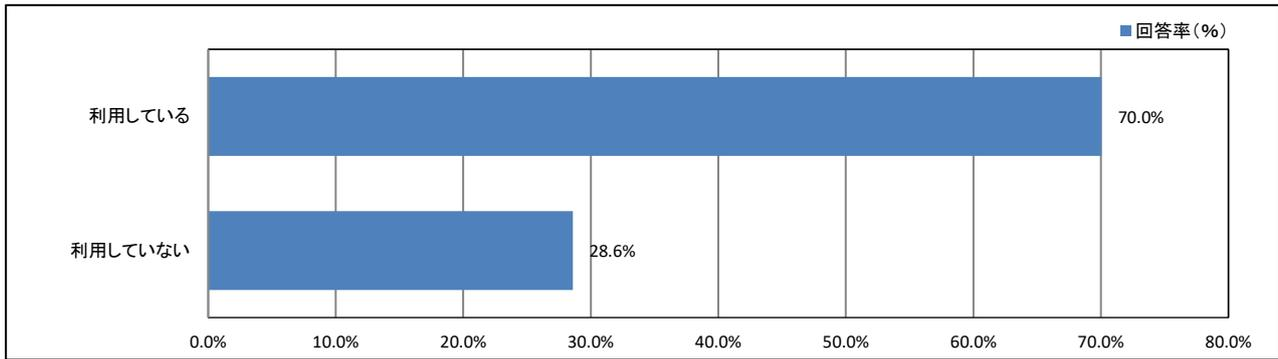
【学年】



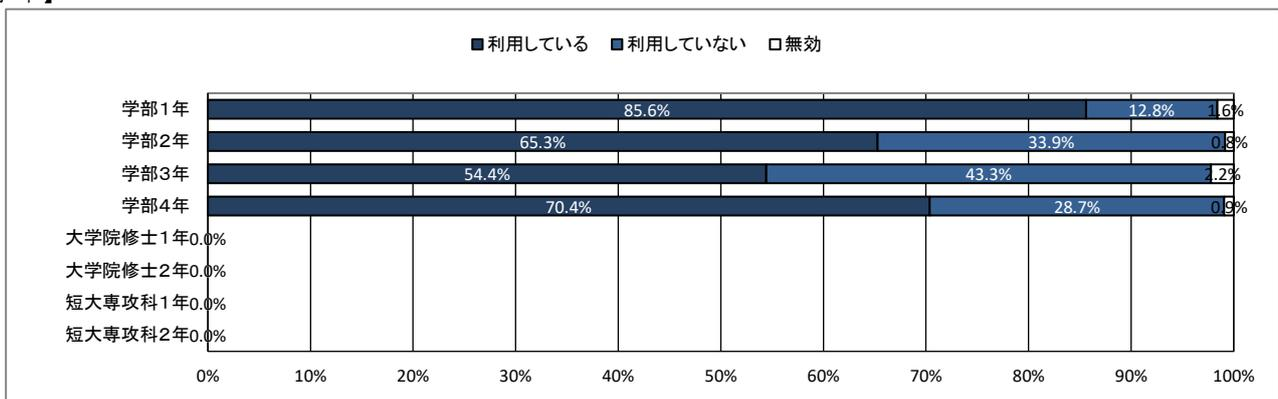
★ 学生食堂について

32. あなたは普段、大学の学生食堂を利用していますか

【全体】



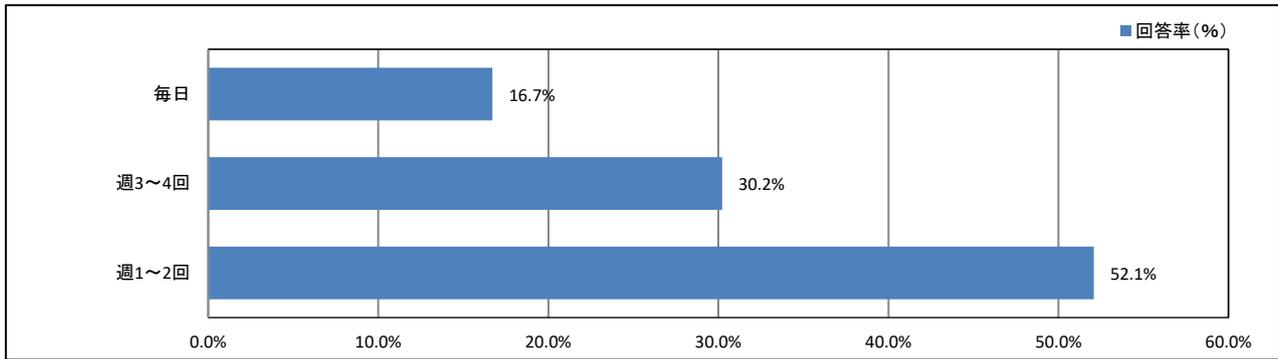
【学年】



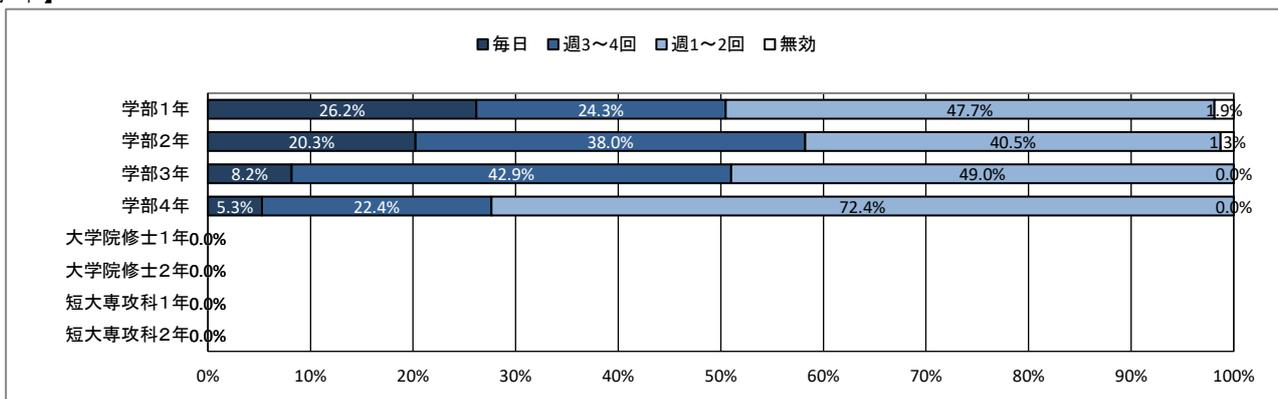
★ 学生食堂について

33. (上記質問32で「①利用している」と回答した人はお答えください。)週に何日ぐらい利用していますか

【全体】



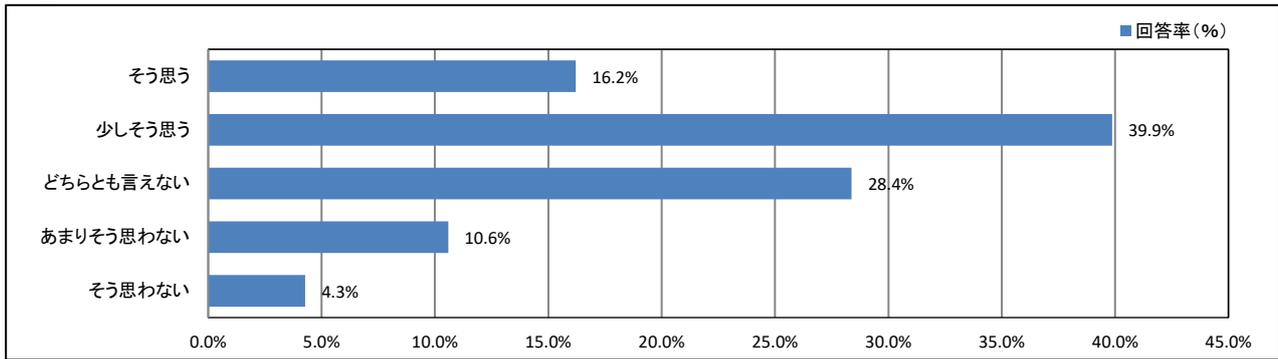
【学年】



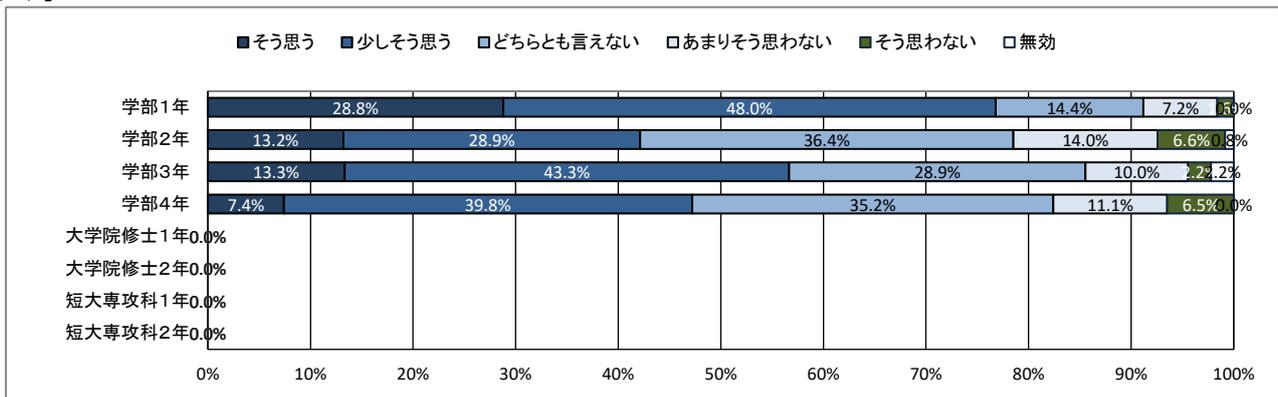
★ キャンパスの改善について

34. 大学は学生の意見をくみ取ろうという姿勢を持っていると思う

【全体】



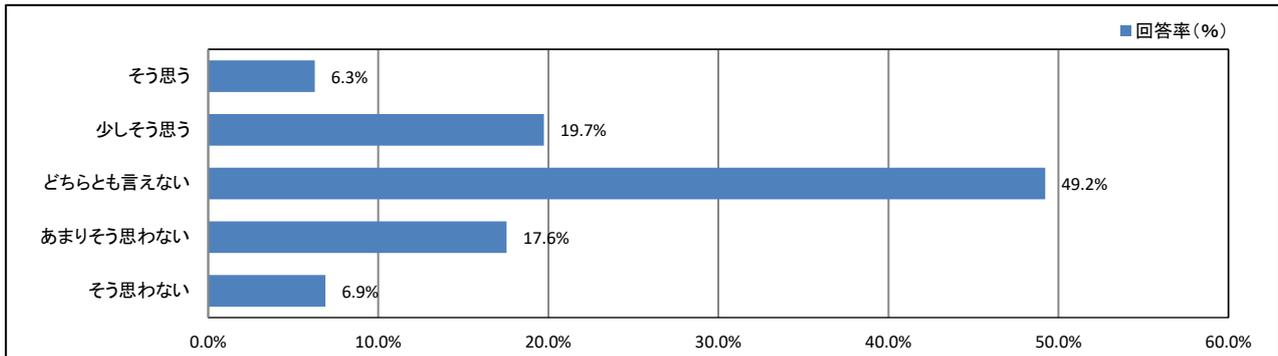
【学年】



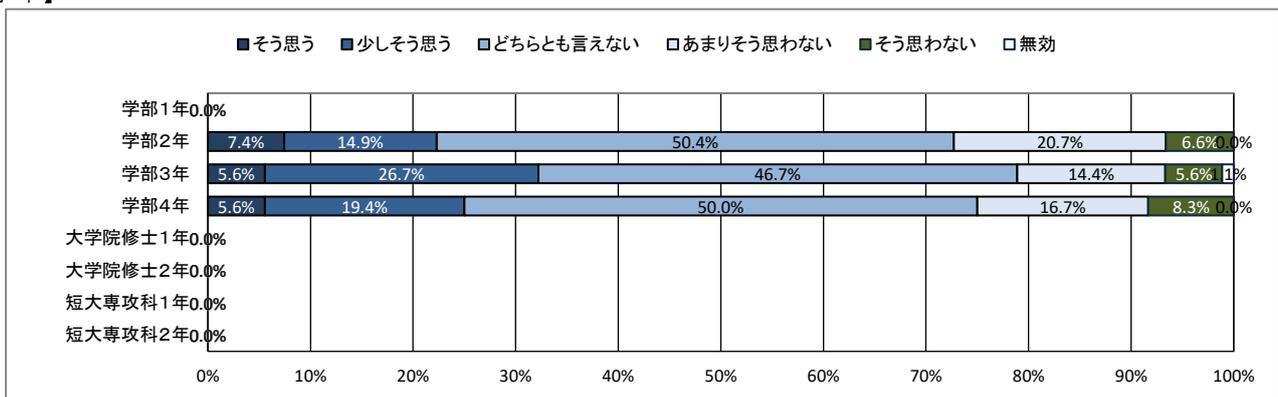
★ キャンパスの改善について

35. (2年生以上の方のみお答えください) キャンパスの環境は昨年度よりも良くなったと思う

【全体】



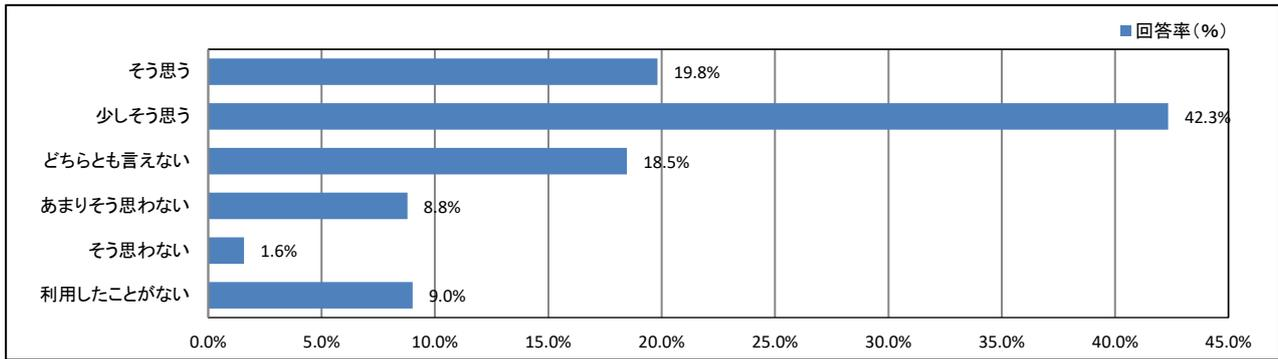
【学年】



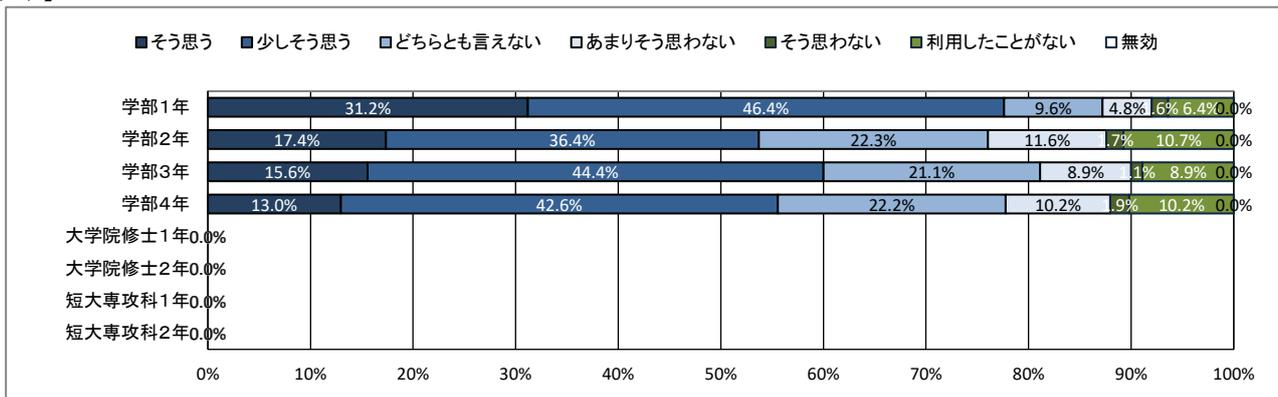
★ 学生支援体制について

36. 授業・履修について相談しやすい体制が整っている

【全体】



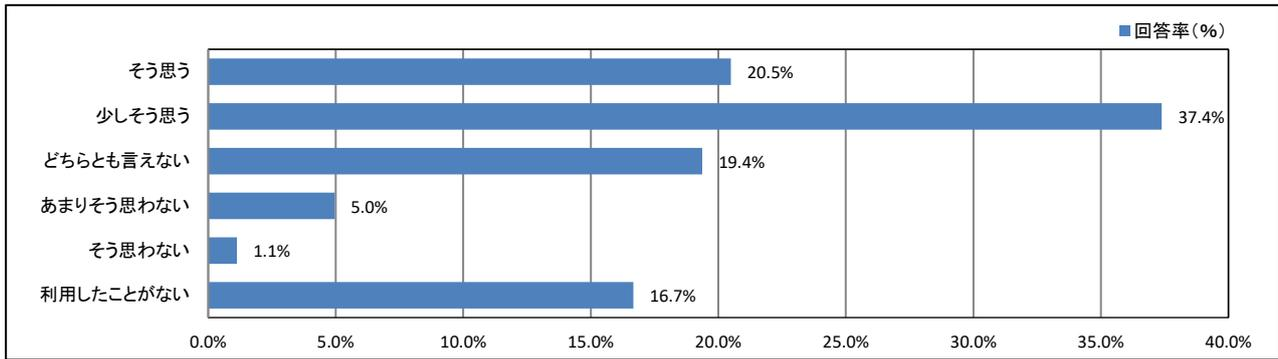
【学年】



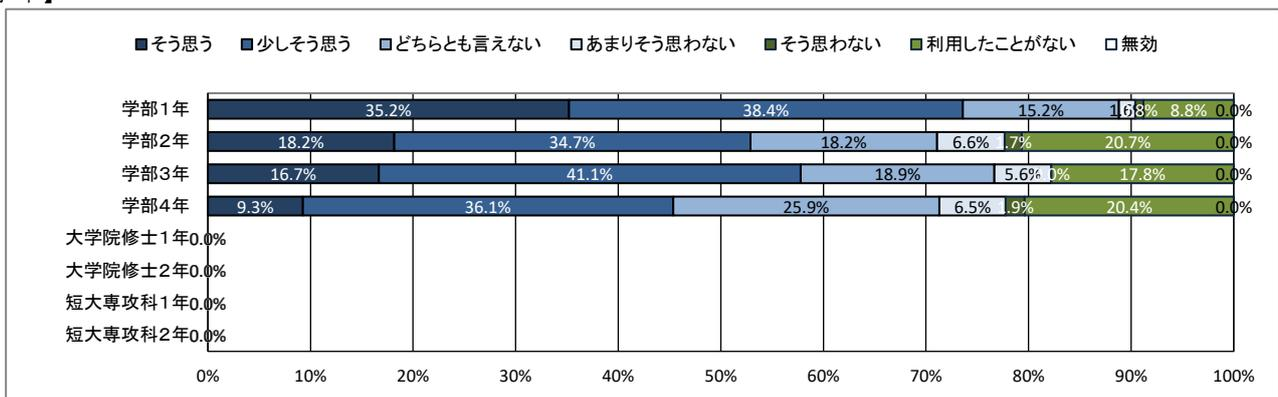
★ 学生支援体制について

37. 基礎学力への支援体制が充実している

【全体】



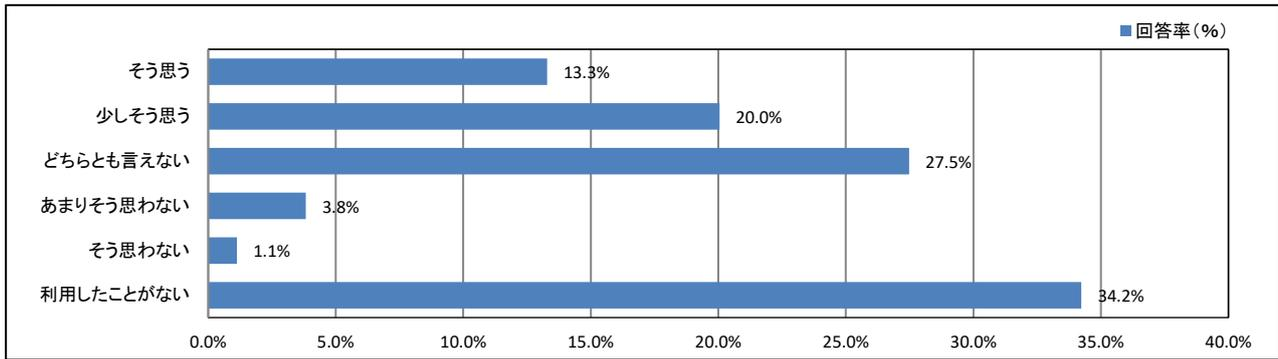
【学年】



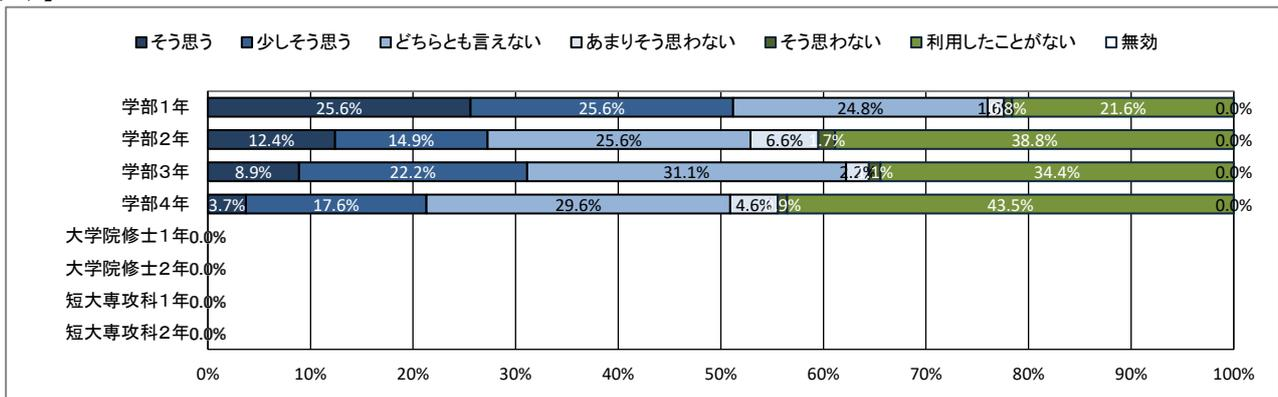
★ 学生支援体制について

38. 外国語学習・留学への支援体制が充実している

【全体】



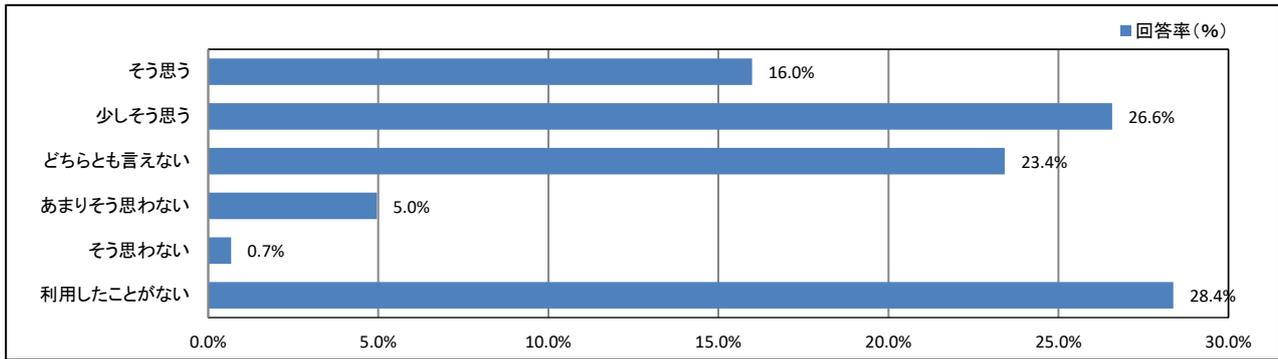
【学年】



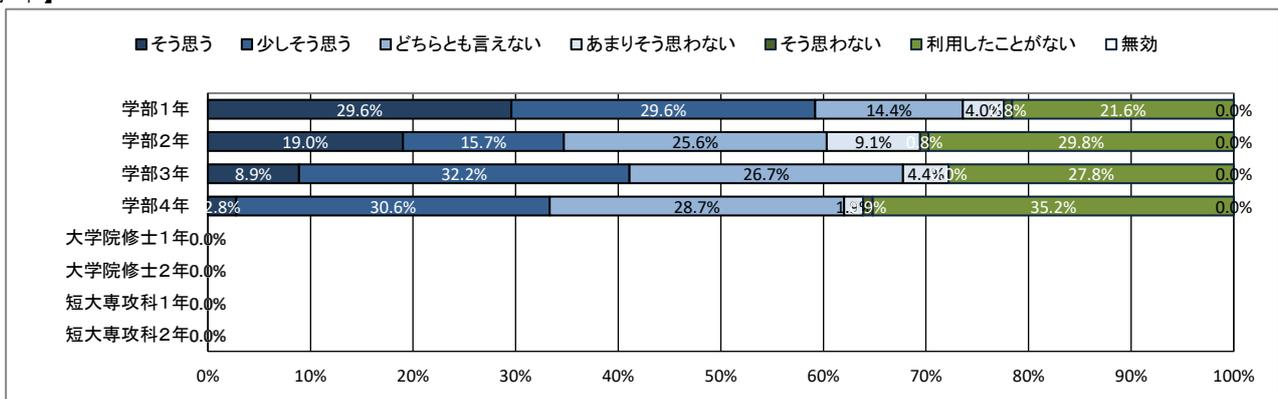
★ 学生支援体制について

39. 奨学金について相談しやすい体制が整っている

【全体】



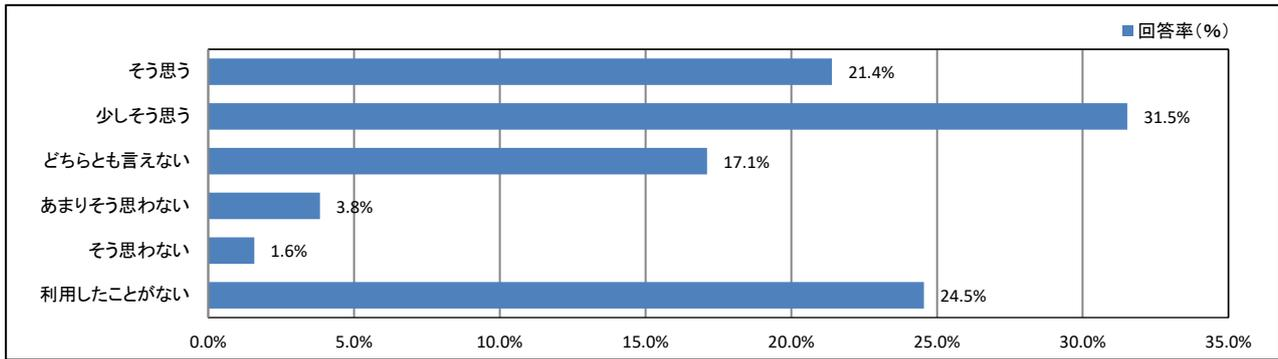
【学年】



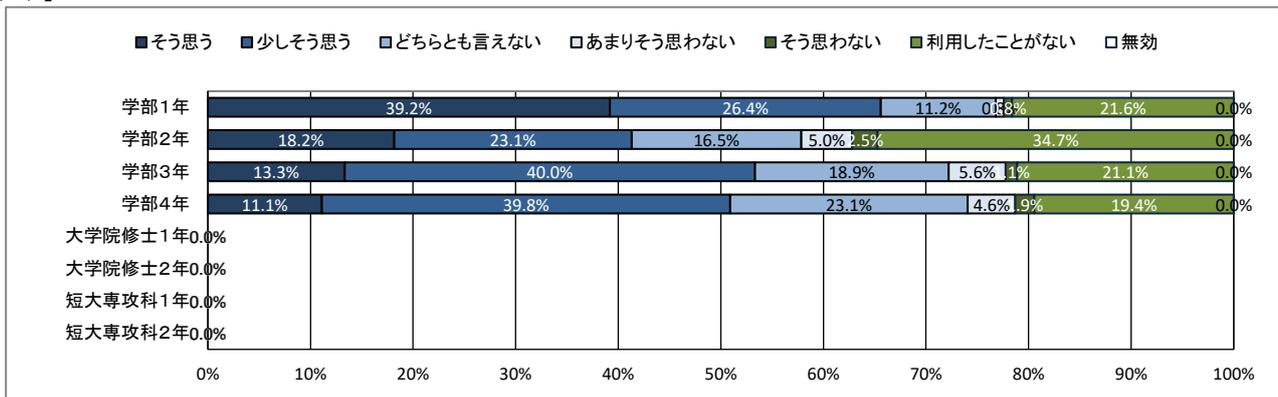
★ 学生支援体制について

40. 進路や就職について相談しやすい体制が整っている

【全体】



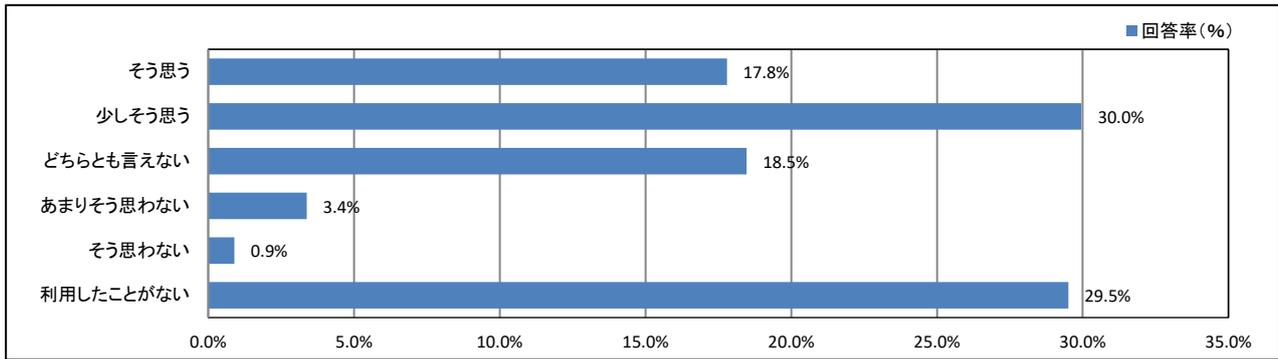
【学年】



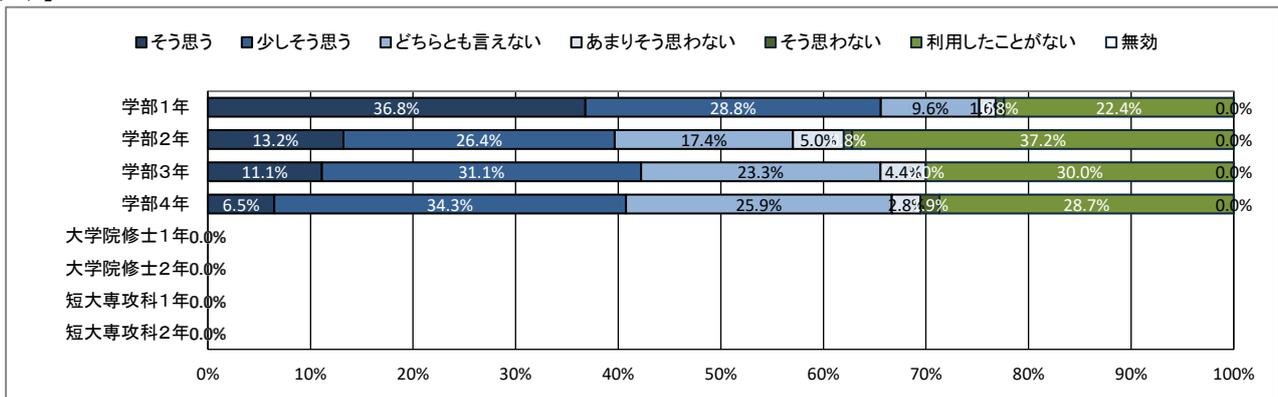
★ 学生支援体制について

41. 資格取得について相談しやすい体制が整っている

【全体】



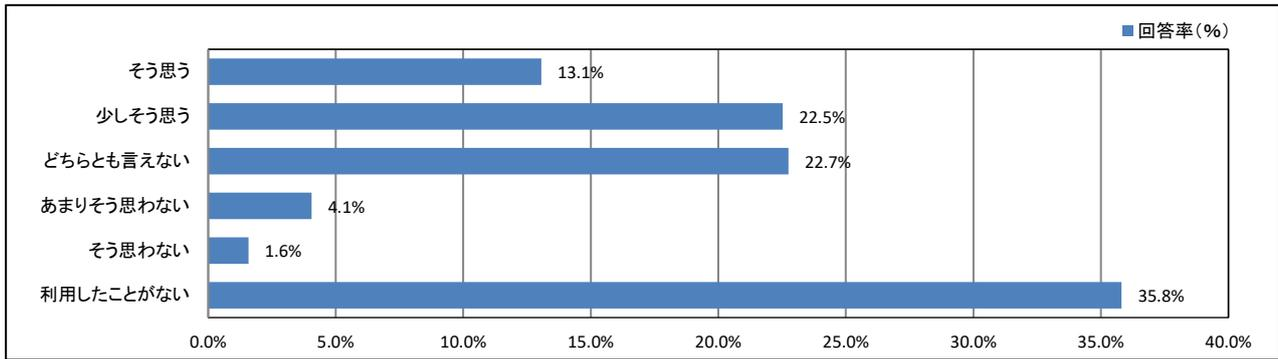
【学年】



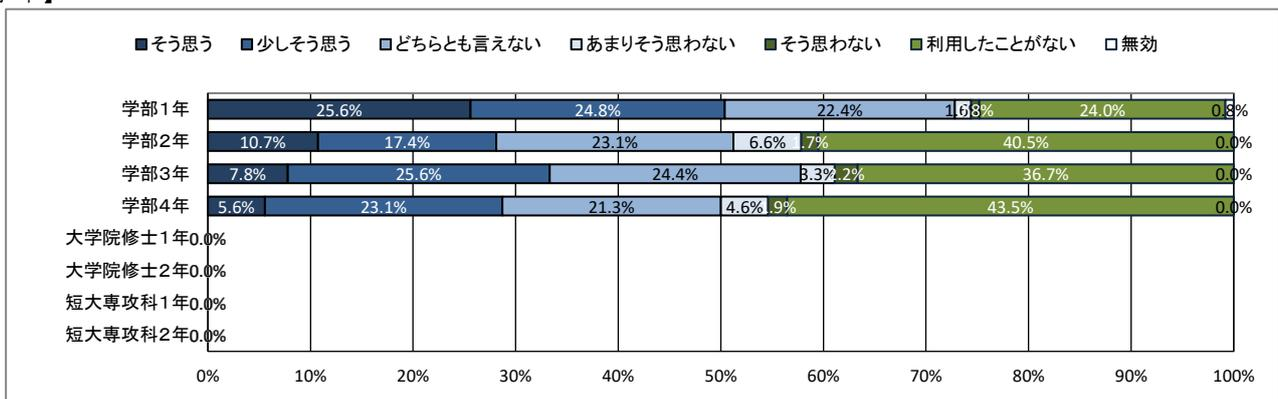
★ 学生支援体制について

42. 心身の健康について相談しやすい体制が整っている

【全体】



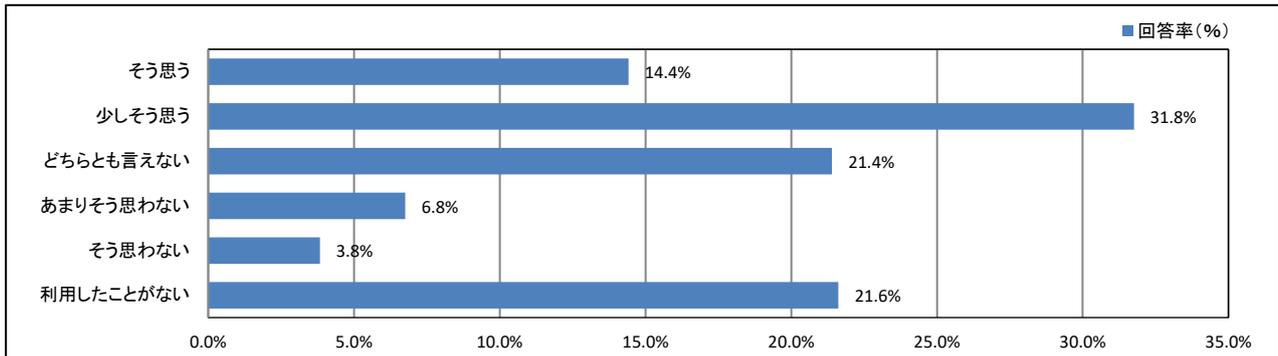
【学年】



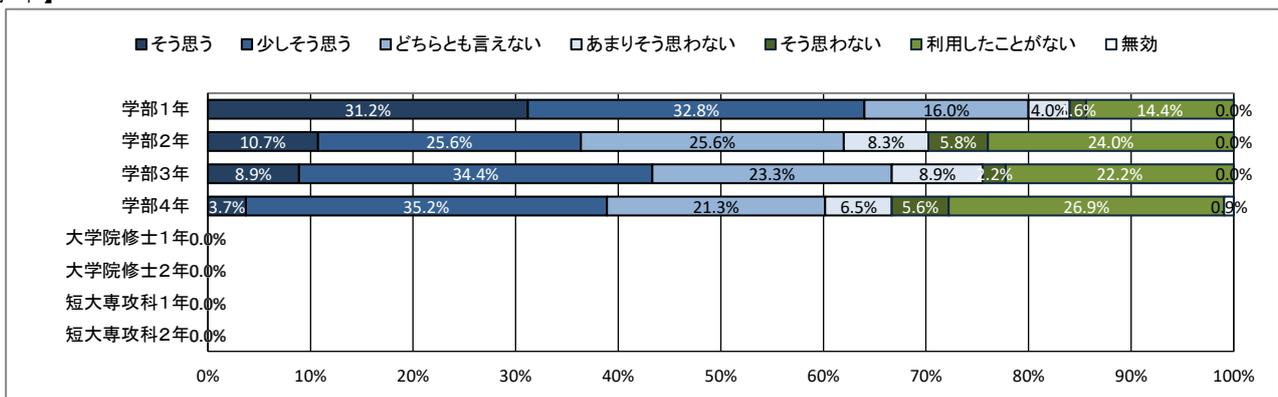
★ 学生支援体制について

43. クラブ・サークル活動など、学生の自主活動への支援が充実している

【全体】



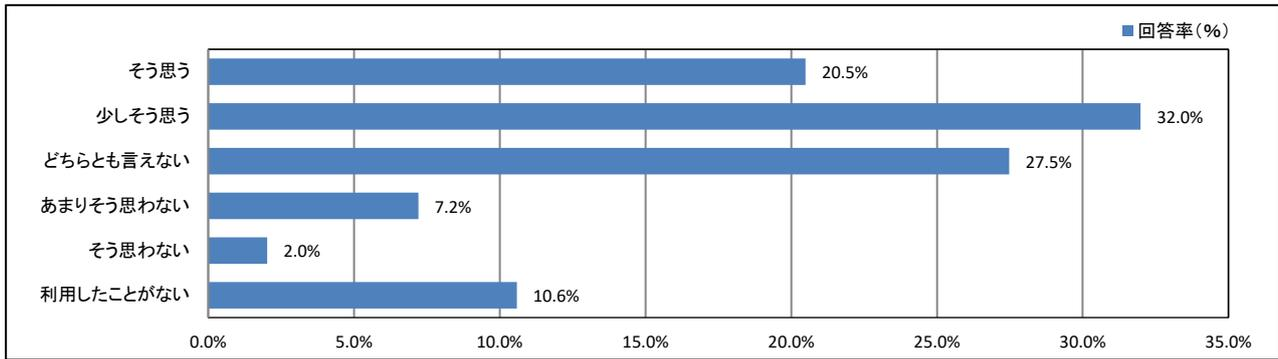
【学年】



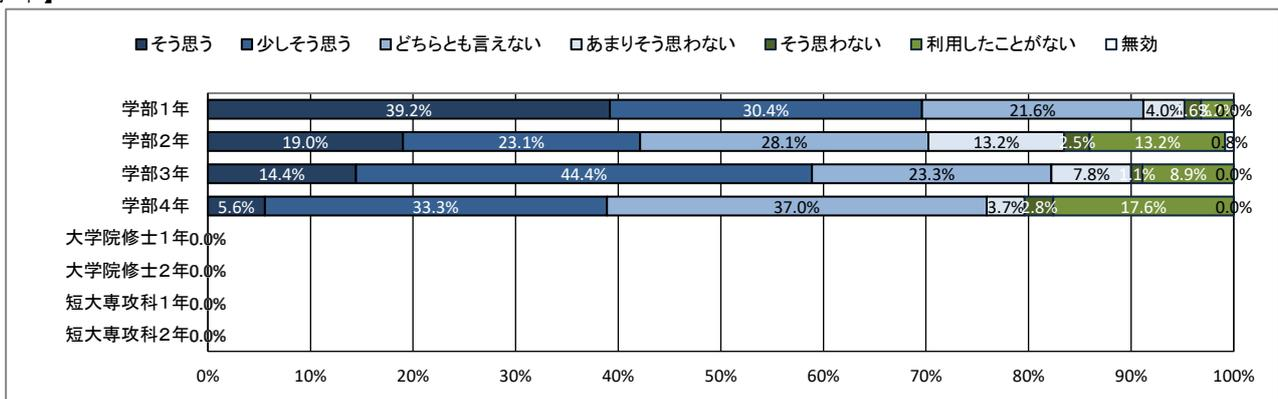
★ 学生支援体制について

44. 公式ホームページ等での学生への情報提供が充実している

【全体】



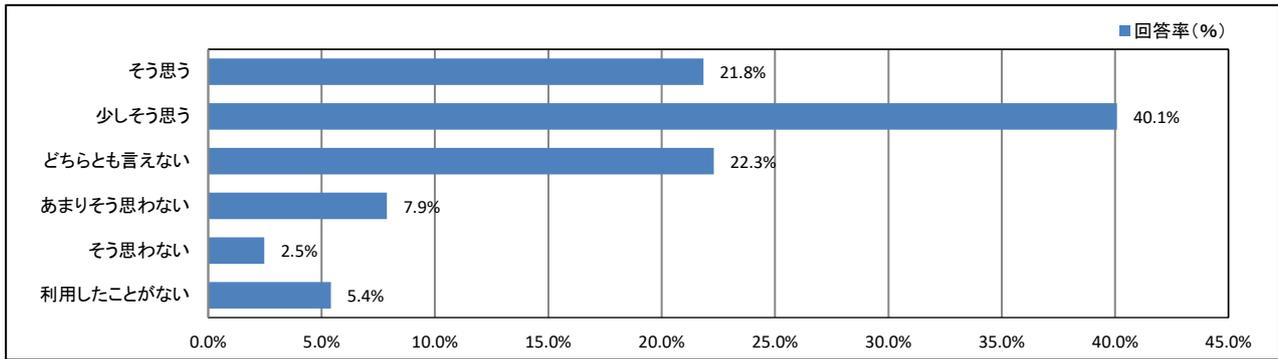
【学年】



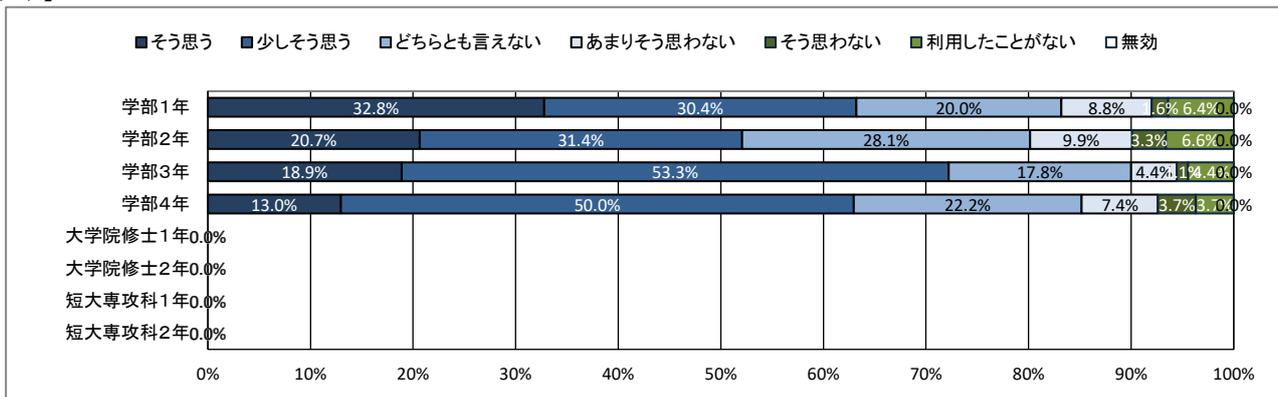
★ 学生支援体制について

45. 教員と相談しやすい環境が整っている

【全体】



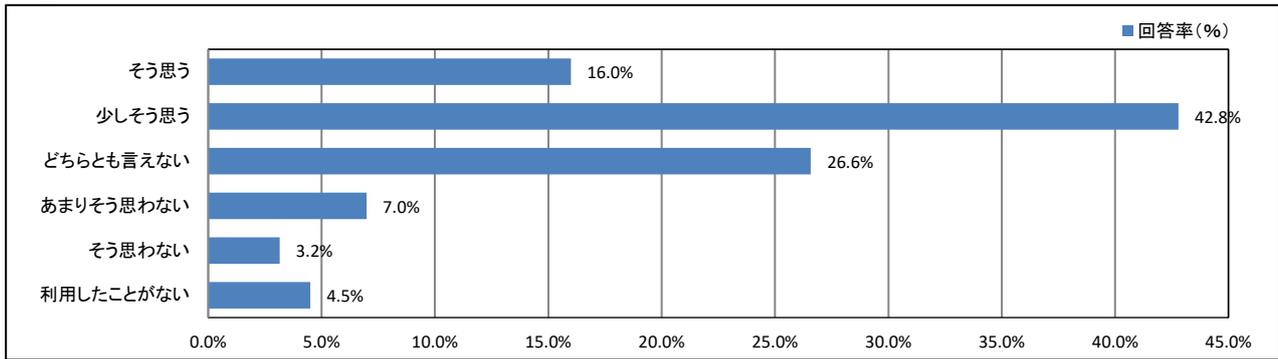
【学年】



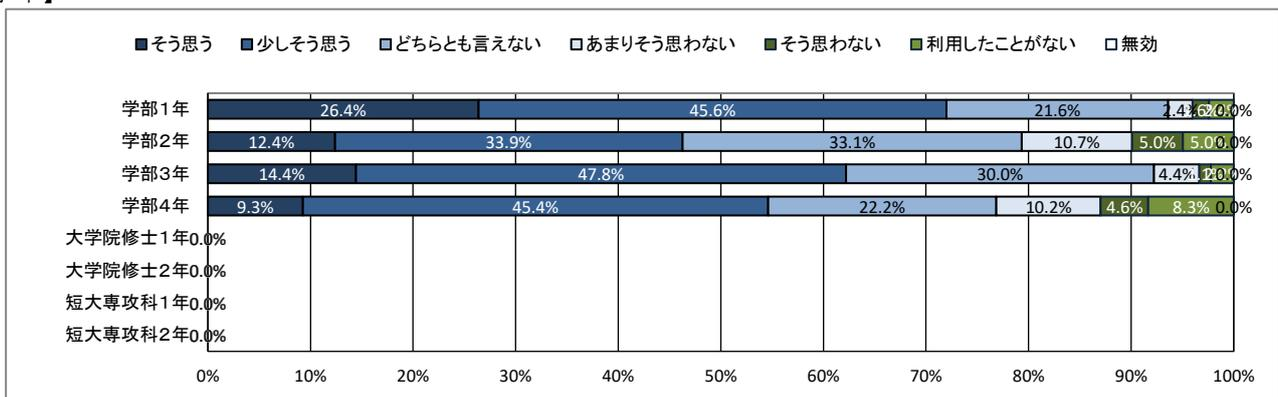
★ 学生支援体制について

46. (総合評価) 学生生活に関する相談ができる体制が充実している

【全体】



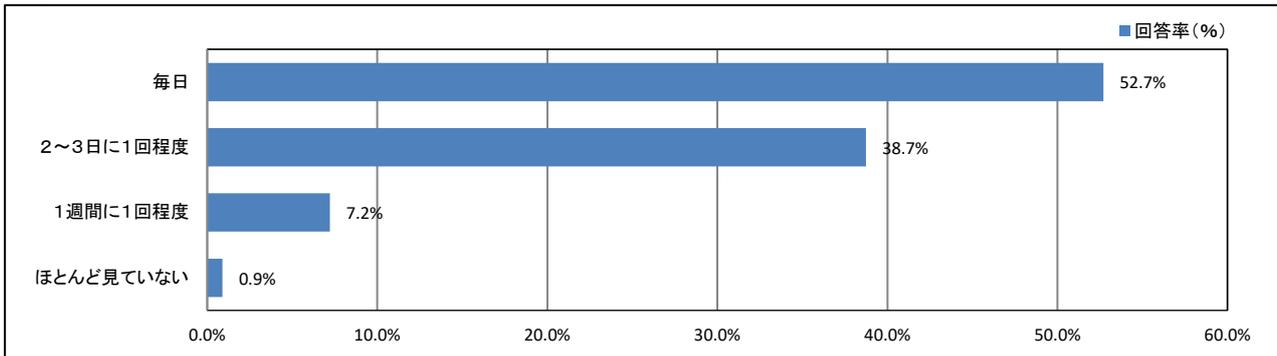
【学年】



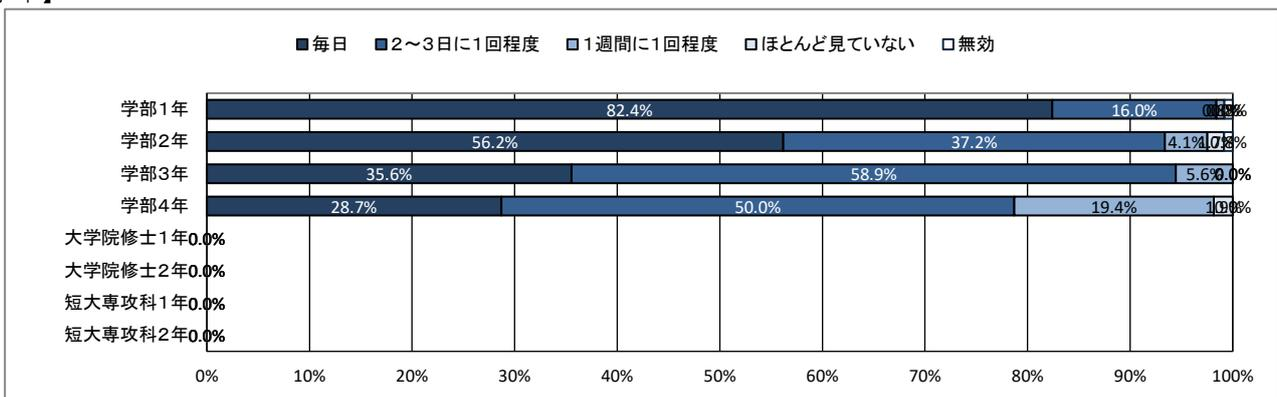
★ 大学からの情報提供について

47. ポータルサイトほどの程度見えていますか

【全体】



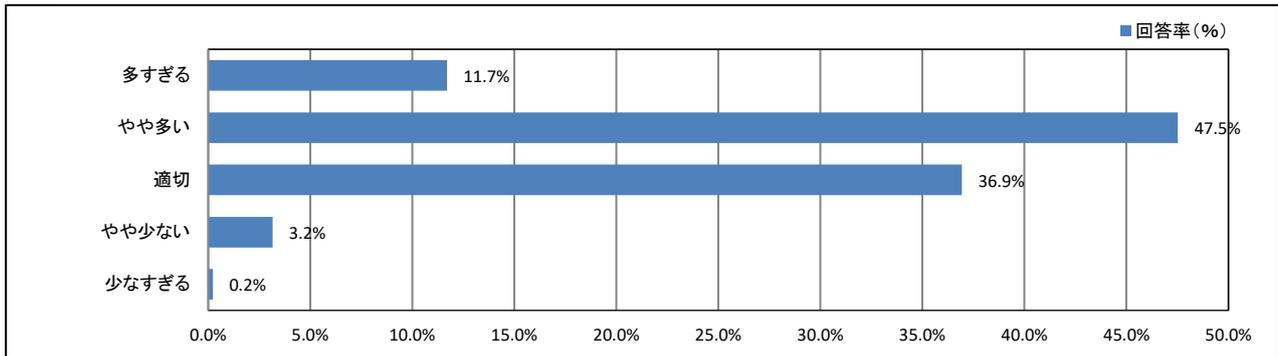
【学年】



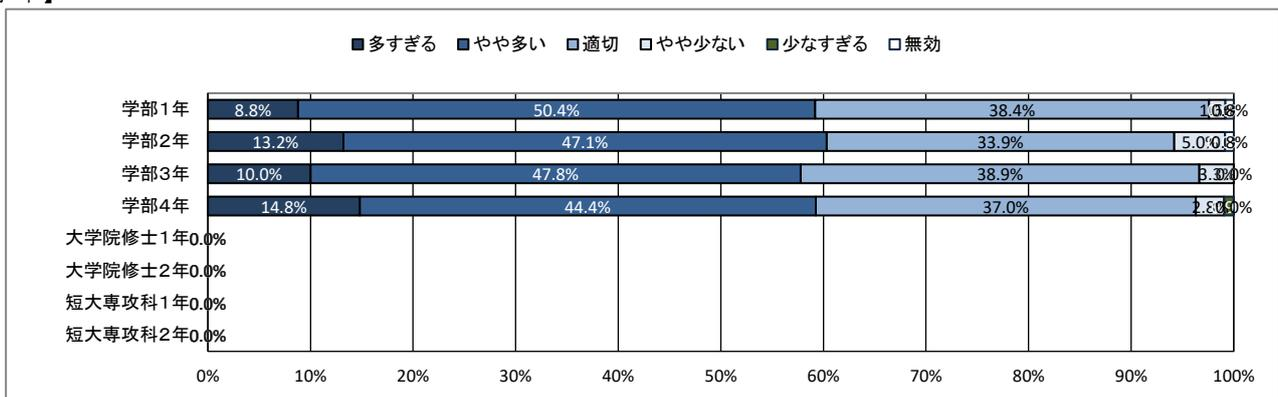
★ 大学からの情報提供について

48. ポータルサイトでの情報量は適切だと思いますか

【全体】



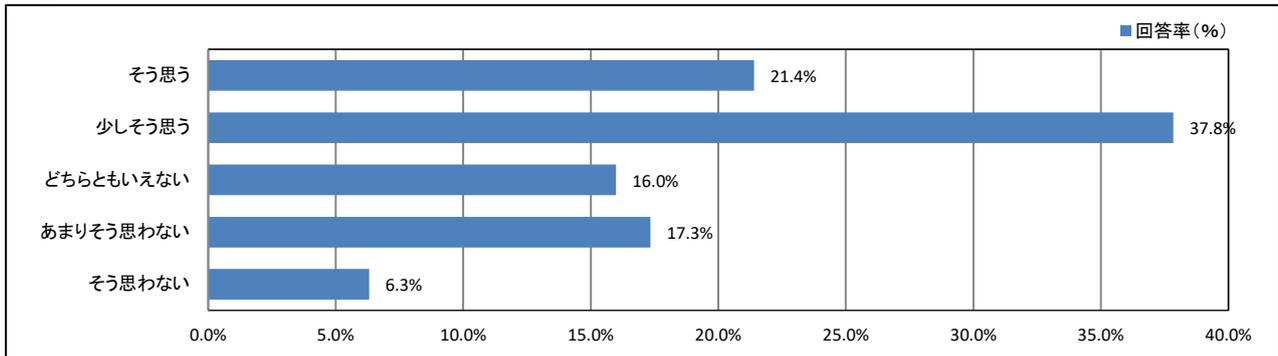
【学年】



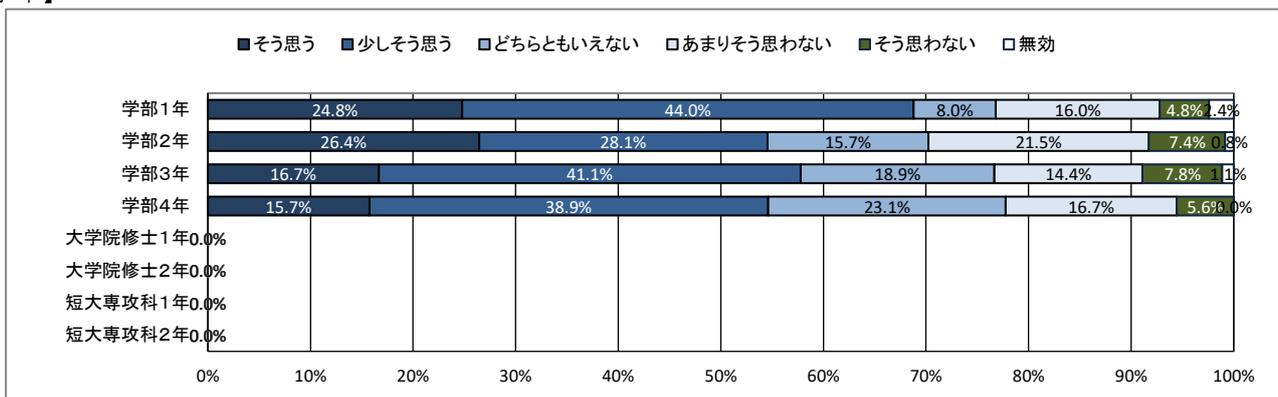
★ 大学からの情報提供について

49. ポータルサイトは分かりやすいですか

【全体】



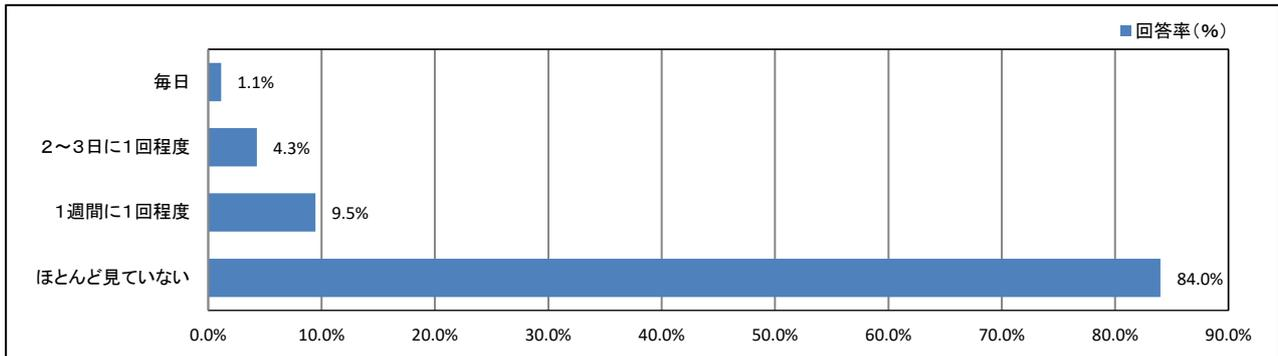
【学年】



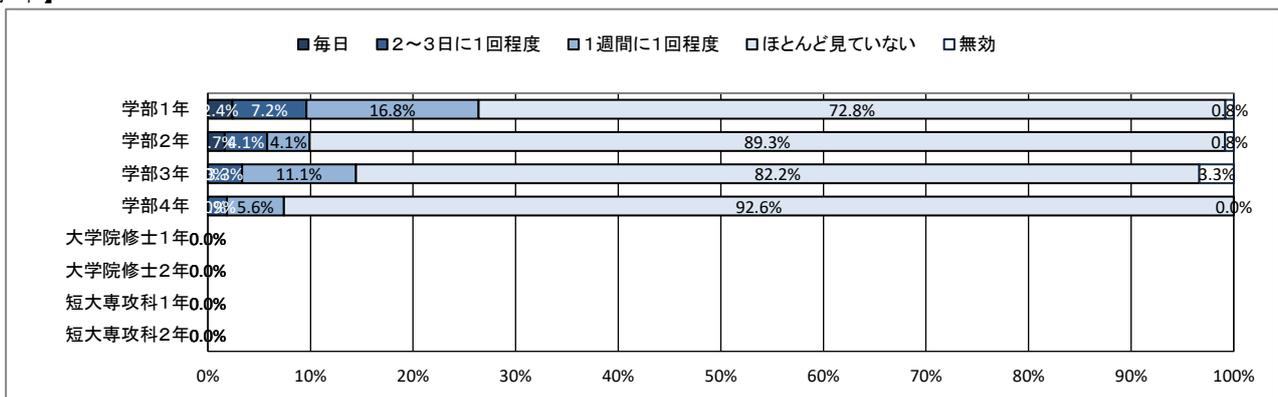
★ 大学からの情報提供について

50. 大学公式ホームページほどの程度見えていますか

【全体】



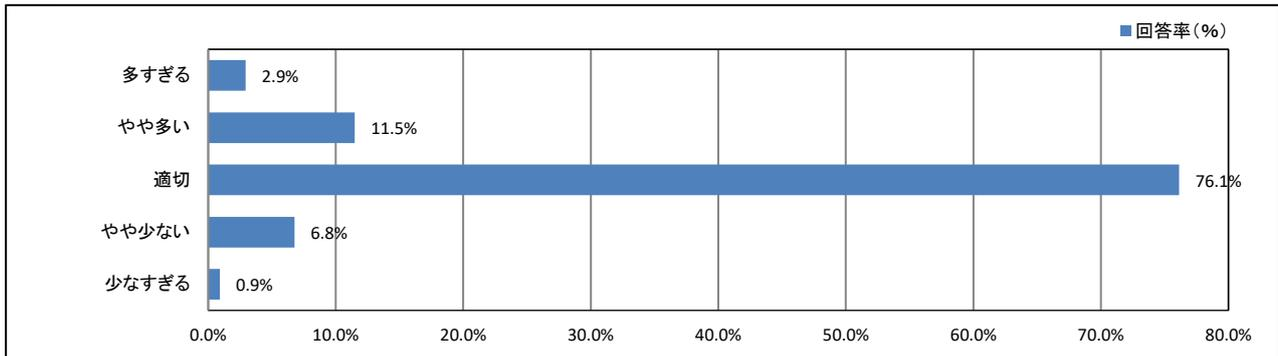
【学年】



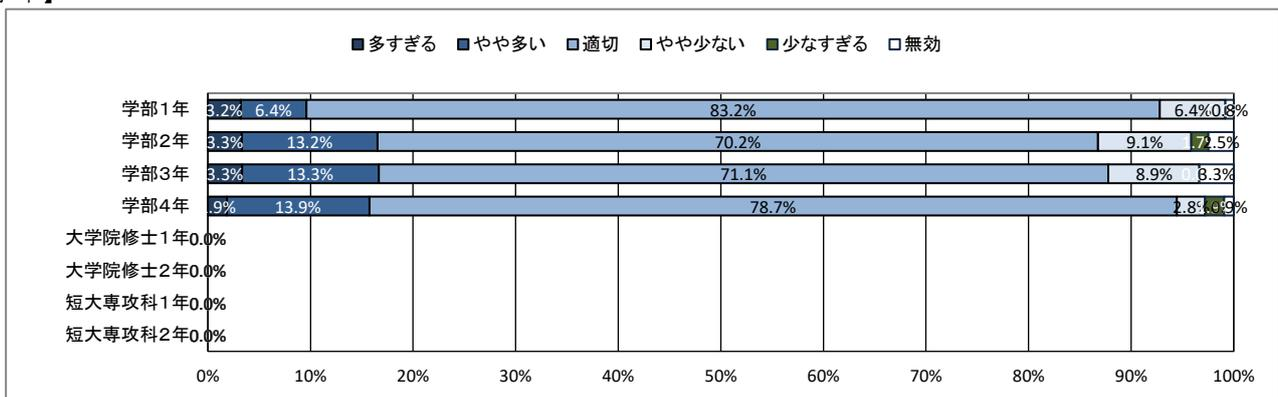
★ 大学からの情報提供について

51. 大学公式ホームページでの情報量は適切だと思いますか

【全体】



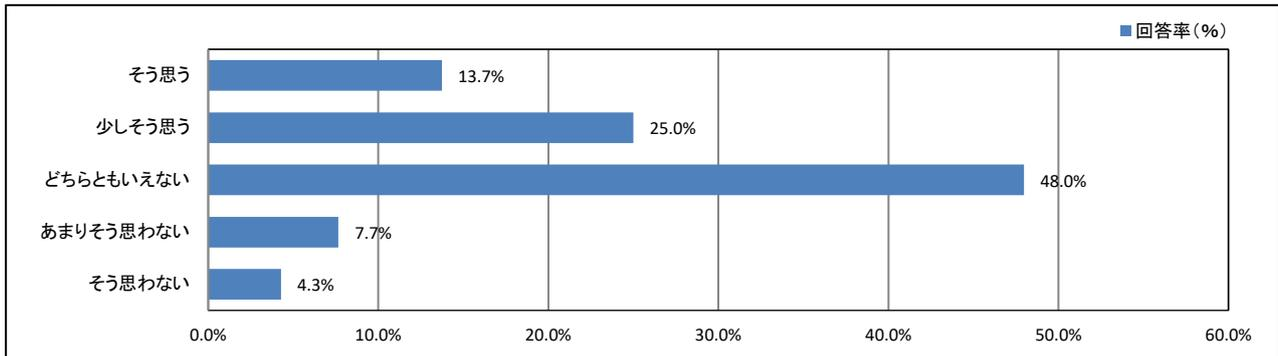
【学年】



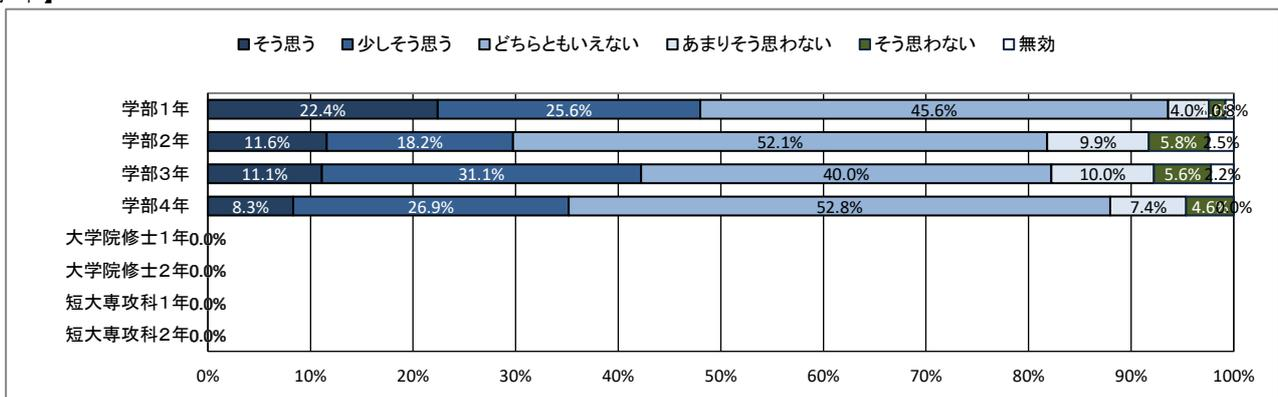
★ 大学からの情報提供について

52. 大学公式ホームページは分かりやすいですか

【全体】



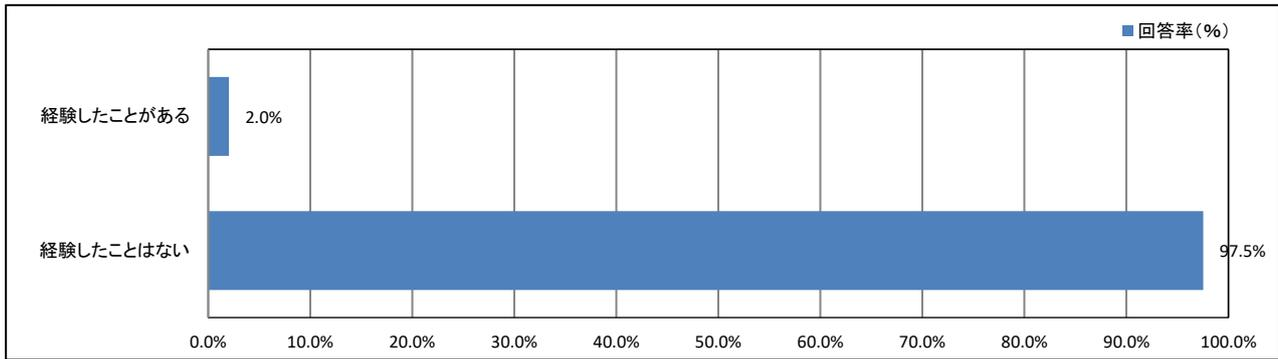
【学年】



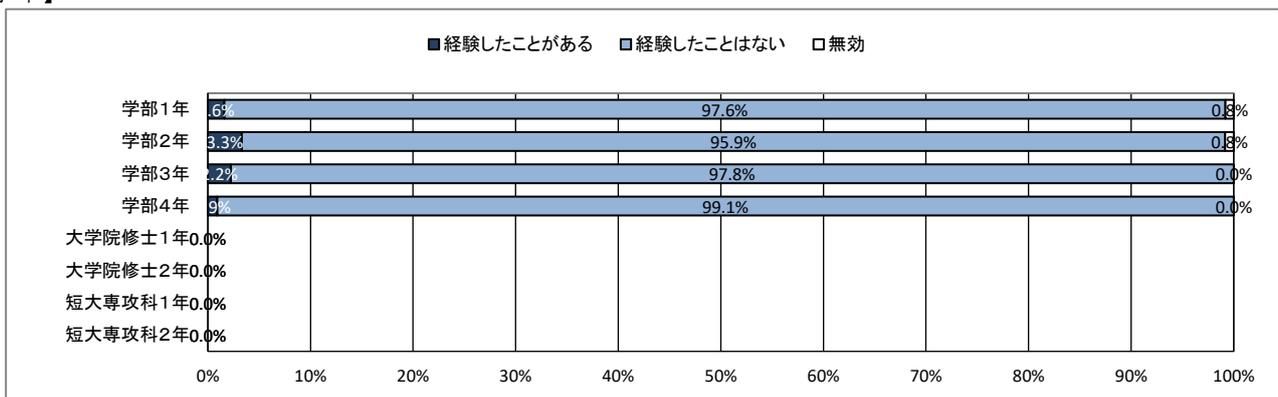
★ 入学後のトラブルについて

53. 学内の事故やケガ

【全体】



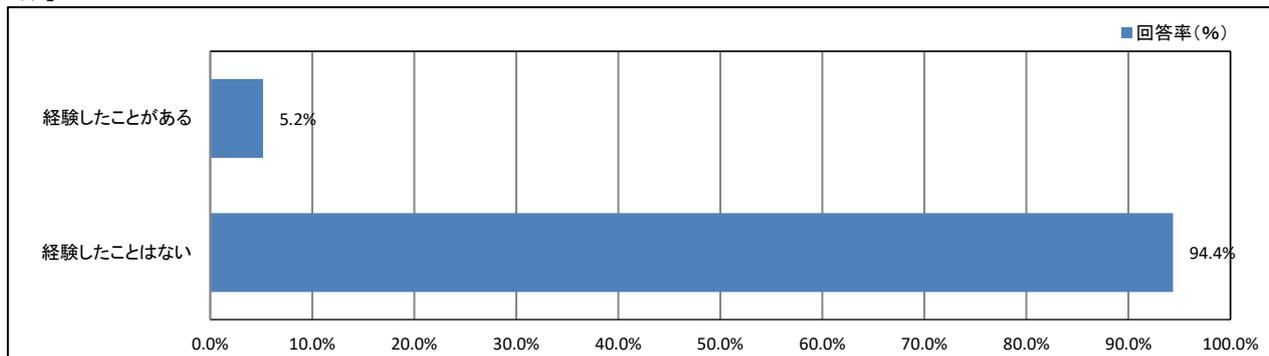
【学年】



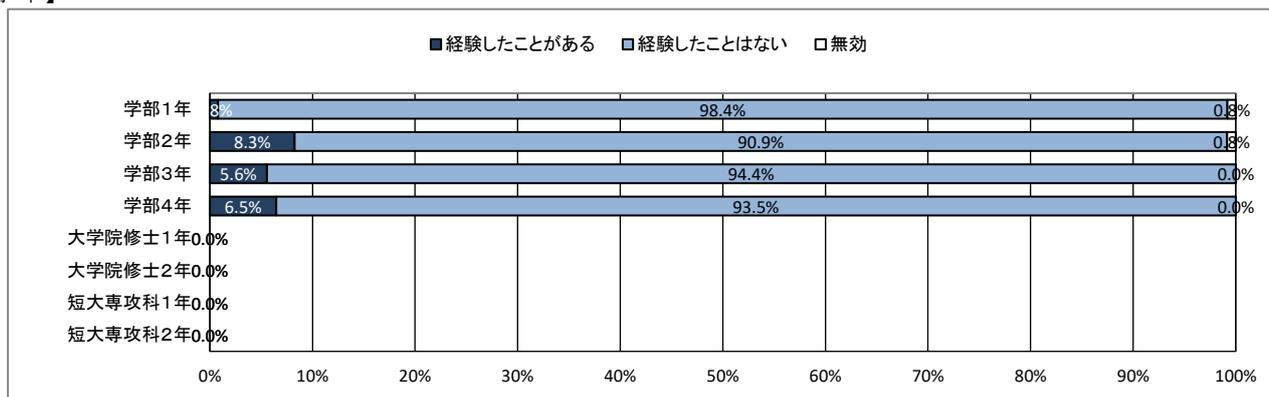
★ 入学後のトラブルについて

54. 通学中の事故やケガ

【全体】



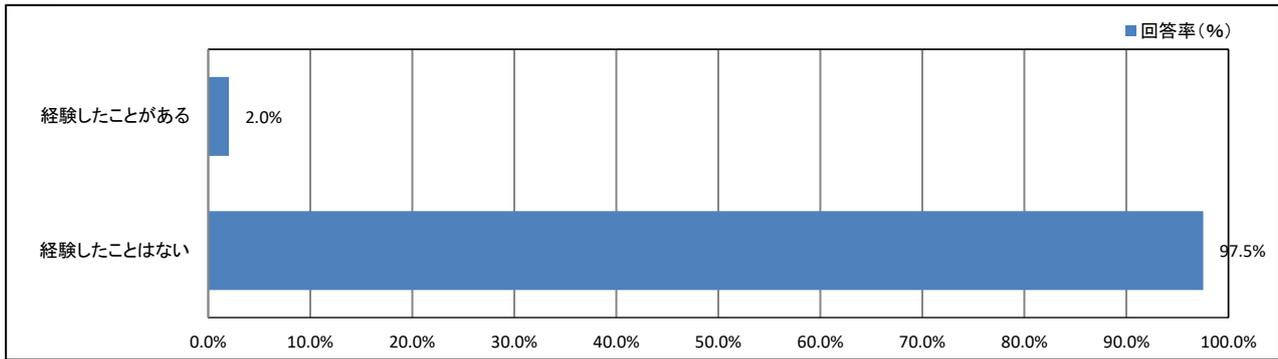
【学年】



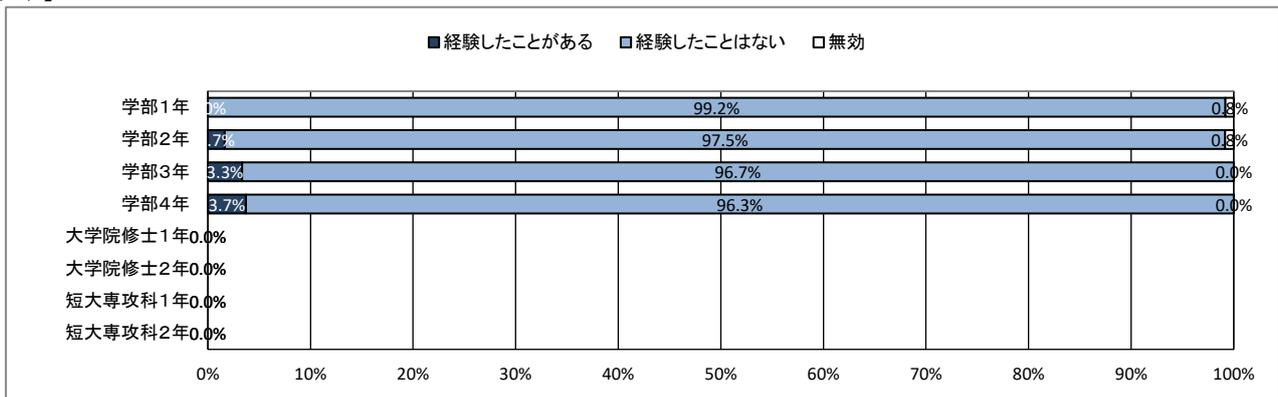
★ 入学後のトラブルについて

55. 学内での盗難被害

【全体】



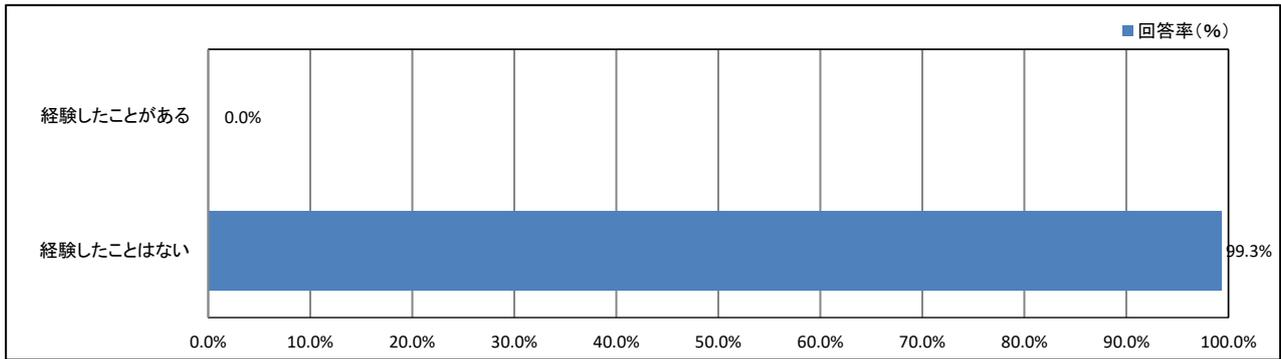
【学年】



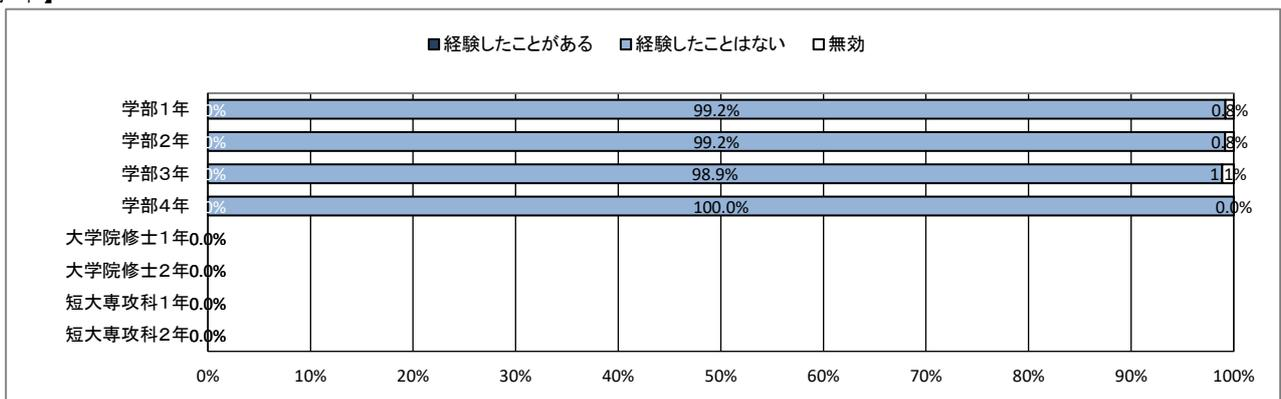
★ 入学後のトラブルについて

56. 学生同士のいじめやハラスメント、暴力

【全体】



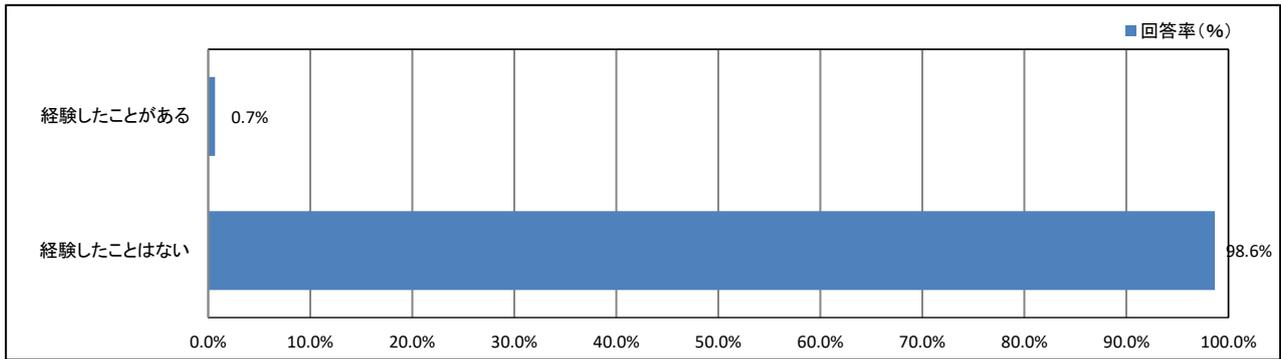
【学年】



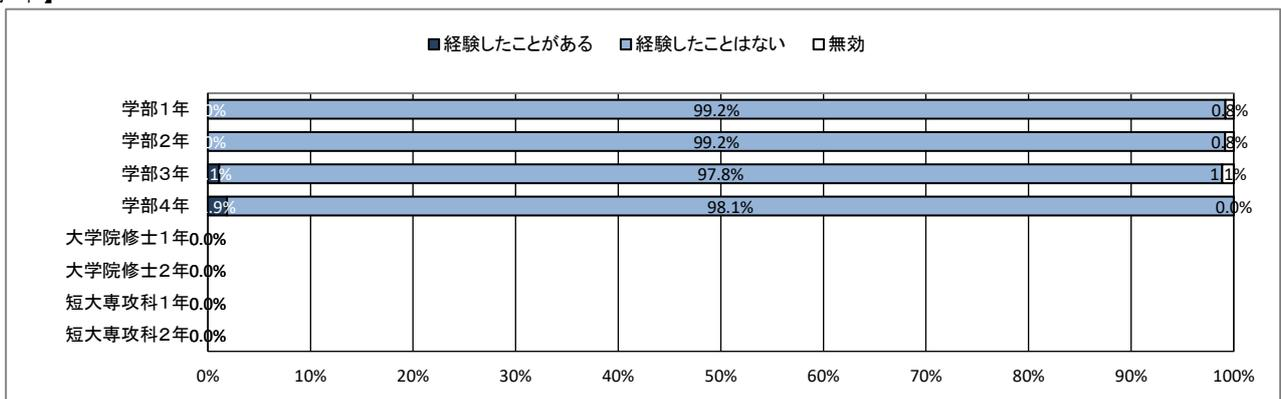
★ 入学後のトラブルについて

57. 飲酒の強要

【全体】



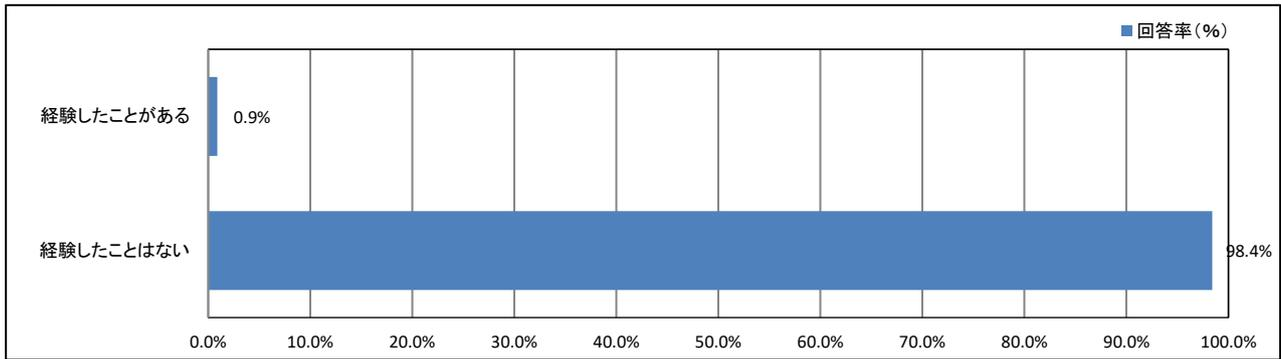
【学年】



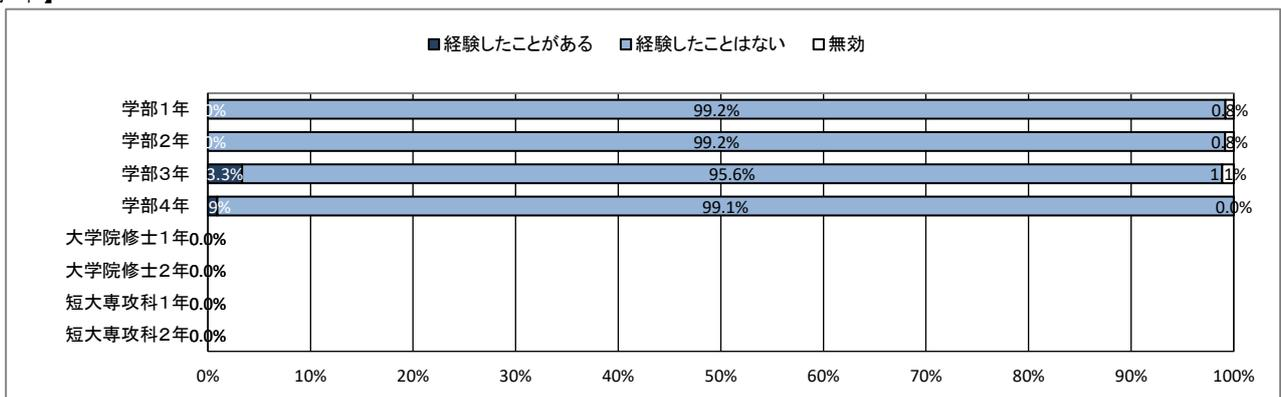
★ 入学後のトラブルについて

58. セクシャルハラスメント(性的いやがらせ)

【全体】



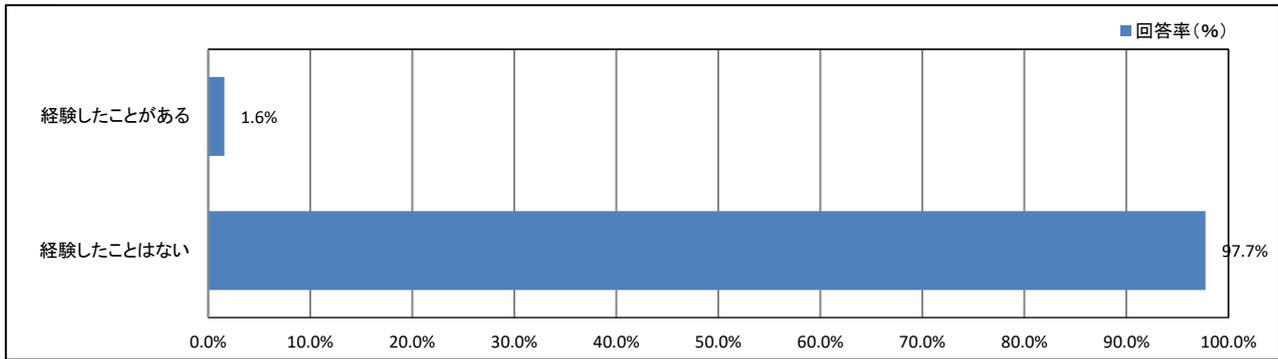
【学年】



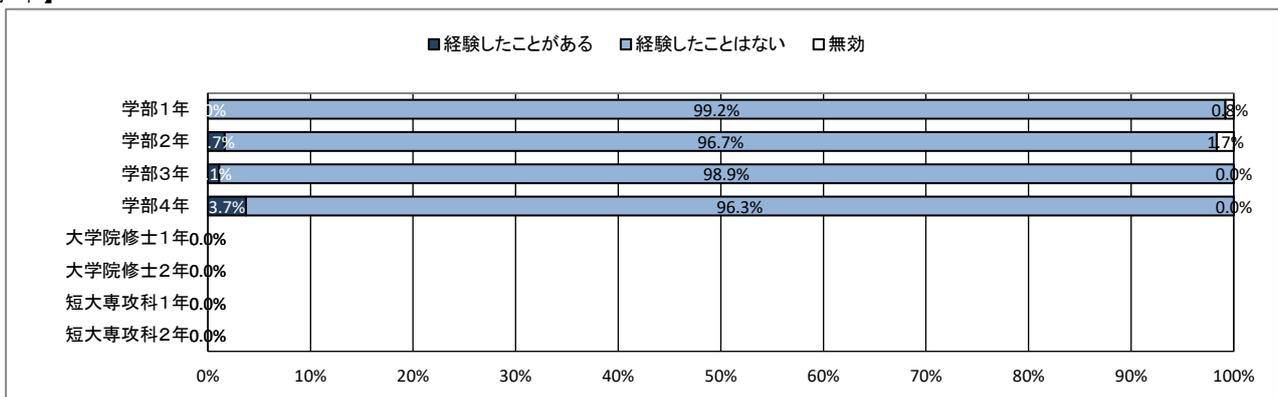
★ 入学後のトラブルについて

59. アカデミックハラスメント(教員からのいやがらせ)

【全体】



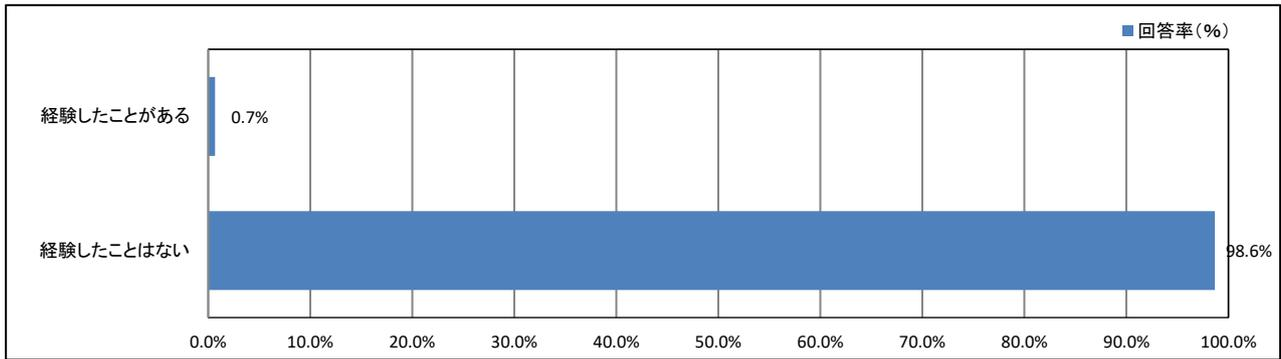
【学年】



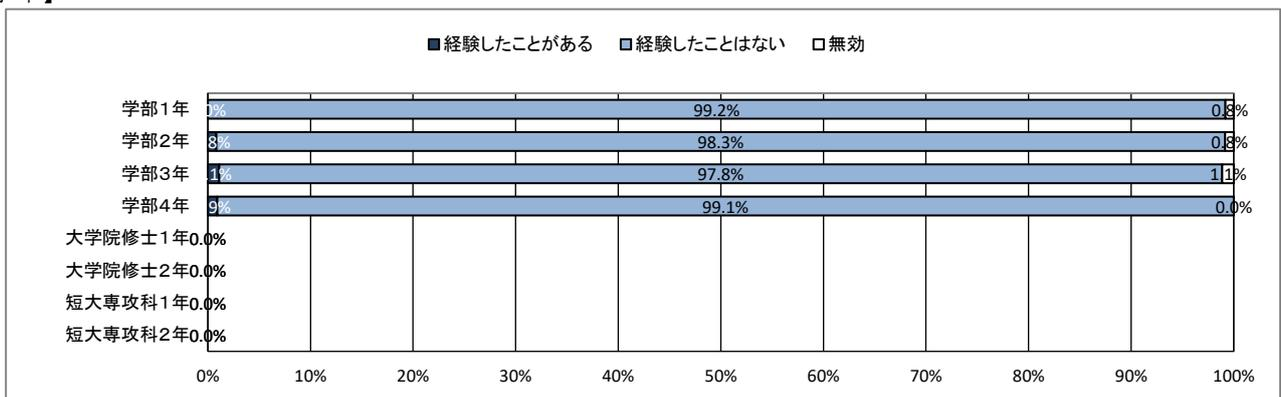
★ 入学後のトラブルについて

60. つきまとい、ストーカー被害

【全体】



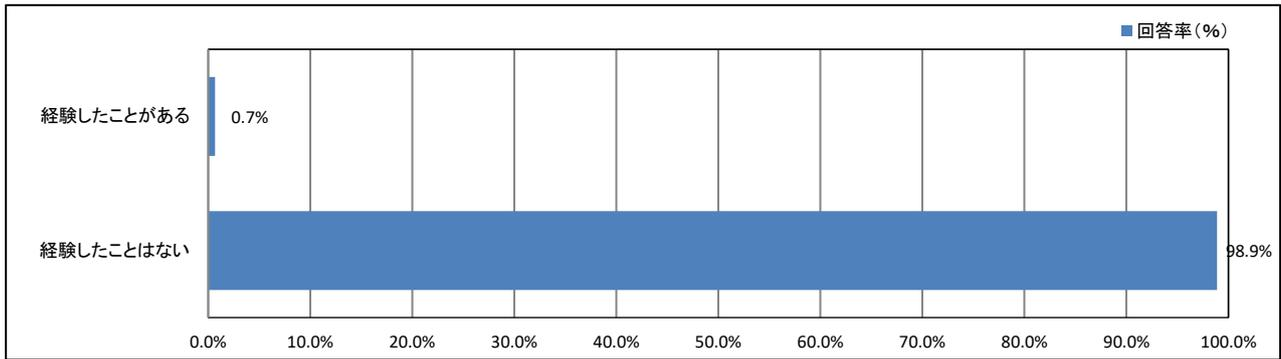
【学年】



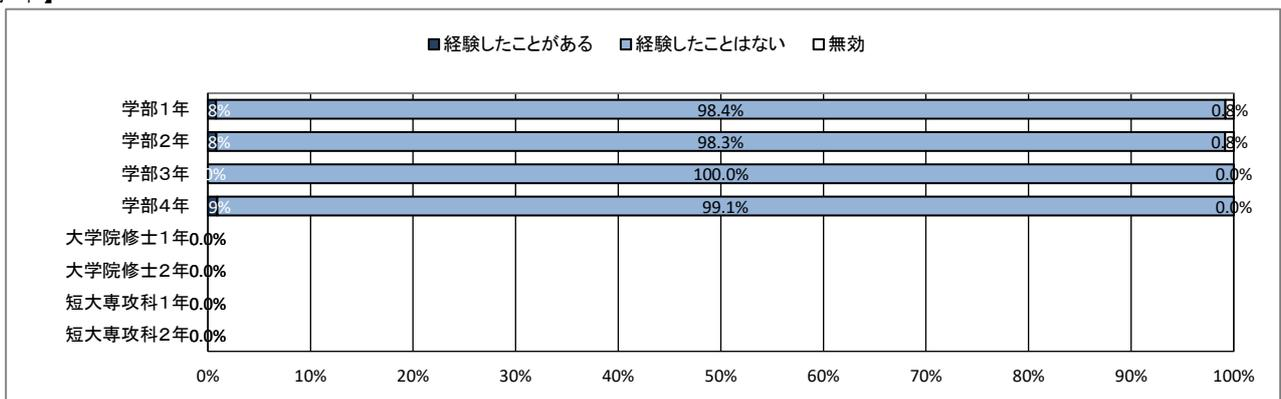
★ 入学後のトラブルについて

61. なりすましなどネット犯罪の被害

【全体】



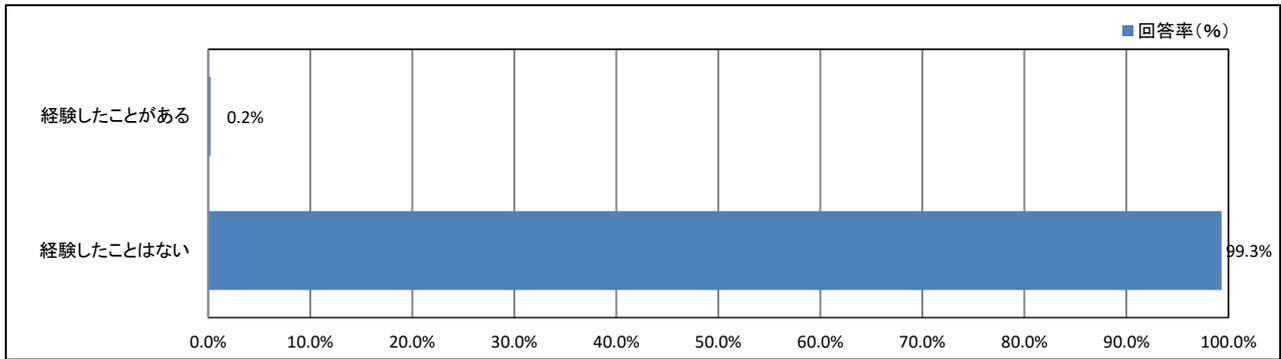
【学年】



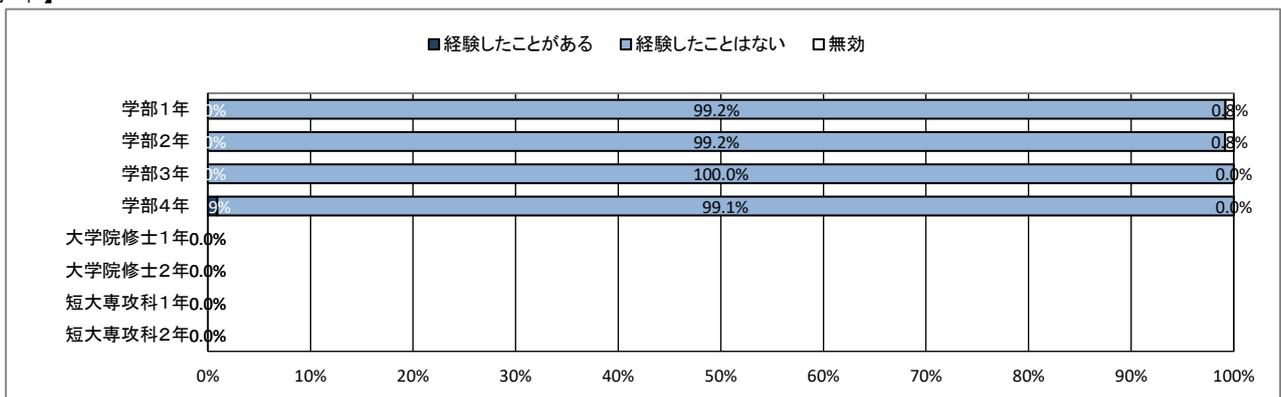
★ 入学後のトラブルについて

62. マルチ商法・悪徳商法の被害

【全体】



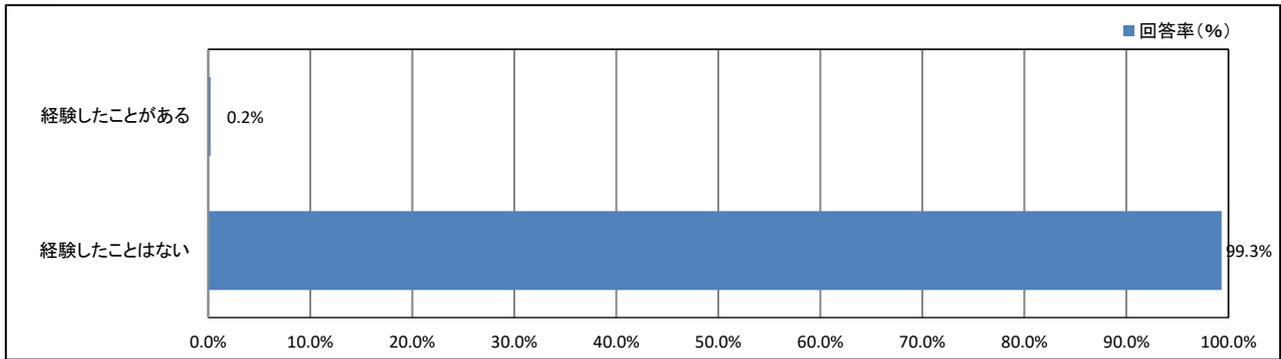
【学年】



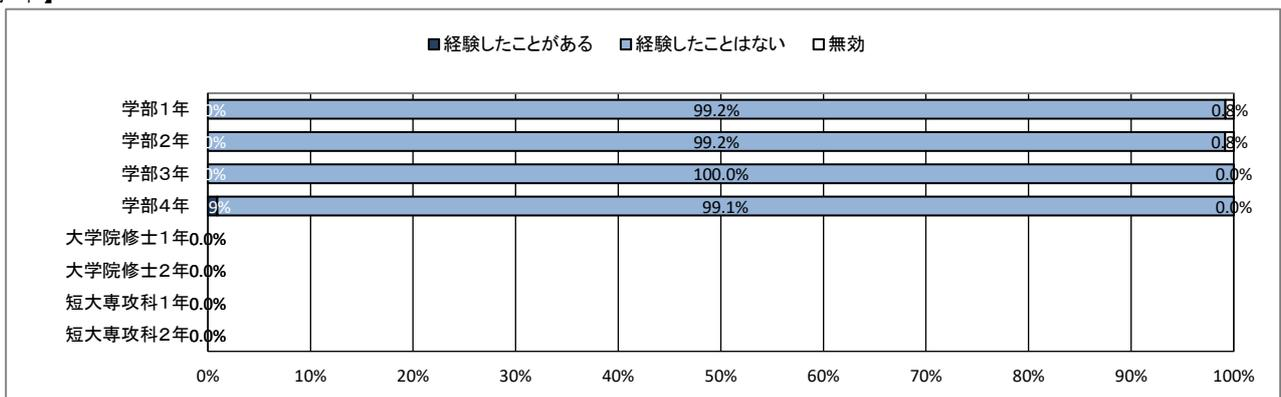
★ 入学後のトラブルについて

63. 違法薬物の使用の勧誘

【全体】



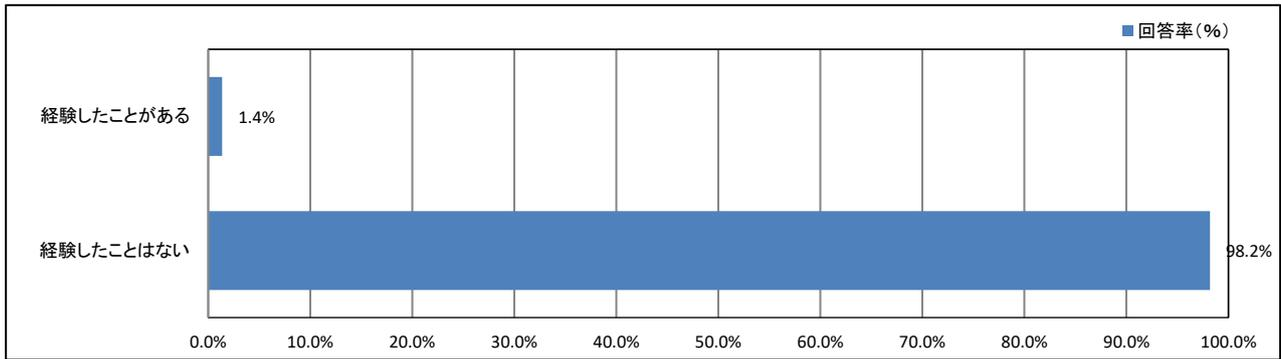
【学年】



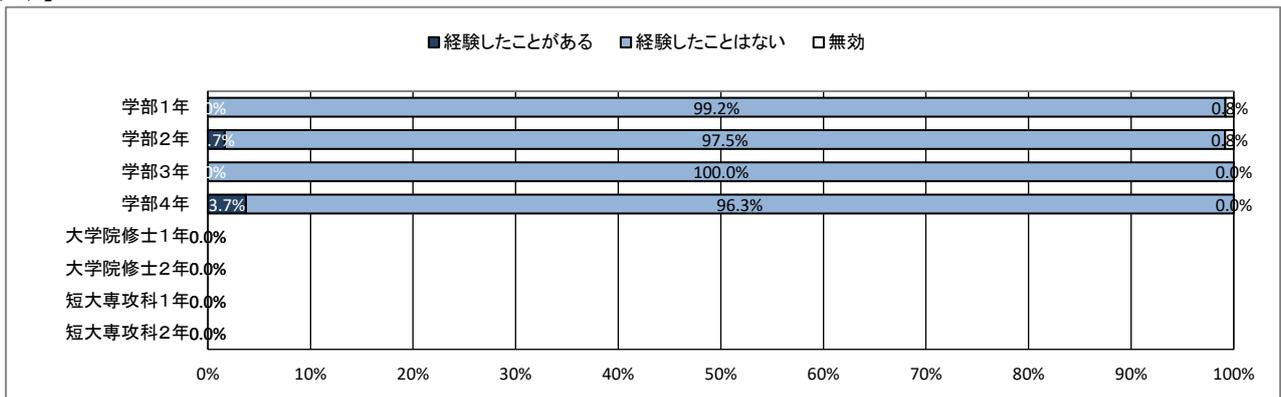
★ 入学後のトラブルについて

64. 望まない宗教活動への勧誘

【全体】



【学年】



【資料】

令和4年度 学生生活アンケート調査
データ集計表

★ プロフィール

1. あなたの性別

| | 男 | | 女 | | 回答しない | | 無効・無回答 | | 合計 | |
|----|-----|--------|-----|--------|-------|--------|--------|--------|-----|--------|
| | 回答数 | 回答率(%) | 回答数 | 回答率(%) | 回答数 | 回答率(%) | 回答数 | 回答率(%) | 回答数 | 回答率(%) |
| 全体 | 226 | 50.9% | 216 | 48.6% | 1 | 0.2% | 1 | 0.2% | 444 | 100.0% |

2. あなたの学年

| | 学部1年 (短大を含む) | | 学部2年 (短大を含む) | | 学部3年 | | 学部4年 | | 大学院修士1年 | | 大学院修士2年 | | 短大専攻科1年 | | 短大専攻科2年 | |
|----|-----------------|--------|-----------------|--------|------|--------|------|--------|---------|--------|---------|--------|---------|--------|---------|--------|
| | 回答数 | 回答率(%) | 回答数 | 回答率(%) | 回答数 | 回答率(%) | 回答数 | 回答率(%) | 回答数 | 回答率(%) | 回答数 | 回答率(%) | 回答数 | 回答率(%) | 回答数 | 回答率(%) |
| 全体 | 125 | 28.2% | 121 | 27.3% | 90 | 20.3% | 108 | 24.3% | 0 | 0.0% | 0 | 0.0% | 0 | 0.0% | 0 | 0.0% |
| | 無効・無回答 | | 合計 | | | | | | | | | | | | | |
| | 回答数 | 回答率(%) | 回答数 | 回答率(%) | | | | | | | | | | | | |
| 全体 | 0 | 0.0% | 444 | 100.0% | | | | | | | | | | | | |

4. アルバイトによる授業料等負担の有無

| | 授業料等の全額を アルバイトで負担して いる | | 授業料等の一部を アルバイトで補ってい る | | アルバイトでの授業料 等負担はしていな い | | アルバイトは していない | | 無効・無回答 | | 合計 | |
|----|------------------------------|--------|-----------------------------|--------|-----------------------------|--------|-----------------|--------|--------|--------|-----|--------|
| | 回答数 | 回答率(%) | 回答数 | 回答率(%) | 回答数 | 回答率(%) | 回答数 | 回答率(%) | 回答数 | 回答率(%) | 回答数 | 回答率(%) |
| 全体 | 2 | 0.5% | 71 | 16.0% | 330 | 74.3% | 41 | 9.2% | 0 | 0.0% | 444 | 100.0% |

5. 奨学金による授業料等負担の有無

| | 授業料等の全額を 奨学金で負担して いる | | 授業料等の一部を 奨学金で補ってい る | | 奨学金での授業料 等負担はしていな い | | 奨学金は利用 していない | | 無効・無回答 | | 合計 | |
|----|----------------------------|--------|---------------------------|--------|---------------------------|--------|-----------------|--------|--------|--------|-----|--------|
| | 回答数 | 回答率(%) | 回答数 | 回答率(%) | 回答数 | 回答率(%) | 回答数 | 回答率(%) | 回答数 | 回答率(%) | 回答数 | 回答率(%) |
| 全体 | 30 | 6.8% | 145 | 32.7% | 27 | 6.1% | 238 | 53.6% | 4 | 0.9% | 444 | 100.0% |

★ 日常生活について

6. 居住形態について

| | 親と同居(実家) | | 一人暮らし | | きょうだいと同居 | | 親戚・知人宅 | | その他 | | 無効・無回答 | | 合計 | |
|----|----------|--------|-------|--------|----------|--------|--------|--------|-----|--------|--------|--------|-----|--------|
| | 回答数 | 回答率(%) | 回答数 | 回答率(%) | 回答数 | 回答率(%) | 回答数 | 回答率(%) | 回答数 | 回答率(%) | 回答数 | 回答率(%) | 回答数 | 回答率(%) |
| 全体 | 340 | 76.6% | 99 | 22.3% | 2 | 0.5% | 2 | 0.5% | 1 | 0.2% | 0 | 0.0% | 444 | 100.0% |

7. 通常の通学手段について(あてはまるものすべてにマークしてください)

| | 徒歩 | | 自転車 | | 原付・バイク | | 自家用車 (自ら運転) | | 自家用車 (家族による送迎) | | 路線バス | | 学園バス | | 電車 (JR 在来線) | |
|----|--------|--------|-----|--------|--------|--------|----------------|--------|-------------------|--------|------|--------|------|--------|----------------|--------|
| | 回答数 | 回答率(%) | 回答数 | 回答率(%) | 回答数 | 回答率(%) | 回答数 | 回答率(%) | 回答数 | 回答率(%) | 回答数 | 回答率(%) | 回答数 | 回答率(%) | 回答数 | 回答率(%) |
| 全体 | 240 | 54.1% | 232 | 52.3% | 40 | 9.0% | 26 | 5.9% | 37 | 8.3% | 54 | 12.2% | 0 | 0.0% | 268 | 60.4% |
| | 電車(私鉄) | | 新幹線 | | その他 | | 無効・無回答 | | 合計 | | | | | | | |
| | 回答数 | 回答率(%) | 回答数 | 回答率(%) | 回答数 | 回答率(%) | 回答数 | 回答率(%) | 回答数 | 回答率(%) | | | | | | |
| 全体 | 36 | 8.1% | 12 | 2.7% | 0 | 0.0% | 0 | 0.0% | 444 | 100.0% | | | | | | |

8. 通学時間について(片道)

| | 15分以内 | | 30分以内 | | 1時間以内 | | 1時間30分以内 | | 2時間以内 | | 2時間以上 | | 無効・無回答 | | 合計 | |
|----|-------|--------|-------|--------|-------|--------|----------|--------|-------|--------|-------|--------|--------|--------|-----|--------|
| | 回答数 | 回答率(%) | 回答数 | 回答率(%) | 回答数 | 回答率(%) | 回答数 | 回答率(%) | 回答数 | 回答率(%) | 回答数 | 回答率(%) | 回答数 | 回答率(%) | 回答数 | 回答率(%) |
| 全体 | 104 | 23.4% | 71 | 16.0% | 104 | 23.4% | 108 | 24.3% | 47 | 10.6% | 10 | 2.3% | 0 | 0.0% | 444 | 100.0% |

9. 朝食について

| | 毎日食べている | | 週に4～5回程度 | | 週に2～3回程度 | | ほとんど食べない | | 無効・無回答 | | 合計 | |
|----|---------|--------|----------|--------|----------|--------|----------|--------|--------|--------|-----|--------|
| | 回答数 | 回答率(%) | 回答数 | 回答率(%) | 回答数 | 回答率(%) | 回答数 | 回答率(%) | 回答数 | 回答率(%) | 回答数 | 回答率(%) |
| 全体 | 244 | 55.0% | 79 | 17.8% | 54 | 12.2% | 66 | 14.9% | 1 | 0.2% | 444 | 100.0% |

10. 平日の平均睡眠時間

| | 8時間以上 | | 7時間程度 | | 6時間程度 | | 5時間程度 | | 4時間未満 | | 無効・無回答 | | 合計 | |
|----|-------|--------|-------|--------|-------|--------|-------|--------|-------|--------|--------|--------|-----|--------|
| | 回答数 | 回答率(%) | 回答数 | 回答率(%) | 回答数 | 回答率(%) | 回答数 | 回答率(%) | 回答数 | 回答率(%) | 回答数 | 回答率(%) | 回答数 | 回答率(%) |
| 全体 | 14 | 3.2% | 116 | 26.1% | 193 | 43.5% | 109 | 24.5% | 10 | 2.3% | 2 | 0.5% | 444 | 100.0% |

11. 週末(土日)の過ごし方(最も多い活動)

| | 学習 (授業を含む) | | クラブ・ サークル活動 | | アルバイト | | ボランティア | | 趣味の活動 | | 友人との交際 | | 息抜き、その他 | |
|----|---------------|--------|----------------|--------|-------|--------|--------|--------|-------|--------|--------|--------|---------|--------|
| | 回答数 | 回答率(%) | 回答数 | 回答率(%) | 回答数 | 回答率(%) | 回答数 | 回答率(%) | 回答数 | 回答率(%) | 回答数 | 回答率(%) | 回答数 | 回答率(%) |
| 全体 | 17 | 3.8% | 33 | 7.4% | 228 | 51.4% | 5 | 1.1% | 61 | 13.7% | 20 | 4.5% | 66 | 14.9% |
| | 無効・無回答 | | 合計 | | | | | | | | | | | |
| | 回答数 | 回答率(%) | 回答数 | 回答率(%) | | | | | | | | | | |
| 全体 | 14 | 3.2% | 444 | 100.0% | | | | | | | | | | |

12. 喫煙について

| | 毎日 喫煙している | | たまに喫煙する ことがある | | 喫煙はしない | | 無効・無回答 | | 合計 | |
|----|--------------|--------|------------------|--------|--------|--------|--------|--------|-----|--------|
| | 回答数 | 回答率(%) | 回答数 | 回答率(%) | 回答数 | 回答率(%) | 回答数 | 回答率(%) | 回答数 | 回答率(%) |
| 全体 | 11 | 2.5% | 10 | 2.3% | 394 | 88.7% | 29 | 6.5% | 444 | 100.0% |

★ 平日の過ごし方について

13. 1日の学修時間(授業時間を除く)

| | 5時間以上 | | 4時間程度 | | 3時間程度 | | 2時間程度 | | 1時間程度 | | 30分程度 | | ほとんど行わない | |
|----|--------|--------|-------|--------|-------|--------|-------|--------|-------|--------|-------|--------|----------|--------|
| | 回答数 | 回答率(%) | 回答数 | 回答率(%) | 回答数 | 回答率(%) | 回答数 | 回答率(%) | 回答数 | 回答率(%) | 回答数 | 回答率(%) | 回答数 | 回答率(%) |
| 全体 | 5 | 1.1% | 3 | 0.7% | 32 | 7.2% | 112 | 25.2% | 172 | 38.7% | 62 | 14.0% | 57 | 12.8% |
| | 無効・無回答 | | 合計 | | | | | | | | | | | |
| | 回答数 | 回答率(%) | 回答数 | 回答率(%) | | | | | | | | | | |
| 全体 | 1 | 0.2% | 444 | 100.0% | | | | | | | | | | |

14. クラブ・サークル活動

| | 5時間以上 | | 4時間程度 | | 3時間程度 | | 2時間程度 | | 1時間程度 | | 30分程度 | | ほとんど行わない | |
|----|--------|--------|-------|--------|-------|--------|-------|--------|-------|--------|-------|--------|----------|--------|
| | 回答数 | 回答率(%) | 回答数 | 回答率(%) | 回答数 | 回答率(%) | 回答数 | 回答率(%) | 回答数 | 回答率(%) | 回答数 | 回答率(%) | 回答数 | 回答率(%) |
| 全体 | 2 | 0.5% | 0 | 0.0% | 36 | 8.1% | 51 | 11.5% | 38 | 8.6% | 23 | 5.2% | 289 | 65.1% |
| | 無効・無回答 | | 合計 | | | | | | | | | | | |
| | 回答数 | 回答率(%) | 回答数 | 回答率(%) | | | | | | | | | | |
| 全体 | 5 | 1.1% | 444 | 100.0% | | | | | | | | | | |

15. アルバイト

| | 5時間以上 | | 4時間程度 | | 3時間程度 | | 2時間程度 | | 1時間程度 | | 30分程度 | | ほとんど行わない | |
|----|--------|--------|-------|--------|-------|--------|-------|--------|-------|--------|-------|--------|----------|--------|
| | 回答数 | 回答率(%) | 回答数 | 回答率(%) | 回答数 | 回答率(%) | 回答数 | 回答率(%) | 回答数 | 回答率(%) | 回答数 | 回答率(%) | 回答数 | 回答率(%) |
| 全体 | 56 | 12.6% | 80 | 18.0% | 109 | 24.5% | 76 | 17.1% | 33 | 7.4% | 5 | 1.1% | 82 | 18.5% |
| | 無効・無回答 | | 合計 | | | | | | | | | | | |
| | 回答数 | 回答率(%) | 回答数 | 回答率(%) | | | | | | | | | | |
| 全体 | 3 | 0.7% | 444 | 100.0% | | | | | | | | | | |

16. ゲーム・LINE・SNS

| | 5時間以上 | | 4時間程度 | | 3時間程度 | | 2時間程度 | | 1時間程度 | | 30分程度 | | ほとんど行わない | |
|----|--------|--------|-------|--------|-------|--------|-------|--------|-------|--------|-------|--------|----------|--------|
| | 回答数 | 回答率(%) | 回答数 | 回答率(%) | 回答数 | 回答率(%) | 回答数 | 回答率(%) | 回答数 | 回答率(%) | 回答数 | 回答率(%) | 回答数 | 回答率(%) |
| 全体 | 54 | 12.2% | 64 | 14.4% | 110 | 24.8% | 129 | 29.1% | 67 | 15.1% | 9 | 2.0% | 6 | 1.4% |
| | 無効・無回答 | | 合計 | | | | | | | | | | | |
| | 回答数 | 回答率(%) | 回答数 | 回答率(%) | | | | | | | | | | |
| 全体 | 5 | 1.1% | 444 | 100.0% | | | | | | | | | | |

★ 学修の状況について

17. これまで履修した授業の内容は、おおむね理解できた

| | そう思う | | 少しそう思う | | どちらとも言えない | | あまりそう思わない | | そう思わない | | 無効・無回答 | | 合計 | |
|----|------|--------|--------|--------|-----------|--------|-----------|--------|--------|--------|--------|--------|-----|--------|
| | 回答数 | 回答率(%) | 回答数 | 回答率(%) | 回答数 | 回答率(%) | 回答数 | 回答率(%) | 回答数 | 回答率(%) | 回答数 | 回答率(%) | 回答数 | 回答率(%) |
| 全体 | 154 | 34.7% | 242 | 54.5% | 37 | 8.3% | 8 | 1.8% | 3 | 0.7% | 0 | 0.0% | 444 | 100.0% |

18. 授業への出席状況は、おおむね良好だった

| | そう思う | | 少しそう思う | | どちらとも言えない | | あまりそう思わない | | そう思わない | | 無効・無回答 | | 合計 | |
|----|------|--------|--------|--------|-----------|--------|-----------|--------|--------|--------|--------|--------|-----|--------|
| | 回答数 | 回答率(%) | 回答数 | 回答率(%) | 回答数 | 回答率(%) | 回答数 | 回答率(%) | 回答数 | 回答率(%) | 回答数 | 回答率(%) | 回答数 | 回答率(%) |
| 全体 | 323 | 72.7% | 92 | 20.7% | 19 | 4.3% | 7 | 1.6% | 2 | 0.5% | 1 | 0.2% | 444 | 100.0% |

19. 遅刻や私語をせず、良好な受講態度に努めた

| | そう思う | | 少しそう思う | | どちらとも言えない | | あまりそう思わない | | そう思わない | | 無効・無回答 | | 合計 | |
|----|------|--------|--------|--------|-----------|--------|-----------|--------|--------|--------|--------|--------|-----|--------|
| | 回答数 | 回答率(%) | 回答数 | 回答率(%) | 回答数 | 回答率(%) | 回答数 | 回答率(%) | 回答数 | 回答率(%) | 回答数 | 回答率(%) | 回答数 | 回答率(%) |
| 全体 | 251 | 56.5% | 147 | 33.1% | 34 | 7.7% | 8 | 1.8% | 3 | 0.7% | 1 | 0.2% | 444 | 100.0% |

20. 予習・復習など、授業時間外の学修に努めた

| | そう思う | | 少しそう思う | | どちらとも言えない | | あまりそう思わない | | そう思わない | | 無効・無回答 | | 合計 | |
|----|------|--------|--------|--------|-----------|--------|-----------|--------|--------|--------|--------|--------|-----|--------|
| | 回答数 | 回答率(%) | 回答数 | 回答率(%) | 回答数 | 回答率(%) | 回答数 | 回答率(%) | 回答数 | 回答率(%) | 回答数 | 回答率(%) | 回答数 | 回答率(%) |
| 全体 | 66 | 14.9% | 181 | 40.8% | 113 | 25.5% | 65 | 14.6% | 19 | 4.3% | 0 | 0.0% | 444 | 100.0% |

21. これまでの学業成績を理解し、現在の学修に活かしている

| | そう思う | | 少しそう思う | | どちらとも言えない | | あまりそう思わない | | そう思わない | | 無効・無回答 | | 合計 | |
|----|------|--------|--------|--------|-----------|--------|-----------|--------|--------|--------|--------|--------|-----|--------|
| | 回答数 | 回答率(%) | 回答数 | 回答率(%) | 回答数 | 回答率(%) | 回答数 | 回答率(%) | 回答数 | 回答率(%) | 回答数 | 回答率(%) | 回答数 | 回答率(%) |
| 全体 | 115 | 25.9% | 218 | 49.1% | 84 | 18.9% | 22 | 5.0% | 5 | 1.1% | 0 | 0.0% | 444 | 100.0% |

22. 授業を通して、幅広い教養が得られている

| | そう思う | | 少しそう思う | | どちらとも言えない | | あまりそう思わない | | そう思わない | | 無効・無回答 | | 合計 | |
|----|------|--------|--------|--------|-----------|--------|-----------|--------|--------|--------|--------|--------|-----|--------|
| | 回答数 | 回答率(%) | 回答数 | 回答率(%) | 回答数 | 回答率(%) | 回答数 | 回答率(%) | 回答数 | 回答率(%) | 回答数 | 回答率(%) | 回答数 | 回答率(%) |
| 全体 | 161 | 36.3% | 215 | 48.4% | 54 | 12.2% | 8 | 1.8% | 6 | 1.4% | 0 | 0.0% | 444 | 100.0% |

23. 授業を通して、深い専門知識が得られている

| | そう思う | | 少しそう思う | | どちらとも言えない | | あまりそう思わない | | そう思わない | | 無効・無回答 | | 合計 | |
|----|------|--------|--------|--------|-----------|--------|-----------|--------|--------|--------|--------|--------|-----|--------|
| | 回答数 | 回答率(%) | 回答数 | 回答率(%) | 回答数 | 回答率(%) | 回答数 | 回答率(%) | 回答数 | 回答率(%) | 回答数 | 回答率(%) | 回答数 | 回答率(%) |
| 全体 | 153 | 34.5% | 236 | 53.2% | 44 | 9.9% | 8 | 1.8% | 3 | 0.7% | 0 | 0.0% | 444 | 100.0% |

24. 授業を通して、職業関連の知識・技能が得られている

| | そう思う | | 少しそう思う | | どちらとも言えない | | あまりそう思わない | | そう思わない | | 無効・無回答 | | 合計 | |
|----|------|--------|--------|--------|-----------|--------|-----------|--------|--------|--------|--------|--------|-----|--------|
| | 回答数 | 回答率(%) | 回答数 | 回答率(%) | 回答数 | 回答率(%) | 回答数 | 回答率(%) | 回答数 | 回答率(%) | 回答数 | 回答率(%) | 回答数 | 回答率(%) |
| 全体 | 196 | 44.1% | 204 | 45.9% | 33 | 7.4% | 8 | 1.8% | 2 | 0.5% | 1 | 0.2% | 444 | 100.0% |

25. 授業を通して、人とのコミュニケーションが深まっている

| | そう思う | | 少しそう思う | | どちらとも言えない | | あまりそう思わない | | そう思わない | | 無効・無回答 | | 合計 | |
|----|------|--------|--------|--------|-----------|--------|-----------|--------|--------|--------|--------|--------|-----|--------|
| | 回答数 | 回答率(%) | 回答数 | 回答率(%) | 回答数 | 回答率(%) | 回答数 | 回答率(%) | 回答数 | 回答率(%) | 回答数 | 回答率(%) | 回答数 | 回答率(%) |
| 全体 | 185 | 41.7% | 172 | 38.7% | 56 | 12.6% | 27 | 6.1% | 3 | 0.7% | 1 | 0.2% | 444 | 100.0% |

26. (総合評価)大学の授業に満足している

| | そう思う | | 少しそう思う | | どちらとも言えない | | あまりそう思わない | | そう思わない | | 無効・無回答 | | 合計 | |
|----|------|--------|--------|--------|-----------|--------|-----------|--------|--------|--------|--------|--------|-----|--------|
| | 回答数 | 回答率(%) | 回答数 | 回答率(%) | 回答数 | 回答率(%) | 回答数 | 回答率(%) | 回答数 | 回答率(%) | 回答数 | 回答率(%) | 回答数 | 回答率(%) |
| 全体 | 117 | 26.4% | 227 | 51.1% | 72 | 16.2% | 22 | 5.0% | 4 | 0.9% | 2 | 0.5% | 444 | 100.0% |

★ 課外活動の状況について

27. 学内のクラブ・サークル活動に積極的に参加している

| | そう思う | | 少しそう思う | | どちらとも言えない | | あまりそう思わない | | そう思わない | | 無効・無回答 | | 合計 | |
|----|------|--------|--------|--------|-----------|--------|-----------|--------|--------|--------|--------|--------|-----|--------|
| | 回答数 | 回答率(%) | 回答数 | 回答率(%) | 回答数 | 回答率(%) | 回答数 | 回答率(%) | 回答数 | 回答率(%) | 回答数 | 回答率(%) | 回答数 | 回答率(%) |
| 全体 | 97 | 21.8% | 64 | 14.4% | 34 | 7.7% | 42 | 9.5% | 206 | 46.4% | 1 | 0.2% | 444 | 100.0% |

28. 学内のゼミやボランティア活動に積極的に参加している

| | そう思う | | 少しそう思う | | どちらとも言えない | | あまりそう思わない | | そう思わない | | 無効・無回答 | | 合計 | |
|----|------|--------|--------|--------|-----------|--------|-----------|--------|--------|--------|--------|--------|-----|--------|
| | 回答数 | 回答率(%) | 回答数 | 回答率(%) | 回答数 | 回答率(%) | 回答数 | 回答率(%) | 回答数 | 回答率(%) | 回答数 | 回答率(%) | 回答数 | 回答率(%) |
| 全体 | 39 | 8.8% | 71 | 16.0% | 71 | 16.0% | 87 | 19.6% | 174 | 39.2% | 2 | 0.5% | 444 | 100.0% |

29. 学外の地域活動・市民活動・ボランティア活動に積極的に参加している

| | そう思う | | 少しそう思う | | どちらとも言えない | | あまりそう思わない | | そう思わない | | 無効・無回答 | | 合計 | |
|----|------|--------|--------|--------|-----------|--------|-----------|--------|--------|--------|--------|--------|-----|--------|
| | 回答数 | 回答率(%) | 回答数 | 回答率(%) | 回答数 | 回答率(%) | 回答数 | 回答率(%) | 回答数 | 回答率(%) | 回答数 | 回答率(%) | 回答数 | 回答率(%) |
| 全体 | 60 | 13.5% | 63 | 14.2% | 51 | 11.5% | 76 | 17.1% | 192 | 43.2% | 2 | 0.5% | 444 | 100.0% |

30. 大学・学友会の行事・活動に積極的に参加している

| | そう思う | | 少しそう思う | | どちらとも言えない | | あまりそう思わない | | そう思わない | | 無効・無回答 | | 合計 | |
|----|------|--------|--------|--------|-----------|--------|-----------|--------|--------|--------|--------|--------|-----|--------|
| | 回答数 | 回答率(%) | 回答数 | 回答率(%) | 回答数 | 回答率(%) | 回答数 | 回答率(%) | 回答数 | 回答率(%) | 回答数 | 回答率(%) | 回答数 | 回答率(%) |
| 全体 | 28 | 6.3% | 47 | 10.6% | 84 | 18.9% | 71 | 16.0% | 214 | 48.2% | 0 | 0.0% | 444 | 100.0% |

31. (総合評価) 課外活動が充実している

| | そう思う | | 少しそう思う | | どちらとも言えない | | あまりそう思わない | | そう思わない | | 無効・無回答 | | 合計 | |
|----|------|--------|--------|--------|-----------|--------|-----------|--------|--------|--------|--------|--------|-----|--------|
| | 回答数 | 回答率(%) | 回答数 | 回答率(%) | 回答数 | 回答率(%) | 回答数 | 回答率(%) | 回答数 | 回答率(%) | 回答数 | 回答率(%) | 回答数 | 回答率(%) |
| 全体 | 51 | 11.5% | 83 | 18.7% | 97 | 21.8% | 74 | 16.7% | 139 | 31.3% | 0 | 0.0% | 444 | 100.0% |

★ 学生食堂について

32. あなたは普段、大学の学生食堂を利用していますか

| | 利用している | | 利用していない | | 無効・無回答 | | 合計 | |
|----|--------|--------|---------|--------|--------|--------|-----|--------|
| | 回答数 | 回答率(%) | 回答数 | 回答率(%) | 回答数 | 回答率(%) | 回答数 | 回答率(%) |
| 全体 | 311 | 70.0% | 127 | 28.6% | 6 | 1.4% | 444 | 100.0% |

33. (上記質問32で「①利用している」と回答した人にお答えください。)週に何日ぐらい利用していますか

| | 毎日 | | 週3~4回 | | 週1~2回 | | 無効・無回答 | | 合計 | |
|----|-----|--------|-------|--------|-------|--------|--------|--------|-----|--------|
| | 回答数 | 回答率(%) | 回答数 | 回答率(%) | 回答数 | 回答率(%) | 回答数 | 回答率(%) | 回答数 | 回答率(%) |
| 全体 | 52 | 16.7% | 94 | 30.2% | 162 | 52.1% | 3 | 1.0% | 311 | 100.0% |

★ キャンパスの改善について

34. 大学は学生の意見をくみ取ろうという姿勢を持っていると思う

| | そう思う | | 少しそう思う | | どちらとも言えない | | あまりそう思わない | | そう思わない | | 無効・無回答 | | 合計 | |
|----|------|--------|--------|--------|-----------|--------|-----------|--------|--------|--------|--------|--------|-----|--------|
| | 回答数 | 回答率(%) | 回答数 | 回答率(%) | 回答数 | 回答率(%) | 回答数 | 回答率(%) | 回答数 | 回答率(%) | 回答数 | 回答率(%) | 回答数 | 回答率(%) |
| 全体 | 72 | 16.2% | 177 | 39.9% | 126 | 28.4% | 47 | 10.6% | 19 | 4.3% | 3 | 0.7% | 444 | 100.0% |

35. (2年生以上の方のみお答えください)キャンパスの環境は昨年度よりも良くなったと思う

| | そう思う | | 少しそう思う | | どちらとも言えない | | あまりそう思わない | | そう思わない | | 無効・無回答 | | 合計 | |
|----|------|--------|--------|--------|-----------|--------|-----------|--------|--------|--------|--------|--------|-----|--------|
| | 回答数 | 回答率(%) | 回答数 | 回答率(%) | 回答数 | 回答率(%) | 回答数 | 回答率(%) | 回答数 | 回答率(%) | 回答数 | 回答率(%) | 回答数 | 回答率(%) |
| 全体 | 20 | 6.3% | 63 | 19.7% | 157 | 49.2% | 56 | 17.6% | 22 | 6.9% | 1 | 0.3% | 319 | 100.0% |

★ 学生支援体制について

36. 授業・履修について相談しやすい体制が整っている

| | そう思う | | 少しそう思う | | どちらとも言えない | | あまりそう思わない | | そう思わない | | 利用したことがない | | 無効・無回答 | | 合計 | |
|----|------|--------|--------|--------|-----------|--------|-----------|--------|--------|--------|-----------|--------|--------|--------|-----|--------|
| | 回答数 | 回答率(%) | 回答数 | 回答率(%) | 回答数 | 回答率(%) | 回答数 | 回答率(%) | 回答数 | 回答率(%) | 回答数 | 回答率(%) | 回答数 | 回答率(%) | 回答数 | 回答率(%) |
| 全体 | 88 | 19.8% | 188 | 42.3% | 82 | 18.5% | 39 | 8.8% | 7 | 1.6% | 40 | 9.0% | 0 | 0.0% | 444 | 100.0% |

37. 基礎学力への支援体制が充実している

| | そう思う | | 少しそう思う | | どちらとも言えない | | あまりそう思わない | | そう思わない | | 利用したことがない | | 無効・無回答 | | 合計 | |
|----|------|--------|--------|--------|-----------|--------|-----------|--------|--------|--------|-----------|--------|--------|--------|-----|--------|
| | 回答数 | 回答率(%) | 回答数 | 回答率(%) | 回答数 | 回答率(%) | 回答数 | 回答率(%) | 回答数 | 回答率(%) | 回答数 | 回答率(%) | 回答数 | 回答率(%) | 回答数 | 回答率(%) |
| 全体 | 91 | 20.5% | 166 | 37.4% | 86 | 19.4% | 22 | 5.0% | 5 | 1.1% | 74 | 16.7% | 0 | 0.0% | 444 | 100.0% |

38. 外国語学習・留学への支援体制が充実している

| | そう思う | | 少しそう思う | | どちらとも言えない | | あまりそう思わない | | そう思わない | | 利用したことがない | | 無効・無回答 | | 合計 | |
|----|------|--------|--------|--------|-----------|--------|-----------|--------|--------|--------|-----------|--------|--------|--------|-----|--------|
| | 回答数 | 回答率(%) | 回答数 | 回答率(%) | 回答数 | 回答率(%) | 回答数 | 回答率(%) | 回答数 | 回答率(%) | 回答数 | 回答率(%) | 回答数 | 回答率(%) | 回答数 | 回答率(%) |
| 全体 | 59 | 13.3% | 89 | 20.0% | 122 | 27.5% | 17 | 3.8% | 5 | 1.1% | 152 | 34.2% | 0 | 0.0% | 444 | 100.0% |

39. 奨学金について相談しやすい体制が整っている

| | そう思う | | 少しそう思う | | どちらとも言えない | | あまりそう思わない | | そう思わない | | 利用したことがない | | 無効・無回答 | | 合計 | |
|----|------|--------|--------|--------|-----------|--------|-----------|--------|--------|--------|-----------|--------|--------|--------|-----|--------|
| | 回答数 | 回答率(%) | 回答数 | 回答率(%) | 回答数 | 回答率(%) | 回答数 | 回答率(%) | 回答数 | 回答率(%) | 回答数 | 回答率(%) | 回答数 | 回答率(%) | 回答数 | 回答率(%) |
| 全体 | 71 | 16.0% | 118 | 26.6% | 104 | 23.4% | 22 | 5.0% | 3 | 0.7% | 126 | 28.4% | 0 | 0.0% | 444 | 100.0% |

40. 進路や就職について相談しやすい体制が整っている

| | そう思う | | 少しそう思う | | どちらとも言えない | | あまりそう思わない | | そう思わない | | 利用したことがない | | 無効・無回答 | | 合計 | |
|----|------|--------|--------|--------|-----------|--------|-----------|--------|--------|--------|-----------|--------|--------|--------|-----|--------|
| | 回答数 | 回答率(%) | 回答数 | 回答率(%) | 回答数 | 回答率(%) | 回答数 | 回答率(%) | 回答数 | 回答率(%) | 回答数 | 回答率(%) | 回答数 | 回答率(%) | 回答数 | 回答率(%) |
| 全体 | 95 | 21.4% | 140 | 31.5% | 76 | 17.1% | 17 | 3.8% | 7 | 1.6% | 109 | 24.5% | 0 | 0.0% | 444 | 100.0% |

41. 資格取得について相談しやすい体制が整っている

| | そう思う | | 少しそう思う | | どちらとも言えない | | あまりそう思わない | | そう思わない | | 利用したことがない | | 無効・無回答 | | 合計 | |
|----|------|--------|--------|--------|-----------|--------|-----------|--------|--------|--------|-----------|--------|--------|--------|-----|--------|
| | 回答数 | 回答率(%) | 回答数 | 回答率(%) | 回答数 | 回答率(%) | 回答数 | 回答率(%) | 回答数 | 回答率(%) | 回答数 | 回答率(%) | 回答数 | 回答率(%) | 回答数 | 回答率(%) |
| 全体 | 79 | 17.8% | 133 | 30.0% | 82 | 18.5% | 15 | 3.4% | 4 | 0.9% | 131 | 29.5% | 0 | 0.0% | 444 | 100.0% |

42. 心身の健康について相談しやすい体制が整っている

| | そう思う | | 少しそう思う | | どちらとも言えない | | あまりそう思わない | | そう思わない | | 利用したことがない | | 無効・無回答 | | 合計 | |
|----|------|--------|--------|--------|-----------|--------|-----------|--------|--------|--------|-----------|--------|--------|--------|-----|--------|
| | 回答数 | 回答率(%) | 回答数 | 回答率(%) | 回答数 | 回答率(%) | 回答数 | 回答率(%) | 回答数 | 回答率(%) | 回答数 | 回答率(%) | 回答数 | 回答率(%) | 回答数 | 回答率(%) |
| 全体 | 58 | 13.1% | 100 | 22.5% | 101 | 22.7% | 18 | 4.1% | 7 | 1.6% | 159 | 35.8% | 1 | 0.2% | 444 | 100.0% |

43. クラブ・サークル活動など、学生の自主活動への支援が充実している

| | そう思う | | 少しそう思う | | どちらとも言えない | | あまりそう思わない | | そう思わない | | 利用したことがない | | 無効・無回答 | | 合計 | |
|----|------|--------|--------|--------|-----------|--------|-----------|--------|--------|--------|-----------|--------|--------|--------|-----|--------|
| | 回答数 | 回答率(%) | 回答数 | 回答率(%) | 回答数 | 回答率(%) | 回答数 | 回答率(%) | 回答数 | 回答率(%) | 回答数 | 回答率(%) | 回答数 | 回答率(%) | 回答数 | 回答率(%) |
| 全体 | 64 | 14.4% | 141 | 31.8% | 95 | 21.4% | 30 | 6.8% | 17 | 3.8% | 96 | 21.6% | 1 | 0.2% | 444 | 100.0% |

44. 公式ホームページ等での学生への情報提供が充実している

| | そう思う | | 少しそう思う | | どちらとも言えない | | あまりそう思わない | | そう思わない | | 利用したことがない | | 無効・無回答 | | 合計 | |
|----|------|--------|--------|--------|-----------|--------|-----------|--------|--------|--------|-----------|--------|--------|--------|-----|--------|
| | 回答数 | 回答率(%) | 回答数 | 回答率(%) | 回答数 | 回答率(%) | 回答数 | 回答率(%) | 回答数 | 回答率(%) | 回答数 | 回答率(%) | 回答数 | 回答率(%) | 回答数 | 回答率(%) |
| 全体 | 91 | 20.5% | 142 | 32.0% | 122 | 27.5% | 32 | 7.2% | 9 | 2.0% | 47 | 10.6% | 1 | 0.2% | 444 | 100.0% |

★ 学生支援体制について

45. 教員と相談しやすい環境が整っている

| | そう思う | | 少しそう思う | | どちらとも言えない | | あまりそう思わない | | そう思わない | | 利用したことがない | | 無効・無回答 | | 合計 | |
|----|------|--------|--------|--------|-----------|--------|-----------|--------|--------|--------|-----------|--------|--------|--------|-----|--------|
| | 回答数 | 回答率(%) | 回答数 | 回答率(%) | 回答数 | 回答率(%) | 回答数 | 回答率(%) | 回答数 | 回答率(%) | 回答数 | 回答率(%) | 回答数 | 回答率(%) | 回答数 | 回答率(%) |
| 全体 | 97 | 21.8% | 178 | 40.1% | 99 | 22.3% | 35 | 7.9% | 11 | 2.5% | 24 | 5.4% | 0 | 0.0% | 444 | 100.0% |

46. (総合評価) 学生生活に関する相談ができる体制が充実している

| | そう思う | | 少しそう思う | | どちらとも言えない | | あまりそう思わない | | そう思わない | | 利用したことがない | | 無効・無回答 | | 合計 | |
|----|------|--------|--------|--------|-----------|--------|-----------|--------|--------|--------|-----------|--------|--------|--------|-----|--------|
| | 回答数 | 回答率(%) | 回答数 | 回答率(%) | 回答数 | 回答率(%) | 回答数 | 回答率(%) | 回答数 | 回答率(%) | 回答数 | 回答率(%) | 回答数 | 回答率(%) | 回答数 | 回答率(%) |
| 全体 | 71 | 16.0% | 190 | 42.8% | 118 | 26.6% | 31 | 7.0% | 14 | 3.2% | 20 | 4.5% | 0 | 0.0% | 444 | 100.0% |

★ 大学からの情報提供について

47. ポータルサイトはどの程度見ていますか

| | 毎日 | | 2～3日に1回程度 | | 1週間に1回程度 | | ほとんど見ていない | | 無効・無回答 | | 合計 | |
|----|-----|--------|-----------|--------|----------|--------|-----------|--------|--------|--------|-----|--------|
| | 回答数 | 回答率(%) | 回答数 | 回答率(%) | 回答数 | 回答率(%) | 回答数 | 回答率(%) | 回答数 | 回答率(%) | 回答数 | 回答率(%) |
| 全体 | 234 | 52.7% | 172 | 38.7% | 32 | 7.2% | 4 | 0.9% | 2 | 0.5% | 444 | 100.0% |

48. ポータルサイトでの情報量は適切だと思いますか

| | 多すぎる | | やや多い | | 適切 | | やや少ない | | 少なすぎる | | 無効・無回答 | | 合計 | |
|----|------|--------|------|--------|-----|--------|-------|--------|-------|--------|--------|--------|-----|--------|
| | 回答数 | 回答率(%) | 回答数 | 回答率(%) | 回答数 | 回答率(%) | 回答数 | 回答率(%) | 回答数 | 回答率(%) | 回答数 | 回答率(%) | 回答数 | 回答率(%) |
| 全体 | 52 | 11.7% | 211 | 47.5% | 164 | 36.9% | 14 | 3.2% | 1 | 0.2% | 2 | 0.5% | 444 | 100.0% |

49. ポータルサイトは分かりやすいですか

| | そう思う | | 少しそう思う | | どちらともいえない | | あまりそう思わない | | そう思わない | | 無効・無回答 | | 合計 | |
|----|------|--------|--------|--------|-----------|--------|-----------|--------|--------|--------|--------|--------|-----|--------|
| | 回答数 | 回答率(%) | 回答数 | 回答率(%) | 回答数 | 回答率(%) | 回答数 | 回答率(%) | 回答数 | 回答率(%) | 回答数 | 回答率(%) | 回答数 | 回答率(%) |
| 全体 | 95 | 21.4% | 168 | 37.8% | 71 | 16.0% | 77 | 17.3% | 28 | 6.3% | 5 | 1.1% | 444 | 100.0% |

50. 大学公式ホームページはどの程度見ていますか

| | 毎日 | | 2～3日に1回程度 | | 1週間に1回程度 | | ほとんど見ていない | | 無効・無回答 | | 合計 | |
|----|-----|--------|-----------|--------|----------|--------|-----------|--------|--------|--------|-----|--------|
| | 回答数 | 回答率(%) | 回答数 | 回答率(%) | 回答数 | 回答率(%) | 回答数 | 回答率(%) | 回答数 | 回答率(%) | 回答数 | 回答率(%) |
| 全体 | 5 | 1.1% | 19 | 4.3% | 42 | 9.5% | 373 | 84.0% | 5 | 1.1% | 444 | 100.0% |

51. 大学公式ホームページでの情報量は適切だと思いますか

| | 多すぎる | | やや多い | | 適切 | | やや少ない | | 少なすぎる | | 無効・無回答 | | 合計 | |
|----|------|--------|------|--------|-----|--------|-------|--------|-------|--------|--------|--------|-----|--------|
| | 回答数 | 回答率(%) | 回答数 | 回答率(%) | 回答数 | 回答率(%) | 回答数 | 回答率(%) | 回答数 | 回答率(%) | 回答数 | 回答率(%) | 回答数 | 回答率(%) |
| 全体 | 13 | 2.9% | 51 | 11.5% | 338 | 76.1% | 30 | 6.8% | 4 | 0.9% | 8 | 1.8% | 444 | 100.0% |

52. 大学公式ホームページは分かりやすいですか

| | そう思う | | 少しそう思う | | どちらともいえない | | あまりそう思わない | | そう思わない | | 無効・無回答 | | 合計 | |
|----|------|--------|--------|--------|-----------|--------|-----------|--------|--------|--------|--------|--------|-----|--------|
| | 回答数 | 回答率(%) | 回答数 | 回答率(%) | 回答数 | 回答率(%) | 回答数 | 回答率(%) | 回答数 | 回答率(%) | 回答数 | 回答率(%) | 回答数 | 回答率(%) |
| 全体 | 61 | 13.7% | 111 | 25.0% | 213 | 48.0% | 34 | 7.7% | 19 | 4.3% | 6 | 1.4% | 444 | 100.0% |

★ 入学後のトラブルについて

53. 学内の事故やケガ

| | 経験したことがある | | 経験したことはない | | 無効・無回答 | | 合計 | |
|----|-----------|--------|-----------|--------|--------|--------|-----|--------|
| | 回答数 | 回答率(%) | 回答数 | 回答率(%) | 回答数 | 回答率(%) | 回答数 | 回答率(%) |
| 全体 | 9 | 2.0% | 433 | 97.5% | 2 | 0.5% | 444 | 100.0% |

54. 通学中の事故やケガ

| | 経験したことがある | | 経験したことはない | | 無効・無回答 | | 合計 | |
|----|-----------|--------|-----------|--------|--------|--------|-----|--------|
| | 回答数 | 回答率(%) | 回答数 | 回答率(%) | 回答数 | 回答率(%) | 回答数 | 回答率(%) |
| 全体 | 23 | 5.2% | 419 | 94.4% | 2 | 0.5% | 444 | 100.0% |

55. 学内での盗難被害

| | 経験したことがある | | 経験したことはない | | 無効・無回答 | | 合計 | |
|----|-----------|--------|-----------|--------|--------|--------|-----|--------|
| | 回答数 | 回答率(%) | 回答数 | 回答率(%) | 回答数 | 回答率(%) | 回答数 | 回答率(%) |
| 全体 | 9 | 2.0% | 433 | 97.5% | 2 | 0.5% | 444 | 100.0% |

56. 学生同士のいじめやハラスメント、暴力

| | 経験したことがある | | 経験したことはない | | 無効・無回答 | | 合計 | |
|----|-----------|--------|-----------|--------|--------|--------|-----|--------|
| | 回答数 | 回答率(%) | 回答数 | 回答率(%) | 回答数 | 回答率(%) | 回答数 | 回答率(%) |
| 全体 | 0 | 0.0% | 441 | 99.3% | 3 | 0.7% | 444 | 100.0% |

57. 飲酒の強要

| | 経験したことがある | | 経験したことはない | | 無効・無回答 | | 合計 | |
|----|-----------|--------|-----------|--------|--------|--------|-----|--------|
| | 回答数 | 回答率(%) | 回答数 | 回答率(%) | 回答数 | 回答率(%) | 回答数 | 回答率(%) |
| 全体 | 3 | 0.7% | 438 | 98.6% | 3 | 0.7% | 444 | 100.0% |

58. セクシャルハラスメント(性的いやがらせ)

| | 経験したことがある | | 経験したことはない | | 無効・無回答 | | 合計 | |
|----|-----------|--------|-----------|--------|--------|--------|-----|--------|
| | 回答数 | 回答率(%) | 回答数 | 回答率(%) | 回答数 | 回答率(%) | 回答数 | 回答率(%) |
| 全体 | 4 | 0.9% | 437 | 98.4% | 3 | 0.7% | 444 | 100.0% |

59. アカデミックハラスメント(教員からのいやがらせ)

| | 経験したことがある | | 経験したことはない | | 無効・無回答 | | 合計 | |
|----|-----------|--------|-----------|--------|--------|--------|-----|--------|
| | 回答数 | 回答率(%) | 回答数 | 回答率(%) | 回答数 | 回答率(%) | 回答数 | 回答率(%) |
| 全体 | 7 | 1.6% | 434 | 97.7% | 3 | 0.7% | 444 | 100.0% |

60. つきまとい、ストーカー被害

| | 経験したことがある | | 経験したことはない | | 無効・無回答 | | 合計 | |
|----|-----------|--------|-----------|--------|--------|--------|-----|--------|
| | 回答数 | 回答率(%) | 回答数 | 回答率(%) | 回答数 | 回答率(%) | 回答数 | 回答率(%) |
| 全体 | 3 | 0.7% | 438 | 98.6% | 3 | 0.7% | 444 | 100.0% |

61. なりすましなどネット犯罪の被害

| | 経験したことがある | | 経験したことはない | | 無効・無回答 | | 合計 | |
|----|-----------|--------|-----------|--------|--------|--------|-----|--------|
| | 回答数 | 回答率(%) | 回答数 | 回答率(%) | 回答数 | 回答率(%) | 回答数 | 回答率(%) |
| 全体 | 3 | 0.7% | 439 | 98.9% | 2 | 0.5% | 444 | 100.0% |

★ 入学後のトラブルについて

62. マルチ商法、悪徳商法の被害

| | 経験したことがある | | 経験したことはない | | 無効・無回答 | | 合計 | |
|----|-----------|--------|-----------|--------|--------|--------|-----|--------|
| | 回答数 | 回答率(%) | 回答数 | 回答率(%) | 回答数 | 回答率(%) | 回答数 | 回答率(%) |
| 全体 | 1 | 0.2% | 441 | 99.3% | 2 | 0.5% | 444 | 100.0% |

63. 違法薬物の使用の勧誘

| | 経験したことがある | | 経験したことはない | | 無効・無回答 | | 合計 | |
|----|-----------|--------|-----------|--------|--------|--------|-----|--------|
| | 回答数 | 回答率(%) | 回答数 | 回答率(%) | 回答数 | 回答率(%) | 回答数 | 回答率(%) |
| 全体 | 1 | 0.2% | 441 | 99.3% | 2 | 0.5% | 444 | 100.0% |

64. 望まない宗教活動への勧誘

| | 経験したことがある | | 経験したことはない | | 無効・無回答 | | 合計 | |
|----|-----------|--------|-----------|--------|--------|--------|-----|--------|
| | 回答数 | 回答率(%) | 回答数 | 回答率(%) | 回答数 | 回答率(%) | 回答数 | 回答率(%) |
| 全体 | 6 | 1.4% | 436 | 98.2% | 2 | 0.5% | 444 | 100.0% |

1. あなたの性別

| | 男 | | 女 | | 回答しない | | 無効・無回答 | | 合計 | |
|---------|-----|--------|-----|--------|-------|--------|--------|--------|-----|--------|
| | 回答数 | 回答率(%) | 回答数 | 回答率(%) | 回答数 | 回答率(%) | 回答数 | 回答率(%) | 回答数 | 回答率(%) |
| 学部1年 | 63 | 50.4% | 62 | 49.6% | 0 | 0.0% | 0 | 0.0% | 125 | 100.0% |
| 学部2年 | 53 | 43.8% | 66 | 54.5% | 1 | 0.8% | 1 | 0.8% | 121 | 100.0% |
| 学部3年 | 48 | 53.3% | 42 | 46.7% | 0 | 0.0% | 0 | 0.0% | 90 | 100.0% |
| 学部4年 | 62 | 57.4% | 46 | 42.6% | 0 | 0.0% | 0 | 0.0% | 108 | 100.0% |
| 大学院修士1年 | - | - | - | - | - | - | - | - | 0 | - |
| 大学院修士2年 | - | - | - | - | - | - | - | - | 0 | - |
| 短大専攻科1年 | - | - | - | - | - | - | - | - | 0 | - |
| 短大専攻科2年 | - | - | - | - | - | - | - | - | 0 | - |

3. あなたの所属学科等

| | 初等教育 | | 生涯学習 | | 心理教育 | | 英米語 | | グローバル コミュニケーション | | 経営(草薙) | | 社会環境 | | 保育 | |
|---------|------------|--------|------------|--------|----------|--------|------|--------|--------------------|--------|--------|--------|------|--------|--------|--------|
| | 回答数 | 回答率(%) | 回答数 | 回答率(%) | 回答数 | 回答率(%) | 回答数 | 回答率(%) | 回答数 | 回答率(%) | 回答数 | 回答率(%) | 回答数 | 回答率(%) | 回答数 | 回答率(%) |
| 学部1年 | 125 | 100.0% | 0 | 0.0% | 0 | 0.0% | 0 | 0.0% | 0 | 0.0% | 0 | 0.0% | 0 | 0.0% | 0 | 0.0% |
| 学部2年 | 121 | 100.0% | 0 | 0.0% | 0 | 0.0% | 0 | 0.0% | 0 | 0.0% | 0 | 0.0% | 0 | 0.0% | 0 | 0.0% |
| 学部3年 | 90 | 100.0% | 0 | 0.0% | 0 | 0.0% | 0 | 0.0% | 0 | 0.0% | 0 | 0.0% | 0 | 0.0% | 0 | 0.0% |
| 学部4年 | 108 | 100.0% | 0 | 0.0% | 0 | 0.0% | 0 | 0.0% | 0 | 0.0% | 0 | 0.0% | 0 | 0.0% | 0 | 0.0% |
| 大学院修士1年 | - | - | - | - | - | - | - | - | - | - | - | - | - | - | - | - |
| 大学院修士2年 | - | - | - | - | - | - | - | - | - | - | - | - | - | - | - | - |
| 短大専攻科1年 | - | - | - | - | - | - | - | - | - | - | - | - | - | - | - | - |
| 短大専攻科2年 | - | - | - | - | - | - | - | - | - | - | - | - | - | - | - | - |
| | 造形 | | 大学院研究科(草薙) | | 短大日文 | | 短大保育 | | 短大音楽 | | 法律 | | 看護 | | 静岡理学療法 | |
| | 回答数 | 回答率(%) | 回答数 | 回答率(%) | 回答数 | 回答率(%) | 回答数 | 回答率(%) | 回答数 | 回答率(%) | 回答数 | 回答率(%) | 回答数 | 回答率(%) | 回答数 | 回答率(%) |
| 学部1年 | 0 | 0.0% | 0 | 0.0% | 0 | 0.0% | 0 | 0.0% | 0 | 0.0% | 0 | 0.0% | 0 | 0.0% | 0 | 0.0% |
| 学部2年 | 0 | 0.0% | 0 | 0.0% | 0 | 0.0% | 0 | 0.0% | 0 | 0.0% | 0 | 0.0% | 0 | 0.0% | 0 | 0.0% |
| 学部3年 | 0 | 0.0% | 0 | 0.0% | 0 | 0.0% | 0 | 0.0% | 0 | 0.0% | 0 | 0.0% | 0 | 0.0% | 0 | 0.0% |
| 学部4年 | 0 | 0.0% | 0 | 0.0% | 0 | 0.0% | 0 | 0.0% | 0 | 0.0% | 0 | 0.0% | 0 | 0.0% | 0 | 0.0% |
| 大学院修士1年 | - | - | - | - | - | - | - | - | - | - | - | - | - | - | - | - |
| 大学院修士2年 | - | - | - | - | - | - | - | - | - | - | - | - | - | - | - | - |
| 短大専攻科1年 | - | - | - | - | - | - | - | - | - | - | - | - | - | - | - | - |
| 短大専攻科2年 | - | - | - | - | - | - | - | - | - | - | - | - | - | - | - | - |
| | 健康栄養 | | こども健康 | | 心身マネジメント | | 健康鍼灸 | | 健康柔道整復 | | 理学療法 | | 作業療法 | | 経営(浜松) | |
| | 回答数 | 回答率(%) | 回答数 | 回答率(%) | 回答数 | 回答率(%) | 回答数 | 回答率(%) | 回答数 | 回答率(%) | 回答数 | 回答率(%) | 回答数 | 回答率(%) | 回答数 | 回答率(%) |
| 学部1年 | 0 | 0.0% | 0 | 0.0% | 0 | 0.0% | 0 | 0.0% | 0 | 0.0% | 0 | 0.0% | 0 | 0.0% | 0 | 0.0% |
| 学部2年 | 0 | 0.0% | 0 | 0.0% | 0 | 0.0% | 0 | 0.0% | 0 | 0.0% | 0 | 0.0% | 0 | 0.0% | 0 | 0.0% |
| 学部3年 | 0 | 0.0% | 0 | 0.0% | 0 | 0.0% | 0 | 0.0% | 0 | 0.0% | 0 | 0.0% | 0 | 0.0% | 0 | 0.0% |
| 学部4年 | 0 | 0.0% | 0 | 0.0% | 0 | 0.0% | 0 | 0.0% | 0 | 0.0% | 0 | 0.0% | 0 | 0.0% | 0 | 0.0% |
| 大学院修士1年 | - | - | - | - | - | - | - | - | - | - | - | - | - | - | - | - |
| 大学院修士2年 | - | - | - | - | - | - | - | - | - | - | - | - | - | - | - | - |
| 短大専攻科1年 | - | - | - | - | - | - | - | - | - | - | - | - | - | - | - | - |
| 短大専攻科2年 | - | - | - | - | - | - | - | - | - | - | - | - | - | - | - | - |
| | 大学院研究科(浜松) | | 無効・無回答 | | 合計 | | | | | | | | | | | |
| | 回答数 | 回答率(%) | 回答数 | 回答率(%) | 回答数 | 回答率(%) | | | | | | | | | | |
| 学部1年 | 0 | 0.0% | 0 | 0.0% | 125 | 100.0% | | | | | | | | | | |
| 学部2年 | 0 | 0.0% | 0 | 0.0% | 121 | 100.0% | | | | | | | | | | |
| 学部3年 | 0 | 0.0% | 0 | 0.0% | 90 | 100.0% | | | | | | | | | | |
| 学部4年 | 0 | 0.0% | 0 | 0.0% | 108 | 100.0% | | | | | | | | | | |
| 大学院修士1年 | - | - | - | - | 0 | - | | | | | | | | | | |
| 大学院修士2年 | - | - | - | - | 0 | - | | | | | | | | | | |
| 短大専攻科1年 | - | - | - | - | 0 | - | | | | | | | | | | |
| 短大専攻科2年 | - | - | - | - | 0 | - | | | | | | | | | | |

4. アルバイトによる授業料等負担の有無

| | 授業料等の全額をアルバイトで負担している | | 授業料等の一部をアルバイトで補っている | | アルバイトでの授業料等負担はしていない | | アルバイトはしていない | | 無効・無回答 | | 合計 | |
|---------|----------------------|--------|---------------------|--------|---------------------|--------|-------------|--------|--------|--------|-----|--------|
| | 回答数 | 回答率(%) | 回答数 | 回答率(%) | 回答数 | 回答率(%) | 回答数 | 回答率(%) | 回答数 | 回答率(%) | 回答数 | 回答率(%) |
| 学部1年 | 0 | 0.0% | 10 | 8.0% | 93 | 74.4% | 22 | 17.6% | 0 | 0.0% | 125 | 100.0% |
| 学部2年 | 1 | 0.8% | 27 | 22.3% | 89 | 73.6% | 4 | 3.3% | 0 | 0.0% | 121 | 100.0% |
| 学部3年 | 0 | 0.0% | 18 | 20.0% | 70 | 77.8% | 2 | 2.2% | 0 | 0.0% | 90 | 100.0% |
| 学部4年 | 1 | 0.9% | 16 | 14.8% | 78 | 72.2% | 13 | 12.0% | 0 | 0.0% | 108 | 100.0% |
| 大学院修士1年 | - | - | - | - | - | - | - | - | - | - | 0 | - |
| 大学院修士2年 | - | - | - | - | - | - | - | - | - | - | 0 | - |
| 短大専攻科1年 | - | - | - | - | - | - | - | - | - | - | 0 | - |
| 短大専攻科2年 | - | - | - | - | - | - | - | - | - | - | 0 | - |

5. 奨学金による授業料等負担の有無

| | 授業料等の全額を奨学金で負担している | | 授業料等の一部を奨学金で補っている | | 奨学金での授業料等負担はしていない | | 奨学金は利用していない | | 無効・無回答 | | 合計 | |
|---------|--------------------|--------|-------------------|--------|-------------------|--------|-------------|--------|--------|--------|-----|--------|
| | 回答数 | 回答率(%) | 回答数 | 回答率(%) | 回答数 | 回答率(%) | 回答数 | 回答率(%) | 回答数 | 回答率(%) | 回答数 | 回答率(%) |
| 学部1年 | 12 | 9.6% | 39 | 31.2% | 12 | 9.6% | 61 | 48.8% | 1 | 0.8% | 125 | 100.0% |
| 学部2年 | 6 | 5.0% | 47 | 38.8% | 8 | 6.6% | 60 | 49.6% | 0 | 0.0% | 121 | 100.0% |
| 学部3年 | 6 | 6.7% | 29 | 32.2% | 5 | 5.6% | 49 | 54.4% | 1 | 1.1% | 90 | 100.0% |
| 学部4年 | 6 | 5.6% | 30 | 27.8% | 2 | 1.9% | 68 | 63.0% | 2 | 1.9% | 108 | 100.0% |
| 大学院修士1年 | - | - | - | - | - | - | - | - | - | - | 0 | - |
| 大学院修士2年 | - | - | - | - | - | - | - | - | - | - | 0 | - |
| 短大専攻科1年 | - | - | - | - | - | - | - | - | - | - | 0 | - |
| 短大専攻科2年 | - | - | - | - | - | - | - | - | - | - | 0 | - |

6. 居住形態について

| | 親と同居(実家) | | 一人暮らし | | きょうだいと同居 | | 親戚・知人宅 | | その他 | | 無効・無回答 | | 合計 | |
|---------|----------|--------|-------|--------|----------|--------|--------|--------|-----|--------|--------|--------|-----|--------|
| | 回答数 | 回答率(%) | 回答数 | 回答率(%) | 回答数 | 回答率(%) | 回答数 | 回答率(%) | 回答数 | 回答率(%) | 回答数 | 回答率(%) | 回答数 | 回答率(%) |
| 学部1年 | 98 | 78.4% | 26 | 20.8% | 0 | 0.0% | 1 | 0.8% | 0 | 0.0% | 0 | 0.0% | 125 | 100.0% |
| 学部2年 | 95 | 78.5% | 25 | 20.7% | 1 | 0.8% | 0 | 0.0% | 0 | 0.0% | 0 | 0.0% | 121 | 100.0% |
| 学部3年 | 70 | 77.8% | 20 | 22.2% | 0 | 0.0% | 0 | 0.0% | 0 | 0.0% | 0 | 0.0% | 90 | 100.0% |
| 学部4年 | 77 | 71.3% | 28 | 25.9% | 1 | 0.9% | 1 | 0.9% | 1 | 0.9% | 0 | 0.0% | 108 | 100.0% |
| 大学院修士1年 | - | - | - | - | - | - | - | - | - | - | - | - | 0 | - |
| 大学院修士2年 | - | - | - | - | - | - | - | - | - | - | - | - | 0 | - |
| 短大専攻科1年 | - | - | - | - | - | - | - | - | - | - | - | - | 0 | - |
| 短大専攻科2年 | - | - | - | - | - | - | - | - | - | - | - | - | 0 | - |

7. 通常の通学手段について(あてはまるものすべてにマークしてください)

| | 徒歩 | | 自転車 | | 原付・バイク | | 自家用車 (自ら運転) | | 自家用車 (家族による送迎) | | 路線バス | | 学園バス | | 電車 (JR 在来線) | | |
|---------|--------|--------|-----|--------|--------|--------|----------------|--------|-------------------|--------|------|--------|------|--------|----------------|--------|--|
| | 回答数 | 回答率(%) | 回答数 | 回答率(%) | 回答数 | 回答率(%) | 回答数 | 回答率(%) | 回答数 | 回答率(%) | 回答数 | 回答率(%) | 回答数 | 回答率(%) | 回答数 | 回答率(%) | |
| 学部1年 | 69 | 55.2% | 79 | 63.2% | 6 | 4.8% | 3 | 2.4% | 10 | 8.0% | 17 | 13.6% | 0 | 0.0% | 82 | 65.6% | |
| 学部2年 | 71 | 58.7% | 60 | 49.6% | 12 | 9.9% | 6 | 5.0% | 11 | 9.1% | 16 | 13.2% | 0 | 0.0% | 74 | 61.2% | |
| 学部3年 | 51 | 56.7% | 39 | 43.3% | 8 | 8.9% | 8 | 8.9% | 7 | 7.8% | 9 | 10.0% | 0 | 0.0% | 58 | 64.4% | |
| 学部4年 | 49 | 45.4% | 54 | 50.0% | 14 | 13.0% | 9 | 8.3% | 9 | 8.3% | 12 | 11.1% | 0 | 0.0% | 54 | 50.0% | |
| 大学院修士1年 | - | - | - | - | - | - | - | - | - | - | - | - | - | - | - | - | |
| 大学院修士2年 | - | - | - | - | - | - | - | - | - | - | - | - | - | - | - | - | |
| 短大専攻科1年 | - | - | - | - | - | - | - | - | - | - | - | - | - | - | - | - | |
| 短大専攻科2年 | - | - | - | - | - | - | - | - | - | - | - | - | - | - | - | - | |
| | 電車(私鉄) | | 新幹線 | | その他 | | 無効・無回答 | | 合計 | | | | | | | | |
| | 回答数 | 回答率(%) | 回答数 | 回答率(%) | 回答数 | 回答率(%) | 回答数 | 回答率(%) | 回答数 | 回答率(%) | 回答数 | 回答率(%) | | | | | |
| 学部1年 | 8 | 6.4% | 7 | 5.6% | 0 | 0.0% | 0 | 0.0% | 125 | 100.0% | | | | | | | |
| 学部2年 | 10 | 8.3% | 4 | 3.3% | 0 | 0.0% | 0 | 0.0% | 121 | 100.0% | | | | | | | |
| 学部3年 | 8 | 8.9% | 1 | 1.1% | 0 | 0.0% | 0 | 0.0% | 90 | 100.0% | | | | | | | |
| 学部4年 | 10 | 9.3% | 0 | 0.0% | 0 | 0.0% | 0 | 0.0% | 108 | 100.0% | | | | | | | |
| 大学院修士1年 | - | - | - | - | - | - | - | - | 0 | - | | | | | | | |
| 大学院修士2年 | - | - | - | - | - | - | - | - | 0 | - | | | | | | | |
| 短大専攻科1年 | - | - | - | - | - | - | - | - | 0 | - | | | | | | | |
| 短大専攻科2年 | - | - | - | - | - | - | - | - | 0 | - | | | | | | | |

8. 通学時間について(片道)

| | 15分以内 | | 30分以内 | | 1時間以内 | | 1時間30分以内 | | 2時間以内 | | 2時間以上 | | 無効・無回答 | | 合計 | |
|---------|-------|--------|-------|--------|-------|--------|----------|--------|-------|--------|-------|--------|--------|--------|-----|--------|
| | 回答数 | 回答率(%) | 回答数 | 回答率(%) | 回答数 | 回答率(%) | 回答数 | 回答率(%) | 回答数 | 回答率(%) | 回答数 | 回答率(%) | 回答数 | 回答率(%) | 回答数 | 回答率(%) |
| 学部1年 | 26 | 20.8% | 21 | 16.8% | 32 | 25.6% | 34 | 27.2% | 12 | 9.6% | 0 | 0.0% | 0 | 0.0% | 125 | 100.0% |
| 学部2年 | 27 | 22.3% | 18 | 14.9% | 33 | 27.3% | 25 | 20.7% | 12 | 9.9% | 6 | 5.0% | 0 | 0.0% | 121 | 100.0% |
| 学部3年 | 23 | 25.6% | 8 | 8.9% | 20 | 22.2% | 22 | 24.4% | 16 | 17.8% | 1 | 1.1% | 0 | 0.0% | 90 | 100.0% |
| 学部4年 | 28 | 25.9% | 24 | 22.2% | 19 | 17.6% | 27 | 25.0% | 7 | 6.5% | 3 | 2.8% | 0 | 0.0% | 108 | 100.0% |
| 大学院修士1年 | - | - | - | - | - | - | - | - | - | - | - | - | - | - | 0 | - |
| 大学院修士2年 | - | - | - | - | - | - | - | - | - | - | - | - | - | - | 0 | - |
| 短大専攻科1年 | - | - | - | - | - | - | - | - | - | - | - | - | - | - | 0 | - |
| 短大専攻科2年 | - | - | - | - | - | - | - | - | - | - | - | - | - | - | 0 | - |

9. 朝食について

| | 毎日食べている | | 週に4～5回程度 | | 週に2～3回程度 | | ほとんど食べない | | 無効・無回答 | | 合計 | |
|---------|---------|--------|----------|--------|----------|--------|----------|--------|--------|--------|-----|--------|
| | 回答数 | 回答率(%) | 回答数 | 回答率(%) | 回答数 | 回答率(%) | 回答数 | 回答率(%) | 回答数 | 回答率(%) | 回答数 | 回答率(%) |
| 学部1年 | 93 | 74.4% | 16 | 12.8% | 9 | 7.2% | 7 | 5.6% | 0 | 0.0% | 125 | 100.0% |
| 学部2年 | 59 | 48.8% | 24 | 19.8% | 15 | 12.4% | 23 | 19.0% | 0 | 0.0% | 121 | 100.0% |
| 学部3年 | 42 | 46.7% | 15 | 16.7% | 15 | 16.7% | 17 | 18.9% | 1 | 1.1% | 90 | 100.0% |
| 学部4年 | 50 | 46.3% | 24 | 22.2% | 15 | 13.9% | 19 | 17.6% | 0 | 0.0% | 108 | 100.0% |
| 大学院修士1年 | - | - | - | - | - | - | - | - | - | - | 0 | - |
| 大学院修士2年 | - | - | - | - | - | - | - | - | - | - | 0 | - |
| 短大専攻科1年 | - | - | - | - | - | - | - | - | - | - | 0 | - |
| 短大専攻科2年 | - | - | - | - | - | - | - | - | - | - | 0 | - |

10. 平日の平均睡眠時間

| | 8時間以上 | | 7時間程度 | | 6時間程度 | | 5時間程度 | | 4時間未満 | | 無効・無回答 | | 合計 | |
|---------|-------|--------|-------|--------|-------|--------|-------|--------|-------|--------|--------|--------|-----|--------|
| | 回答数 | 回答率(%) | 回答数 | 回答率(%) | 回答数 | 回答率(%) | 回答数 | 回答率(%) | 回答数 | 回答率(%) | 回答数 | 回答率(%) | 回答数 | 回答率(%) |
| 学部1年 | 2 | 1.6% | 30 | 24.0% | 57 | 45.6% | 33 | 26.4% | 2 | 1.6% | 1 | 0.8% | 125 | 100.0% |
| 学部2年 | 2 | 1.7% | 25 | 20.7% | 44 | 36.4% | 44 | 36.4% | 5 | 4.1% | 1 | 0.8% | 121 | 100.0% |
| 学部3年 | 4 | 4.4% | 20 | 22.2% | 50 | 55.6% | 15 | 16.7% | 1 | 1.1% | 0 | 0.0% | 90 | 100.0% |
| 学部4年 | 6 | 5.6% | 41 | 38.0% | 42 | 38.9% | 17 | 15.7% | 2 | 1.9% | 0 | 0.0% | 108 | 100.0% |
| 大学院修士1年 | - | - | - | - | - | - | - | - | - | - | - | - | 0 | - |
| 大学院修士2年 | - | - | - | - | - | - | - | - | - | - | - | - | 0 | - |
| 短大専攻科1年 | - | - | - | - | - | - | - | - | - | - | - | - | 0 | - |
| 短大専攻科2年 | - | - | - | - | - | - | - | - | - | - | - | - | 0 | - |

11. 週末(土日)の過ごし方(最も多い活動)

| | 学習 (授業を含む) | | クラブ・ サークル活動 | | アルバイト | | ボランティア | | 趣味の活動 | | 友人との交際 | | 息抜き、その他 | |
|---------|---------------|--------|----------------|--------|-------|--------|--------|--------|-------|--------|--------|--------|---------|--------|
| | 回答数 | 回答率(%) | 回答数 | 回答率(%) | 回答数 | 回答率(%) | 回答数 | 回答率(%) | 回答数 | 回答率(%) | 回答数 | 回答率(%) | 回答数 | 回答率(%) |
| 学部1年 | 4 | 3.2% | 10 | 8.0% | 54 | 43.2% | 0 | 0.0% | 23 | 18.4% | 7 | 5.6% | 23 | 18.4% |
| 学部2年 | 1 | 0.8% | 10 | 8.3% | 77 | 63.6% | 3 | 2.5% | 11 | 9.1% | 6 | 5.0% | 9 | 7.4% |
| 学部3年 | 9 | 10.0% | 8 | 8.9% | 48 | 53.3% | 0 | 0.0% | 7 | 7.8% | 2 | 2.2% | 12 | 13.3% |
| 学部4年 | 3 | 2.8% | 5 | 4.6% | 49 | 45.4% | 2 | 1.9% | 20 | 18.5% | 5 | 4.6% | 22 | 20.4% |
| 大学院修士1年 | - | - | - | - | - | - | - | - | - | - | - | - | - | - |
| 大学院修士2年 | - | - | - | - | - | - | - | - | - | - | - | - | - | - |
| 短大専攻科1年 | - | - | - | - | - | - | - | - | - | - | - | - | - | - |
| 短大専攻科2年 | - | - | - | - | - | - | - | - | - | - | - | - | - | - |
| | 無効・無回答 | | 合計 | | | | | | | | | | | |
| | 回答数 | 回答率(%) | 回答数 | 回答率(%) | | | | | | | | | | |
| 学部1年 | 4 | 3.2% | 125 | 100.0% | | | | | | | | | | |
| 学部2年 | 4 | 3.3% | 121 | 100.0% | | | | | | | | | | |
| 学部3年 | 4 | 4.4% | 90 | 100.0% | | | | | | | | | | |
| 学部4年 | 2 | 1.9% | 108 | 100.0% | | | | | | | | | | |
| 大学院修士1年 | - | - | 0 | - | | | | | | | | | | |
| 大学院修士2年 | - | - | 0 | - | | | | | | | | | | |
| 短大専攻科1年 | - | - | 0 | - | | | | | | | | | | |
| 短大専攻科2年 | - | - | 0 | - | | | | | | | | | | |

12. 喫煙について

| | 毎日 喫煙している | | たまに喫煙する ことがある | | 喫煙はしない | | 無効・無回答 | | 合計 | |
|---------|--------------|--------|------------------|--------|--------|--------|--------|--------|-----|--------|
| | 回答数 | 回答率(%) | 回答数 | 回答率(%) | 回答数 | 回答率(%) | 回答数 | 回答率(%) | 回答数 | 回答率(%) |
| 学部1年 | 0 | 0.0% | 1 | 0.8% | 120 | 96.0% | 4 | 3.2% | 125 | 100.0% |
| 学部2年 | 3 | 2.5% | 3 | 2.5% | 105 | 86.8% | 10 | 8.3% | 121 | 100.0% |
| 学部3年 | 3 | 3.3% | 2 | 2.2% | 77 | 85.6% | 8 | 8.9% | 90 | 100.0% |
| 学部4年 | 5 | 4.6% | 4 | 3.7% | 92 | 85.2% | 7 | 6.5% | 108 | 100.0% |
| 大学院修士1年 | - | - | - | - | - | - | - | - | 0 | - |
| 大学院修士2年 | - | - | - | - | - | - | - | - | 0 | - |
| 短大専攻科1年 | - | - | - | - | - | - | - | - | 0 | - |
| 短大専攻科2年 | - | - | - | - | - | - | - | - | 0 | - |

★ 平日の過ごし方について

【学年】

13. 1日の学修時間(授業時間を除く)

| | 5時間以上 | | 4時間程度 | | 3時間程度 | | 2時間程度 | | 1時間程度 | | 30分程度 | | ほとんど行わない | |
|---------|--------|--------|-------|--------|-------|--------|-------|--------|-------|--------|-------|--------|----------|--------|
| | 回答数 | 回答率(%) | 回答数 | 回答率(%) | 回答数 | 回答率(%) | 回答数 | 回答率(%) | 回答数 | 回答率(%) | 回答数 | 回答率(%) | 回答数 | 回答率(%) |
| 学部1年 | 1 | 0.8% | 1 | 0.8% | 9 | 7.2% | 32 | 25.6% | 54 | 43.2% | 16 | 12.8% | 11 | 8.8% |
| 学部2年 | 1 | 0.8% | 0 | 0.0% | 9 | 7.4% | 35 | 28.9% | 48 | 39.7% | 14 | 11.6% | 14 | 11.6% |
| 学部3年 | 0 | 0.0% | 1 | 1.1% | 5 | 5.6% | 25 | 27.8% | 33 | 36.7% | 15 | 16.7% | 11 | 12.2% |
| 学部4年 | 3 | 2.8% | 1 | 0.9% | 9 | 8.3% | 20 | 18.5% | 37 | 34.3% | 17 | 15.7% | 21 | 19.4% |
| 大学院修士1年 | - | - | - | - | - | - | - | - | - | - | - | - | - | - |
| 大学院修士2年 | - | - | - | - | - | - | - | - | - | - | - | - | - | - |
| 短大専攻科1年 | - | - | - | - | - | - | - | - | - | - | - | - | - | - |
| 短大専攻科2年 | - | - | - | - | - | - | - | - | - | - | - | - | - | - |
| | 無効・無回答 | | 合計 | | | | | | | | | | | |
| | 回答数 | 回答率(%) | 回答数 | 回答率(%) | | | | | | | | | | |
| 学部1年 | 1 | 0.8% | 125 | 100.0% | | | | | | | | | | |
| 学部2年 | 0 | 0.0% | 121 | 100.0% | | | | | | | | | | |
| 学部3年 | 0 | 0.0% | 90 | 100.0% | | | | | | | | | | |
| 学部4年 | 0 | 0.0% | 108 | 100.0% | | | | | | | | | | |
| 大学院修士1年 | - | - | 0 | - | | | | | | | | | | |
| 大学院修士2年 | - | - | 0 | - | | | | | | | | | | |
| 短大専攻科1年 | - | - | 0 | - | | | | | | | | | | |
| 短大専攻科2年 | - | - | 0 | - | | | | | | | | | | |

14. クラブ・サークル活動

| | 5時間以上 | | 4時間程度 | | 3時間程度 | | 2時間程度 | | 1時間程度 | | 30分程度 | | ほとんど行わない | |
|---------|--------|--------|-------|--------|-------|--------|-------|--------|-------|--------|-------|--------|----------|--------|
| | 回答数 | 回答率(%) | 回答数 | 回答率(%) | 回答数 | 回答率(%) | 回答数 | 回答率(%) | 回答数 | 回答率(%) | 回答数 | 回答率(%) | 回答数 | 回答率(%) |
| 学部1年 | 0 | 0.0% | 0 | 0.0% | 12 | 9.6% | 20 | 16.0% | 17 | 13.6% | 9 | 7.2% | 66 | 52.8% |
| 学部2年 | 1 | 0.8% | 0 | 0.0% | 8 | 6.6% | 19 | 15.7% | 11 | 9.1% | 9 | 7.4% | 72 | 59.5% |
| 学部3年 | 1 | 1.1% | 0 | 0.0% | 7 | 7.8% | 6 | 6.7% | 6 | 6.7% | 3 | 3.3% | 65 | 72.2% |
| 学部4年 | 0 | 0.0% | 0 | 0.0% | 9 | 8.3% | 6 | 5.6% | 4 | 3.7% | 2 | 1.9% | 86 | 79.6% |
| 大学院修士1年 | - | - | - | - | - | - | - | - | - | - | - | - | - | - |
| 大学院修士2年 | - | - | - | - | - | - | - | - | - | - | - | - | - | - |
| 短大専攻科1年 | - | - | - | - | - | - | - | - | - | - | - | - | - | - |
| 短大専攻科2年 | - | - | - | - | - | - | - | - | - | - | - | - | - | - |
| | 無効・無回答 | | 合計 | | | | | | | | | | | |
| | 回答数 | 回答率(%) | 回答数 | 回答率(%) | | | | | | | | | | |
| 学部1年 | 1 | 0.8% | 125 | 100.0% | | | | | | | | | | |
| 学部2年 | 1 | 0.8% | 121 | 100.0% | | | | | | | | | | |
| 学部3年 | 2 | 2.2% | 90 | 100.0% | | | | | | | | | | |
| 学部4年 | 1 | 0.9% | 108 | 100.0% | | | | | | | | | | |
| 大学院修士1年 | - | - | 0 | - | | | | | | | | | | |
| 大学院修士2年 | - | - | 0 | - | | | | | | | | | | |
| 短大専攻科1年 | - | - | 0 | - | | | | | | | | | | |
| 短大専攻科2年 | - | - | 0 | - | | | | | | | | | | |

★ 平日の過ごし方について

【学年】

15. アルバイト

| | 5時間以上 | | 4時間程度 | | 3時間程度 | | 2時間程度 | | 1時間程度 | | 30分程度 | | ほとんど行わない | |
|---------|--------|--------|-------|--------|-------|--------|-------|--------|-------|--------|-------|--------|----------|--------|
| | 回答数 | 回答率(%) | 回答数 | 回答率(%) | 回答数 | 回答率(%) | 回答数 | 回答率(%) | 回答数 | 回答率(%) | 回答数 | 回答率(%) | 回答数 | 回答率(%) |
| 学部1年 | 10 | 8.0% | 18 | 14.4% | 27 | 21.6% | 19 | 15.2% | 10 | 8.0% | 1 | 0.8% | 39 | 31.2% |
| 学部2年 | 17 | 14.0% | 24 | 19.8% | 27 | 22.3% | 28 | 23.1% | 9 | 7.4% | 0 | 0.0% | 15 | 12.4% |
| 学部3年 | 11 | 12.2% | 14 | 15.6% | 30 | 33.3% | 15 | 16.7% | 11 | 12.2% | 0 | 0.0% | 9 | 10.0% |
| 学部4年 | 18 | 16.7% | 24 | 22.2% | 25 | 23.1% | 14 | 13.0% | 3 | 2.8% | 4 | 3.7% | 19 | 17.6% |
| 大学院修士1年 | - | - | - | - | - | - | - | - | - | - | - | - | - | - |
| 大学院修士2年 | - | - | - | - | - | - | - | - | - | - | - | - | - | - |
| 短大専攻科1年 | - | - | - | - | - | - | - | - | - | - | - | - | - | - |
| 短大専攻科2年 | - | - | - | - | - | - | - | - | - | - | - | - | - | - |
| | 無効・無回答 | | 合計 | | | | | | | | | | | |
| | 回答数 | 回答率(%) | 回答数 | 回答率(%) | | | | | | | | | | |
| 学部1年 | 1 | 0.8% | 125 | 100.0% | | | | | | | | | | |
| 学部2年 | 1 | 0.8% | 121 | 100.0% | | | | | | | | | | |
| 学部3年 | 0 | 0.0% | 90 | 100.0% | | | | | | | | | | |
| 学部4年 | 1 | 0.9% | 108 | 100.0% | | | | | | | | | | |
| 大学院修士1年 | - | - | 0 | - | | | | | | | | | | |
| 大学院修士2年 | - | - | 0 | - | | | | | | | | | | |
| 短大専攻科1年 | - | - | 0 | - | | | | | | | | | | |
| 短大専攻科2年 | - | - | 0 | - | | | | | | | | | | |

16. ゲーム・LINE・SNS

| | 5時間以上 | | 4時間程度 | | 3時間程度 | | 2時間程度 | | 1時間程度 | | 30分程度 | | ほとんど行わない | |
|---------|--------|--------|-------|--------|-------|--------|-------|--------|-------|--------|-------|--------|----------|--------|
| | 回答数 | 回答率(%) | 回答数 | 回答率(%) | 回答数 | 回答率(%) | 回答数 | 回答率(%) | 回答数 | 回答率(%) | 回答数 | 回答率(%) | 回答数 | 回答率(%) |
| 学部1年 | 13 | 10.4% | 13 | 10.4% | 30 | 24.0% | 40 | 32.0% | 21 | 16.8% | 5 | 4.0% | 2 | 1.6% |
| 学部2年 | 19 | 15.7% | 18 | 14.9% | 27 | 22.3% | 36 | 29.8% | 19 | 15.7% | 0 | 0.0% | 1 | 0.8% |
| 学部3年 | 13 | 14.4% | 9 | 10.0% | 22 | 24.4% | 26 | 28.9% | 17 | 18.9% | 2 | 2.2% | 0 | 0.0% |
| 学部4年 | 9 | 8.3% | 24 | 22.2% | 31 | 28.7% | 27 | 25.0% | 10 | 9.3% | 2 | 1.9% | 3 | 2.8% |
| 大学院修士1年 | - | - | - | - | - | - | - | - | - | - | - | - | - | - |
| 大学院修士2年 | - | - | - | - | - | - | - | - | - | - | - | - | - | - |
| 短大専攻科1年 | - | - | - | - | - | - | - | - | - | - | - | - | - | - |
| 短大専攻科2年 | - | - | - | - | - | - | - | - | - | - | - | - | - | - |
| | 無効・無回答 | | 合計 | | | | | | | | | | | |
| | 回答数 | 回答率(%) | 回答数 | 回答率(%) | | | | | | | | | | |
| 学部1年 | 1 | 0.8% | 125 | 100.0% | | | | | | | | | | |
| 学部2年 | 1 | 0.8% | 121 | 100.0% | | | | | | | | | | |
| 学部3年 | 1 | 1.1% | 90 | 100.0% | | | | | | | | | | |
| 学部4年 | 2 | 1.9% | 108 | 100.0% | | | | | | | | | | |
| 大学院修士1年 | - | - | 0 | - | | | | | | | | | | |
| 大学院修士2年 | - | - | 0 | - | | | | | | | | | | |
| 短大専攻科1年 | - | - | 0 | - | | | | | | | | | | |
| 短大専攻科2年 | - | - | 0 | - | | | | | | | | | | |

★ 学修の状況について

【学年】

17. これまで履修した授業の内容は、おおむね理解できた

| | そう思う | | 少しそう思う | | どちらとも言えない | | あまりそう思わない | | そう思わない | | 無効・無回答 | | 合計 | |
|---------|------|--------|--------|--------|-----------|--------|-----------|--------|--------|--------|--------|--------|-----|--------|
| | 回答数 | 回答率(%) | 回答数 | 回答率(%) | 回答数 | 回答率(%) | 回答数 | 回答率(%) | 回答数 | 回答率(%) | 回答数 | 回答率(%) | 回答数 | 回答率(%) |
| 学部1年 | 59 | 47.2% | 58 | 46.4% | 7 | 5.6% | 1 | 0.8% | 0 | 0.0% | 0 | 0.0% | 125 | 100.0% |
| 学部2年 | 38 | 31.4% | 68 | 56.2% | 13 | 10.7% | 1 | 0.8% | 1 | 0.8% | 0 | 0.0% | 121 | 100.0% |
| 学部3年 | 25 | 27.8% | 54 | 60.0% | 8 | 8.9% | 3 | 3.3% | 0 | 0.0% | 0 | 0.0% | 90 | 100.0% |
| 学部4年 | 32 | 29.6% | 62 | 57.4% | 9 | 8.3% | 3 | 2.8% | 2 | 1.9% | 0 | 0.0% | 108 | 100.0% |
| 大学院修士1年 | - | - | - | - | - | - | - | - | - | - | - | - | 0 | - |
| 大学院修士2年 | - | - | - | - | - | - | - | - | - | - | - | - | 0 | - |
| 短大専攻科1年 | - | - | - | - | - | - | - | - | - | - | - | - | 0 | - |
| 短大専攻科2年 | - | - | - | - | - | - | - | - | - | - | - | - | 0 | - |

18. 授業への出席状況は、おおむね良好だった

| | そう思う | | 少しそう思う | | どちらとも言えない | | あまりそう思わない | | そう思わない | | 無効・無回答 | | 合計 | |
|---------|------|--------|--------|--------|-----------|--------|-----------|--------|--------|--------|--------|--------|-----|--------|
| | 回答数 | 回答率(%) | 回答数 | 回答率(%) | 回答数 | 回答率(%) | 回答数 | 回答率(%) | 回答数 | 回答率(%) | 回答数 | 回答率(%) | 回答数 | 回答率(%) |
| 学部1年 | 108 | 86.4% | 15 | 12.0% | 1 | 0.8% | 1 | 0.8% | 0 | 0.0% | 0 | 0.0% | 125 | 100.0% |
| 学部2年 | 87 | 71.9% | 23 | 19.0% | 7 | 5.8% | 3 | 2.5% | 1 | 0.8% | 0 | 0.0% | 121 | 100.0% |
| 学部3年 | 58 | 64.4% | 26 | 28.9% | 4 | 4.4% | 2 | 2.2% | 0 | 0.0% | 0 | 0.0% | 90 | 100.0% |
| 学部4年 | 70 | 64.8% | 28 | 25.9% | 7 | 6.5% | 1 | 0.9% | 1 | 0.9% | 1 | 0.9% | 108 | 100.0% |
| 大学院修士1年 | - | - | - | - | - | - | - | - | - | - | - | - | 0 | - |
| 大学院修士2年 | - | - | - | - | - | - | - | - | - | - | - | - | 0 | - |
| 短大専攻科1年 | - | - | - | - | - | - | - | - | - | - | - | - | 0 | - |
| 短大専攻科2年 | - | - | - | - | - | - | - | - | - | - | - | - | 0 | - |

19. 遅刻や私語をせず、良好な受講態度に努めた

| | そう思う | | 少しそう思う | | どちらとも言えない | | あまりそう思わない | | そう思わない | | 無効・無回答 | | 合計 | |
|---------|------|--------|--------|--------|-----------|--------|-----------|--------|--------|--------|--------|--------|-----|--------|
| | 回答数 | 回答率(%) | 回答数 | 回答率(%) | 回答数 | 回答率(%) | 回答数 | 回答率(%) | 回答数 | 回答率(%) | 回答数 | 回答率(%) | 回答数 | 回答率(%) |
| 学部1年 | 81 | 64.8% | 39 | 31.2% | 4 | 3.2% | 1 | 0.8% | 0 | 0.0% | 0 | 0.0% | 125 | 100.0% |
| 学部2年 | 70 | 57.9% | 34 | 28.1% | 12 | 9.9% | 4 | 3.3% | 1 | 0.8% | 0 | 0.0% | 121 | 100.0% |
| 学部3年 | 50 | 55.6% | 29 | 32.2% | 8 | 8.9% | 2 | 2.2% | 1 | 1.1% | 0 | 0.0% | 90 | 100.0% |
| 学部4年 | 50 | 46.3% | 45 | 41.7% | 10 | 9.3% | 1 | 0.9% | 1 | 0.9% | 1 | 0.9% | 108 | 100.0% |
| 大学院修士1年 | - | - | - | - | - | - | - | - | - | - | - | - | 0 | - |
| 大学院修士2年 | - | - | - | - | - | - | - | - | - | - | - | - | 0 | - |
| 短大専攻科1年 | - | - | - | - | - | - | - | - | - | - | - | - | 0 | - |
| 短大専攻科2年 | - | - | - | - | - | - | - | - | - | - | - | - | 0 | - |

20. 予習・復習など、授業時間外の学修に努めた

| | そう思う | | 少しそう思う | | どちらとも言えない | | あまりそう思わない | | そう思わない | | 無効・無回答 | | 合計 | |
|---------|------|--------|--------|--------|-----------|--------|-----------|--------|--------|--------|--------|--------|-----|--------|
| | 回答数 | 回答率(%) | 回答数 | 回答率(%) | 回答数 | 回答率(%) | 回答数 | 回答率(%) | 回答数 | 回答率(%) | 回答数 | 回答率(%) | 回答数 | 回答率(%) |
| 学部1年 | 23 | 18.4% | 56 | 44.8% | 30 | 24.0% | 14 | 11.2% | 2 | 1.6% | 0 | 0.0% | 125 | 100.0% |
| 学部2年 | 17 | 14.0% | 45 | 37.2% | 35 | 28.9% | 15 | 12.4% | 9 | 7.4% | 0 | 0.0% | 121 | 100.0% |
| 学部3年 | 13 | 14.4% | 37 | 41.1% | 19 | 21.1% | 16 | 17.8% | 5 | 5.6% | 0 | 0.0% | 90 | 100.0% |
| 学部4年 | 13 | 12.0% | 43 | 39.8% | 29 | 26.9% | 20 | 18.5% | 3 | 2.8% | 0 | 0.0% | 108 | 100.0% |
| 大学院修士1年 | - | - | - | - | - | - | - | - | - | - | - | - | 0 | - |
| 大学院修士2年 | - | - | - | - | - | - | - | - | - | - | - | - | 0 | - |
| 短大専攻科1年 | - | - | - | - | - | - | - | - | - | - | - | - | 0 | - |
| 短大専攻科2年 | - | - | - | - | - | - | - | - | - | - | - | - | 0 | - |

★ 学修の状況について

【学年】

21. これまでの学業成績を理解し、現在の学修に活かしている

| | そう思う | | 少しそう思う | | どちらとも言えない | | あまりそう思わない | | そう思わない | | 無効・無回答 | | 合計 | |
|---------|------|--------|--------|--------|-----------|--------|-----------|--------|--------|--------|--------|--------|-----|--------|
| | 回答数 | 回答率(%) | 回答数 | 回答率(%) | 回答数 | 回答率(%) | 回答数 | 回答率(%) | 回答数 | 回答率(%) | 回答数 | 回答率(%) | 回答数 | 回答率(%) |
| 学部1年 | 40 | 32.0% | 52 | 41.6% | 25 | 20.0% | 6 | 4.8% | 2 | 1.6% | 0 | 0.0% | 125 | 100.0% |
| 学部2年 | 35 | 28.9% | 55 | 45.5% | 25 | 20.7% | 5 | 4.1% | 1 | 0.8% | 0 | 0.0% | 121 | 100.0% |
| 学部3年 | 21 | 23.3% | 48 | 53.3% | 14 | 15.6% | 7 | 7.8% | 0 | 0.0% | 0 | 0.0% | 90 | 100.0% |
| 学部4年 | 19 | 17.6% | 63 | 58.3% | 20 | 18.5% | 4 | 3.7% | 2 | 1.9% | 0 | 0.0% | 108 | 100.0% |
| 大学院修士1年 | - | - | - | - | - | - | - | - | - | - | - | - | 0 | - |
| 大学院修士2年 | - | - | - | - | - | - | - | - | - | - | - | - | 0 | - |
| 短大専攻科1年 | - | - | - | - | - | - | - | - | - | - | - | - | 0 | - |
| 短大専攻科2年 | - | - | - | - | - | - | - | - | - | - | - | - | 0 | - |

22. 授業を通して、幅広い教養が得られている

| | そう思う | | 少しそう思う | | どちらとも言えない | | あまりそう思わない | | そう思わない | | 無効・無回答 | | 合計 | |
|---------|------|--------|--------|--------|-----------|--------|-----------|--------|--------|--------|--------|--------|-----|--------|
| | 回答数 | 回答率(%) | 回答数 | 回答率(%) | 回答数 | 回答率(%) | 回答数 | 回答率(%) | 回答数 | 回答率(%) | 回答数 | 回答率(%) | 回答数 | 回答率(%) |
| 学部1年 | 63 | 50.4% | 48 | 38.4% | 11 | 8.8% | 3 | 2.4% | 0 | 0.0% | 0 | 0.0% | 125 | 100.0% |
| 学部2年 | 46 | 38.0% | 52 | 43.0% | 20 | 16.5% | 1 | 0.8% | 2 | 1.7% | 0 | 0.0% | 121 | 100.0% |
| 学部3年 | 32 | 35.6% | 47 | 52.2% | 8 | 8.9% | 3 | 3.3% | 0 | 0.0% | 0 | 0.0% | 90 | 100.0% |
| 学部4年 | 20 | 18.5% | 68 | 63.0% | 15 | 13.9% | 1 | 0.9% | 4 | 3.7% | 0 | 0.0% | 108 | 100.0% |
| 大学院修士1年 | - | - | - | - | - | - | - | - | - | - | - | - | 0 | - |
| 大学院修士2年 | - | - | - | - | - | - | - | - | - | - | - | - | 0 | - |
| 短大専攻科1年 | - | - | - | - | - | - | - | - | - | - | - | - | 0 | - |
| 短大専攻科2年 | - | - | - | - | - | - | - | - | - | - | - | - | 0 | - |

23. 授業を通して、深い専門知識が得られている

| | そう思う | | 少しそう思う | | どちらとも言えない | | あまりそう思わない | | そう思わない | | 無効・無回答 | | 合計 | |
|---------|------|--------|--------|--------|-----------|--------|-----------|--------|--------|--------|--------|--------|-----|--------|
| | 回答数 | 回答率(%) | 回答数 | 回答率(%) | 回答数 | 回答率(%) | 回答数 | 回答率(%) | 回答数 | 回答率(%) | 回答数 | 回答率(%) | 回答数 | 回答率(%) |
| 学部1年 | 50 | 40.0% | 59 | 47.2% | 12 | 9.6% | 4 | 3.2% | 0 | 0.0% | 0 | 0.0% | 125 | 100.0% |
| 学部2年 | 43 | 35.5% | 63 | 52.1% | 13 | 10.7% | 1 | 0.8% | 1 | 0.8% | 0 | 0.0% | 121 | 100.0% |
| 学部3年 | 35 | 38.9% | 47 | 52.2% | 6 | 6.7% | 2 | 2.2% | 0 | 0.0% | 0 | 0.0% | 90 | 100.0% |
| 学部4年 | 25 | 23.1% | 67 | 62.0% | 13 | 12.0% | 1 | 0.9% | 2 | 1.9% | 0 | 0.0% | 108 | 100.0% |
| 大学院修士1年 | - | - | - | - | - | - | - | - | - | - | - | - | 0 | - |
| 大学院修士2年 | - | - | - | - | - | - | - | - | - | - | - | - | 0 | - |
| 短大専攻科1年 | - | - | - | - | - | - | - | - | - | - | - | - | 0 | - |
| 短大専攻科2年 | - | - | - | - | - | - | - | - | - | - | - | - | 0 | - |

24. 授業を通して、職業関連の知識・技能が得られている

| | そう思う | | 少しそう思う | | どちらとも言えない | | あまりそう思わない | | そう思わない | | 無効・無回答 | | 合計 | |
|---------|------|--------|--------|--------|-----------|--------|-----------|--------|--------|--------|--------|--------|-----|--------|
| | 回答数 | 回答率(%) | 回答数 | 回答率(%) | 回答数 | 回答率(%) | 回答数 | 回答率(%) | 回答数 | 回答率(%) | 回答数 | 回答率(%) | 回答数 | 回答率(%) |
| 学部1年 | 67 | 53.6% | 50 | 40.0% | 6 | 4.8% | 2 | 1.6% | 0 | 0.0% | 0 | 0.0% | 125 | 100.0% |
| 学部2年 | 59 | 48.8% | 47 | 38.8% | 13 | 10.7% | 1 | 0.8% | 1 | 0.8% | 0 | 0.0% | 121 | 100.0% |
| 学部3年 | 38 | 42.2% | 44 | 48.9% | 4 | 4.4% | 3 | 3.3% | 0 | 0.0% | 1 | 1.1% | 90 | 100.0% |
| 学部4年 | 32 | 29.6% | 63 | 58.3% | 10 | 9.3% | 2 | 1.9% | 1 | 0.9% | 0 | 0.0% | 108 | 100.0% |
| 大学院修士1年 | - | - | - | - | - | - | - | - | - | - | - | - | 0 | - |
| 大学院修士2年 | - | - | - | - | - | - | - | - | - | - | - | - | 0 | - |
| 短大専攻科1年 | - | - | - | - | - | - | - | - | - | - | - | - | 0 | - |
| 短大専攻科2年 | - | - | - | - | - | - | - | - | - | - | - | - | 0 | - |

25. 授業を通して、人とのコミュニケーションが深まっている

| | そう思う | | 少しそう思う | | どちらとも言えない | | あまりそう思わない | | そう思わない | | 無効・無回答 | | 合計 | |
|---------|------|--------|--------|--------|-----------|--------|-----------|--------|--------|--------|--------|--------|-----|--------|
| | 回答数 | 回答率(%) | 回答数 | 回答率(%) | 回答数 | 回答率(%) | 回答数 | 回答率(%) | 回答数 | 回答率(%) | 回答数 | 回答率(%) | 回答数 | 回答率(%) |
| 学部1年 | 73 | 58.4% | 35 | 28.0% | 11 | 8.8% | 6 | 4.8% | 0 | 0.0% | 0 | 0.0% | 125 | 100.0% |
| 学部2年 | 56 | 46.3% | 46 | 38.0% | 12 | 9.9% | 5 | 4.1% | 2 | 1.7% | 0 | 0.0% | 121 | 100.0% |
| 学部3年 | 31 | 34.4% | 39 | 43.3% | 9 | 10.0% | 9 | 10.0% | 1 | 1.1% | 1 | 1.1% | 90 | 100.0% |
| 学部4年 | 25 | 23.1% | 52 | 48.1% | 24 | 22.2% | 7 | 6.5% | 0 | 0.0% | 0 | 0.0% | 108 | 100.0% |
| 大学院修士1年 | - | - | - | - | - | - | - | - | - | - | - | - | 0 | - |
| 大学院修士2年 | - | - | - | - | - | - | - | - | - | - | - | - | 0 | - |
| 短大専攻科1年 | - | - | - | - | - | - | - | - | - | - | - | - | 0 | - |
| 短大専攻科2年 | - | - | - | - | - | - | - | - | - | - | - | - | 0 | - |

26. (総合評価)大学の授業に満足している

| | そう思う | | 少しそう思う | | どちらとも言えない | | あまりそう思わない | | そう思わない | | 無効・無回答 | | 合計 | |
|---------|------|--------|--------|--------|-----------|--------|-----------|--------|--------|--------|--------|--------|-----|--------|
| | 回答数 | 回答率(%) | 回答数 | 回答率(%) | 回答数 | 回答率(%) | 回答数 | 回答率(%) | 回答数 | 回答率(%) | 回答数 | 回答率(%) | 回答数 | 回答率(%) |
| 学部1年 | 48 | 38.4% | 55 | 44.0% | 17 | 13.6% | 4 | 3.2% | 1 | 0.8% | 0 | 0.0% | 125 | 100.0% |
| 学部2年 | 26 | 21.5% | 57 | 47.1% | 25 | 20.7% | 10 | 8.3% | 2 | 1.7% | 1 | 0.8% | 121 | 100.0% |
| 学部3年 | 26 | 28.9% | 51 | 56.7% | 11 | 12.2% | 1 | 1.1% | 0 | 0.0% | 1 | 1.1% | 90 | 100.0% |
| 学部4年 | 17 | 15.7% | 64 | 59.3% | 19 | 17.6% | 7 | 6.5% | 1 | 0.9% | 0 | 0.0% | 108 | 100.0% |
| 大学院修士1年 | - | - | - | - | - | - | - | - | - | - | - | - | 0 | - |
| 大学院修士2年 | - | - | - | - | - | - | - | - | - | - | - | - | 0 | - |
| 短大専攻科1年 | - | - | - | - | - | - | - | - | - | - | - | - | 0 | - |
| 短大専攻科2年 | - | - | - | - | - | - | - | - | - | - | - | - | 0 | - |

★ 課外活動の状況について

【学年】

27. 学内のクラブ・サークル活動に積極的に参加している

| | そう思う | | 少しそう思う | | どちらとも言えない | | あまりそう思わない | | そう思わない | | 無効・無回答 | | 合計 | |
|---------|------|--------|--------|--------|-----------|--------|-----------|--------|--------|--------|--------|--------|-----|--------|
| | 回答数 | 回答率(%) | 回答数 | 回答率(%) | 回答数 | 回答率(%) | 回答数 | 回答率(%) | 回答数 | 回答率(%) | 回答数 | 回答率(%) | 回答数 | 回答率(%) |
| 学部1年 | 37 | 29.6% | 22 | 17.6% | 10 | 8.0% | 13 | 10.4% | 43 | 34.4% | 0 | 0.0% | 125 | 100.0% |
| 学部2年 | 26 | 21.5% | 19 | 15.7% | 10 | 8.3% | 10 | 8.3% | 56 | 46.3% | 0 | 0.0% | 121 | 100.0% |
| 学部3年 | 19 | 21.1% | 11 | 12.2% | 7 | 7.8% | 6 | 6.7% | 46 | 51.1% | 1 | 1.1% | 90 | 100.0% |
| 学部4年 | 15 | 13.9% | 12 | 11.1% | 7 | 6.5% | 13 | 12.0% | 61 | 56.5% | 0 | 0.0% | 108 | 100.0% |
| 大学院修士1年 | - | - | - | - | - | - | - | - | - | - | - | - | 0 | - |
| 大学院修士2年 | - | - | - | - | - | - | - | - | - | - | - | - | 0 | - |
| 短大専攻科1年 | - | - | - | - | - | - | - | - | - | - | - | - | 0 | - |
| 短大専攻科2年 | - | - | - | - | - | - | - | - | - | - | - | - | 0 | - |

28. 学内のゼミやボランティア活動に積極的に参加している

| | そう思う | | 少しそう思う | | どちらとも言えない | | あまりそう思わない | | そう思わない | | 無効・無回答 | | 合計 | |
|---------|------|--------|--------|--------|-----------|--------|-----------|--------|--------|--------|--------|--------|-----|--------|
| | 回答数 | 回答率(%) | 回答数 | 回答率(%) | 回答数 | 回答率(%) | 回答数 | 回答率(%) | 回答数 | 回答率(%) | 回答数 | 回答率(%) | 回答数 | 回答率(%) |
| 学部1年 | 7 | 5.6% | 11 | 8.8% | 19 | 15.2% | 26 | 20.8% | 62 | 49.6% | 0 | 0.0% | 125 | 100.0% |
| 学部2年 | 10 | 8.3% | 14 | 11.6% | 11 | 9.1% | 33 | 27.3% | 53 | 43.8% | 0 | 0.0% | 121 | 100.0% |
| 学部3年 | 9 | 10.0% | 16 | 17.8% | 24 | 26.7% | 11 | 12.2% | 29 | 32.2% | 1 | 1.1% | 90 | 100.0% |
| 学部4年 | 13 | 12.0% | 30 | 27.8% | 17 | 15.7% | 17 | 15.7% | 30 | 27.8% | 1 | 0.9% | 108 | 100.0% |
| 大学院修士1年 | - | - | - | - | - | - | - | - | - | - | - | - | 0 | - |
| 大学院修士2年 | - | - | - | - | - | - | - | - | - | - | - | - | 0 | - |
| 短大専攻科1年 | - | - | - | - | - | - | - | - | - | - | - | - | 0 | - |
| 短大専攻科2年 | - | - | - | - | - | - | - | - | - | - | - | - | 0 | - |

29. 学外の地域活動・市民活動・ボランティア活動に積極的に参加している

| | そう思う | | 少しそう思う | | どちらとも言えない | | あまりそう思わない | | そう思わない | | 無効・無回答 | | 合計 | |
|---------|------|--------|--------|--------|-----------|--------|-----------|--------|--------|--------|--------|--------|-----|--------|
| | 回答数 | 回答率(%) | 回答数 | 回答率(%) | 回答数 | 回答率(%) | 回答数 | 回答率(%) | 回答数 | 回答率(%) | 回答数 | 回答率(%) | 回答数 | 回答率(%) |
| 学部1年 | 13 | 10.4% | 14 | 11.2% | 10 | 8.0% | 24 | 19.2% | 64 | 51.2% | 0 | 0.0% | 125 | 100.0% |
| 学部2年 | 19 | 15.7% | 15 | 12.4% | 11 | 9.1% | 28 | 23.1% | 48 | 39.7% | 0 | 0.0% | 121 | 100.0% |
| 学部3年 | 15 | 16.7% | 18 | 20.0% | 14 | 15.6% | 11 | 12.2% | 31 | 34.4% | 1 | 1.1% | 90 | 100.0% |
| 学部4年 | 13 | 12.0% | 16 | 14.8% | 16 | 14.8% | 13 | 12.0% | 49 | 45.4% | 1 | 0.9% | 108 | 100.0% |
| 大学院修士1年 | - | - | - | - | - | - | - | - | - | - | - | - | 0 | - |
| 大学院修士2年 | - | - | - | - | - | - | - | - | - | - | - | - | 0 | - |
| 短大専攻科1年 | - | - | - | - | - | - | - | - | - | - | - | - | 0 | - |
| 短大専攻科2年 | - | - | - | - | - | - | - | - | - | - | - | - | 0 | - |

30. 大学・学友会の行事・活動に積極的に参加している

| | そう思う | | 少しそう思う | | どちらとも言えない | | あまりそう思わない | | そう思わない | | 無効・無回答 | | 合計 | |
|---------|------|--------|--------|--------|-----------|--------|-----------|--------|--------|--------|--------|--------|-----|--------|
| | 回答数 | 回答率(%) | 回答数 | 回答率(%) | 回答数 | 回答率(%) | 回答数 | 回答率(%) | 回答数 | 回答率(%) | 回答数 | 回答率(%) | 回答数 | 回答率(%) |
| 学部1年 | 8 | 6.4% | 15 | 12.0% | 32 | 25.6% | 17 | 13.6% | 53 | 42.4% | 0 | 0.0% | 125 | 100.0% |
| 学部2年 | 12 | 9.9% | 10 | 8.3% | 17 | 14.0% | 22 | 18.2% | 60 | 49.6% | 0 | 0.0% | 121 | 100.0% |
| 学部3年 | 3 | 3.3% | 12 | 13.3% | 16 | 17.8% | 13 | 14.4% | 46 | 51.1% | 0 | 0.0% | 90 | 100.0% |
| 学部4年 | 5 | 4.6% | 10 | 9.3% | 19 | 17.6% | 19 | 17.6% | 55 | 50.9% | 0 | 0.0% | 108 | 100.0% |
| 大学院修士1年 | - | - | - | - | - | - | - | - | - | - | - | - | 0 | - |
| 大学院修士2年 | - | - | - | - | - | - | - | - | - | - | - | - | 0 | - |
| 短大専攻科1年 | - | - | - | - | - | - | - | - | - | - | - | - | 0 | - |
| 短大専攻科2年 | - | - | - | - | - | - | - | - | - | - | - | - | 0 | - |

31. (総合評価) 課外活動が充実している

| | そう思う | | 少しそう思う | | どちらとも言えない | | あまりそう思わない | | そう思わない | | 無効・無回答 | | 合計 | |
|---------|------|--------|--------|--------|-----------|--------|-----------|--------|--------|--------|--------|--------|-----|--------|
| | 回答数 | 回答率(%) | 回答数 | 回答率(%) | 回答数 | 回答率(%) | 回答数 | 回答率(%) | 回答数 | 回答率(%) | 回答数 | 回答率(%) | 回答数 | 回答率(%) |
| 学部1年 | 13 | 10.4% | 18 | 14.4% | 31 | 24.8% | 20 | 16.0% | 43 | 34.4% | 0 | 0.0% | 125 | 100.0% |
| 学部2年 | 10 | 8.3% | 20 | 16.5% | 32 | 26.4% | 26 | 21.5% | 33 | 27.3% | 0 | 0.0% | 121 | 100.0% |
| 学部3年 | 14 | 15.6% | 20 | 22.2% | 16 | 17.8% | 12 | 13.3% | 28 | 31.1% | 0 | 0.0% | 90 | 100.0% |
| 学部4年 | 14 | 13.0% | 25 | 23.1% | 18 | 16.7% | 16 | 14.8% | 35 | 32.4% | 0 | 0.0% | 108 | 100.0% |
| 大学院修士1年 | - | - | - | - | - | - | - | - | - | - | - | - | 0 | - |
| 大学院修士2年 | - | - | - | - | - | - | - | - | - | - | - | - | 0 | - |
| 短大専攻科1年 | - | - | - | - | - | - | - | - | - | - | - | - | 0 | - |
| 短大専攻科2年 | - | - | - | - | - | - | - | - | - | - | - | - | 0 | - |

32. あなたは普段、大学の学生食堂を利用していますか

| | 利用している | | 利用していない | | 無効・無回答 | | 合計 | |
|---------|--------|--------|---------|--------|--------|--------|-----|--------|
| | 回答数 | 回答率(%) | 回答数 | 回答率(%) | 回答数 | 回答率(%) | 回答数 | 回答率(%) |
| 学部1年 | 107 | 85.6% | 16 | 12.8% | 2 | 1.6% | 125 | 100.0% |
| 学部2年 | 79 | 65.3% | 41 | 33.9% | 1 | 0.8% | 121 | 100.0% |
| 学部3年 | 49 | 54.4% | 39 | 43.3% | 2 | 2.2% | 90 | 100.0% |
| 学部4年 | 76 | 70.4% | 31 | 28.7% | 1 | 0.9% | 108 | 100.0% |
| 大学院修士1年 | - | - | - | - | - | - | 0 | - |
| 大学院修士2年 | - | - | - | - | - | - | 0 | - |
| 短大専攻科1年 | - | - | - | - | - | - | 0 | - |
| 短大専攻科2年 | - | - | - | - | - | - | 0 | - |

33. (上記質問32で「①利用している」と回答した人はお答えください。)週に何日ぐらい利用していますか

| | 毎日 | | 週3～4回 | | 週1～2回 | | 無効・無回答 | | 合計 | |
|---------|-----|--------|-------|--------|-------|--------|--------|--------|-----|--------|
| | 回答数 | 回答率(%) | 回答数 | 回答率(%) | 回答数 | 回答率(%) | 回答数 | 回答率(%) | 回答数 | 回答率(%) |
| 学部1年 | 28 | 26.2% | 26 | 24.3% | 51 | 47.7% | 2 | 1.9% | 107 | 100.0% |
| 学部2年 | 16 | 20.3% | 30 | 38.0% | 32 | 40.5% | 1 | 1.3% | 79 | 100.0% |
| 学部3年 | 4 | 8.2% | 21 | 42.9% | 24 | 49.0% | 0 | 0.0% | 49 | 100.0% |
| 学部4年 | 4 | 5.3% | 17 | 22.4% | 55 | 72.4% | 0 | 0.0% | 76 | 100.0% |
| 大学院修士1年 | - | - | - | - | - | - | - | - | 0 | - |
| 大学院修士2年 | - | - | - | - | - | - | - | - | 0 | - |
| 短大専攻科1年 | - | - | - | - | - | - | - | - | 0 | - |
| 短大専攻科2年 | - | - | - | - | - | - | - | - | 0 | - |

34. 大学は学生の意見をくみ取ろうという姿勢を持っていると思う

| | そう思う | | 少しそう思う | | どちらとも言えない | | あまりそう思わない | | そう思わない | | 無効・無回答 | | 合計 | |
|---------|------|--------|--------|--------|-----------|--------|-----------|--------|--------|--------|--------|--------|-----|--------|
| | 回答数 | 回答率(%) | 回答数 | 回答率(%) | 回答数 | 回答率(%) | 回答数 | 回答率(%) | 回答数 | 回答率(%) | 回答数 | 回答率(%) | 回答数 | 回答率(%) |
| 学部1年 | 36 | 28.8% | 60 | 48.0% | 18 | 14.4% | 9 | 7.2% | 2 | 1.6% | 0 | 0.0% | 125 | 100.0% |
| 学部2年 | 16 | 13.2% | 35 | 28.9% | 44 | 36.4% | 17 | 14.0% | 8 | 6.6% | 1 | 0.8% | 121 | 100.0% |
| 学部3年 | 12 | 13.3% | 39 | 43.3% | 26 | 28.9% | 9 | 10.0% | 2 | 2.2% | 2 | 2.2% | 90 | 100.0% |
| 学部4年 | 8 | 7.4% | 43 | 39.8% | 38 | 35.2% | 12 | 11.1% | 7 | 6.5% | 0 | 0.0% | 108 | 100.0% |
| 大学院修士1年 | - | - | - | - | - | - | - | - | - | - | - | - | 0 | - |
| 大学院修士2年 | - | - | - | - | - | - | - | - | - | - | - | - | 0 | - |
| 短大専攻科1年 | - | - | - | - | - | - | - | - | - | - | - | - | 0 | - |
| 短大専攻科2年 | - | - | - | - | - | - | - | - | - | - | - | - | 0 | - |

35. (2年生以上の方のみお答えください) キャンパスの環境は昨年度よりも良くなったと思う

| | そう思う | | 少しそう思う | | どちらとも言えない | | あまりそう思わない | | そう思わない | | 無効・無回答 | | 合計 | |
|---------|------|--------|--------|--------|-----------|--------|-----------|--------|--------|--------|--------|--------|-----|--------|
| | 回答数 | 回答率(%) | 回答数 | 回答率(%) | 回答数 | 回答率(%) | 回答数 | 回答率(%) | 回答数 | 回答率(%) | 回答数 | 回答率(%) | 回答数 | 回答率(%) |
| 学部1年 | 0 | - | 0 | - | 0 | - | 0 | - | 0 | - | 0 | - | 0 | - |
| 学部2年 | 9 | 7.4% | 18 | 14.9% | 61 | 50.4% | 25 | 20.7% | 8 | 6.6% | 0 | 0.0% | 121 | 100.0% |
| 学部3年 | 5 | 5.6% | 24 | 26.7% | 42 | 46.7% | 13 | 14.4% | 5 | 5.6% | 1 | 1.1% | 90 | 100.0% |
| 学部4年 | 6 | 5.6% | 21 | 19.4% | 54 | 50.0% | 18 | 16.7% | 9 | 8.3% | 0 | 0.0% | 108 | 100.0% |
| 大学院修士1年 | - | - | - | - | - | - | - | - | - | - | - | - | 0 | - |
| 大学院修士2年 | - | - | - | - | - | - | - | - | - | - | - | - | 0 | - |
| 短大専攻科1年 | - | - | - | - | - | - | - | - | - | - | - | - | 0 | - |
| 短大専攻科2年 | - | - | - | - | - | - | - | - | - | - | - | - | 0 | - |

★ 学生支援体制について

【学年】

36. 授業・履修について相談しやすい体制が整っている

| | そう思う | | 少しそう思う | | どちらとも言えない | | あまりそう思わない | | そう思わない | | 利用したことがない | | 無効・無回答 | | 合計 | |
|---------|------|--------|--------|--------|-----------|--------|-----------|--------|--------|--------|-----------|--------|--------|--------|-----|--------|
| | 回答数 | 回答率(%) | 回答数 | 回答率(%) | 回答数 | 回答率(%) | 回答数 | 回答率(%) | 回答数 | 回答率(%) | 回答数 | 回答率(%) | 回答数 | 回答率(%) | 回答数 | 回答率(%) |
| 学部1年 | 39 | 31.2% | 58 | 46.4% | 12 | 9.6% | 6 | 4.8% | 2 | 1.6% | 8 | 6.4% | 0 | 0.0% | 125 | 100.0% |
| 学部2年 | 21 | 17.4% | 44 | 36.4% | 27 | 22.3% | 14 | 11.6% | 2 | 1.7% | 13 | 10.7% | 0 | 0.0% | 121 | 100.0% |
| 学部3年 | 14 | 15.6% | 40 | 44.4% | 19 | 21.1% | 8 | 8.9% | 1 | 1.1% | 8 | 8.9% | 0 | 0.0% | 90 | 100.0% |
| 学部4年 | 14 | 13.0% | 46 | 42.6% | 24 | 22.2% | 11 | 10.2% | 2 | 1.9% | 11 | 10.2% | 0 | 0.0% | 108 | 100.0% |
| 大学院修士1年 | - | - | - | - | - | - | - | - | - | - | - | - | - | - | 0 | - |
| 大学院修士2年 | - | - | - | - | - | - | - | - | - | - | - | - | - | - | 0 | - |
| 短大専攻科1年 | - | - | - | - | - | - | - | - | - | - | - | - | - | - | 0 | - |
| 短大専攻科2年 | - | - | - | - | - | - | - | - | - | - | - | - | - | - | 0 | - |

37. 基礎学力への支援体制が充実している

| | そう思う | | 少しそう思う | | どちらとも言えない | | あまりそう思わない | | そう思わない | | 利用したことがない | | 無効・無回答 | | 合計 | |
|---------|------|--------|--------|--------|-----------|--------|-----------|--------|--------|--------|-----------|--------|--------|--------|-----|--------|
| | 回答数 | 回答率(%) | 回答数 | 回答率(%) | 回答数 | 回答率(%) | 回答数 | 回答率(%) | 回答数 | 回答率(%) | 回答数 | 回答率(%) | 回答数 | 回答率(%) | 回答数 | 回答率(%) |
| 学部1年 | 44 | 35.2% | 48 | 38.4% | 19 | 15.2% | 2 | 1.6% | 1 | 0.8% | 11 | 8.8% | 0 | 0.0% | 125 | 100.0% |
| 学部2年 | 22 | 18.2% | 42 | 34.7% | 22 | 18.2% | 8 | 6.6% | 2 | 1.7% | 25 | 20.7% | 0 | 0.0% | 121 | 100.0% |
| 学部3年 | 15 | 16.7% | 37 | 41.1% | 17 | 18.9% | 5 | 5.6% | 0 | 0.0% | 16 | 17.8% | 0 | 0.0% | 90 | 100.0% |
| 学部4年 | 10 | 9.3% | 39 | 36.1% | 28 | 25.9% | 7 | 6.5% | 2 | 1.9% | 22 | 20.4% | 0 | 0.0% | 108 | 100.0% |
| 大学院修士1年 | - | - | - | - | - | - | - | - | - | - | - | - | - | - | 0 | - |
| 大学院修士2年 | - | - | - | - | - | - | - | - | - | - | - | - | - | - | 0 | - |
| 短大専攻科1年 | - | - | - | - | - | - | - | - | - | - | - | - | - | - | 0 | - |
| 短大専攻科2年 | - | - | - | - | - | - | - | - | - | - | - | - | - | - | 0 | - |

38. 外国語学習・留学への支援体制が充実している

| | そう思う | | 少しそう思う | | どちらとも言えない | | あまりそう思わない | | そう思わない | | 利用したことがない | | 無効・無回答 | | 合計 | |
|---------|------|--------|--------|--------|-----------|--------|-----------|--------|--------|--------|-----------|--------|--------|--------|-----|--------|
| | 回答数 | 回答率(%) | 回答数 | 回答率(%) | 回答数 | 回答率(%) | 回答数 | 回答率(%) | 回答数 | 回答率(%) | 回答数 | 回答率(%) | 回答数 | 回答率(%) | 回答数 | 回答率(%) |
| 学部1年 | 32 | 25.6% | 32 | 25.6% | 31 | 24.8% | 2 | 1.6% | 1 | 0.8% | 27 | 21.6% | 0 | 0.0% | 125 | 100.0% |
| 学部2年 | 15 | 12.4% | 18 | 14.9% | 31 | 25.6% | 8 | 6.6% | 2 | 1.7% | 47 | 38.8% | 0 | 0.0% | 121 | 100.0% |
| 学部3年 | 8 | 8.9% | 20 | 22.2% | 28 | 31.1% | 2 | 2.2% | 1 | 1.1% | 31 | 34.4% | 0 | 0.0% | 90 | 100.0% |
| 学部4年 | 4 | 3.7% | 19 | 17.6% | 32 | 29.6% | 5 | 4.6% | 1 | 0.9% | 47 | 43.5% | 0 | 0.0% | 108 | 100.0% |
| 大学院修士1年 | - | - | - | - | - | - | - | - | - | - | - | - | - | - | 0 | - |
| 大学院修士2年 | - | - | - | - | - | - | - | - | - | - | - | - | - | - | 0 | - |
| 短大専攻科1年 | - | - | - | - | - | - | - | - | - | - | - | - | - | - | 0 | - |
| 短大専攻科2年 | - | - | - | - | - | - | - | - | - | - | - | - | - | - | 0 | - |

39. 奨学金について相談しやすい体制が整っている

| | そう思う | | 少しそう思う | | どちらとも言えない | | あまりそう思わない | | そう思わない | | 利用したことがない | | 無効・無回答 | | 合計 | |
|---------|------|--------|--------|--------|-----------|--------|-----------|--------|--------|--------|-----------|--------|--------|--------|-----|--------|
| | 回答数 | 回答率(%) | 回答数 | 回答率(%) | 回答数 | 回答率(%) | 回答数 | 回答率(%) | 回答数 | 回答率(%) | 回答数 | 回答率(%) | 回答数 | 回答率(%) | 回答数 | 回答率(%) |
| 学部1年 | 37 | 29.6% | 37 | 29.6% | 18 | 14.4% | 5 | 4.0% | 1 | 0.8% | 27 | 21.6% | 0 | 0.0% | 125 | 100.0% |
| 学部2年 | 23 | 19.0% | 19 | 15.7% | 31 | 25.6% | 11 | 9.1% | 1 | 0.8% | 36 | 29.8% | 0 | 0.0% | 121 | 100.0% |
| 学部3年 | 8 | 8.9% | 29 | 32.2% | 24 | 26.7% | 4 | 4.4% | 0 | 0.0% | 25 | 27.8% | 0 | 0.0% | 90 | 100.0% |
| 学部4年 | 3 | 2.8% | 33 | 30.6% | 31 | 28.7% | 2 | 1.9% | 1 | 0.9% | 38 | 35.2% | 0 | 0.0% | 108 | 100.0% |
| 大学院修士1年 | - | - | - | - | - | - | - | - | - | - | - | - | - | - | 0 | - |
| 大学院修士2年 | - | - | - | - | - | - | - | - | - | - | - | - | - | - | 0 | - |
| 短大専攻科1年 | - | - | - | - | - | - | - | - | - | - | - | - | - | - | 0 | - |
| 短大専攻科2年 | - | - | - | - | - | - | - | - | - | - | - | - | - | - | 0 | - |

★ 学生支援体制について

【学年】

40. 進路や就職について相談しやすい体制が整っている

| | そう思う | | 少しそう思う | | どちらとも言えない | | あまりそう思わない | | そう思わない | | 利用したことがない | | 無効・無回答 | | 合計 | |
|---------|------|--------|--------|--------|-----------|--------|-----------|--------|--------|--------|-----------|--------|--------|--------|-----|--------|
| | 回答数 | 回答率(%) | 回答数 | 回答率(%) | 回答数 | 回答率(%) | 回答数 | 回答率(%) | 回答数 | 回答率(%) | 回答数 | 回答率(%) | 回答数 | 回答率(%) | 回答数 | 回答率(%) |
| 学部1年 | 49 | 39.2% | 33 | 26.4% | 14 | 11.2% | 1 | 0.8% | 1 | 0.8% | 27 | 21.6% | 0 | 0.0% | 125 | 100.0% |
| 学部2年 | 22 | 18.2% | 28 | 23.1% | 20 | 16.5% | 6 | 5.0% | 3 | 2.5% | 42 | 34.7% | 0 | 0.0% | 121 | 100.0% |
| 学部3年 | 12 | 13.3% | 36 | 40.0% | 17 | 18.9% | 5 | 5.6% | 1 | 1.1% | 19 | 21.1% | 0 | 0.0% | 90 | 100.0% |
| 学部4年 | 12 | 11.1% | 43 | 39.8% | 25 | 23.1% | 5 | 4.6% | 2 | 1.9% | 21 | 19.4% | 0 | 0.0% | 108 | 100.0% |
| 大学院修士1年 | - | - | - | - | - | - | - | - | - | - | - | - | - | - | 0 | - |
| 大学院修士2年 | - | - | - | - | - | - | - | - | - | - | - | - | - | - | 0 | - |
| 短大専攻科1年 | - | - | - | - | - | - | - | - | - | - | - | - | - | - | 0 | - |
| 短大専攻科2年 | - | - | - | - | - | - | - | - | - | - | - | - | - | - | 0 | - |

41. 資格取得について相談しやすい体制が整っている

| | そう思う | | 少しそう思う | | どちらとも言えない | | あまりそう思わない | | そう思わない | | 利用したことがない | | 無効・無回答 | | 合計 | |
|---------|------|--------|--------|--------|-----------|--------|-----------|--------|--------|--------|-----------|--------|--------|--------|-----|--------|
| | 回答数 | 回答率(%) | 回答数 | 回答率(%) | 回答数 | 回答率(%) | 回答数 | 回答率(%) | 回答数 | 回答率(%) | 回答数 | 回答率(%) | 回答数 | 回答率(%) | 回答数 | 回答率(%) |
| 学部1年 | 46 | 36.8% | 36 | 28.8% | 12 | 9.6% | 2 | 1.6% | 1 | 0.8% | 28 | 22.4% | 0 | 0.0% | 125 | 100.0% |
| 学部2年 | 16 | 13.2% | 32 | 26.4% | 21 | 17.4% | 6 | 5.0% | 1 | 0.8% | 45 | 37.2% | 0 | 0.0% | 121 | 100.0% |
| 学部3年 | 10 | 11.1% | 28 | 31.1% | 21 | 23.3% | 4 | 4.4% | 0 | 0.0% | 27 | 30.0% | 0 | 0.0% | 90 | 100.0% |
| 学部4年 | 7 | 6.5% | 37 | 34.3% | 28 | 25.9% | 3 | 2.8% | 2 | 1.9% | 31 | 28.7% | 0 | 0.0% | 108 | 100.0% |
| 大学院修士1年 | - | - | - | - | - | - | - | - | - | - | - | - | - | - | 0 | - |
| 大学院修士2年 | - | - | - | - | - | - | - | - | - | - | - | - | - | - | 0 | - |
| 短大専攻科1年 | - | - | - | - | - | - | - | - | - | - | - | - | - | - | 0 | - |
| 短大専攻科2年 | - | - | - | - | - | - | - | - | - | - | - | - | - | - | 0 | - |

42. 心身の健康について相談しやすい体制が整っている

| | そう思う | | 少しそう思う | | どちらとも言えない | | あまりそう思わない | | そう思わない | | 利用したことがない | | 無効・無回答 | | 合計 | |
|---------|------|--------|--------|--------|-----------|--------|-----------|--------|--------|--------|-----------|--------|--------|--------|-----|--------|
| | 回答数 | 回答率(%) | 回答数 | 回答率(%) | 回答数 | 回答率(%) | 回答数 | 回答率(%) | 回答数 | 回答率(%) | 回答数 | 回答率(%) | 回答数 | 回答率(%) | 回答数 | 回答率(%) |
| 学部1年 | 32 | 25.6% | 31 | 24.8% | 28 | 22.4% | 2 | 1.6% | 1 | 0.8% | 30 | 24.0% | 1 | 0.8% | 125 | 100.0% |
| 学部2年 | 13 | 10.7% | 21 | 17.4% | 28 | 23.1% | 8 | 6.6% | 2 | 1.7% | 49 | 40.5% | 0 | 0.0% | 121 | 100.0% |
| 学部3年 | 7 | 7.8% | 23 | 25.6% | 22 | 24.4% | 3 | 3.3% | 2 | 2.2% | 33 | 36.7% | 0 | 0.0% | 90 | 100.0% |
| 学部4年 | 6 | 5.6% | 25 | 23.1% | 23 | 21.3% | 5 | 4.6% | 2 | 1.9% | 47 | 43.5% | 0 | 0.0% | 108 | 100.0% |
| 大学院修士1年 | - | - | - | - | - | - | - | - | - | - | - | - | - | - | 0 | - |
| 大学院修士2年 | - | - | - | - | - | - | - | - | - | - | - | - | - | - | 0 | - |
| 短大専攻科1年 | - | - | - | - | - | - | - | - | - | - | - | - | - | - | 0 | - |
| 短大専攻科2年 | - | - | - | - | - | - | - | - | - | - | - | - | - | - | 0 | - |

43. クラブ・サークル活動など、学生の自主活動への支援が充実している

| | そう思う | | 少しそう思う | | どちらとも言えない | | あまりそう思わない | | そう思わない | | 利用したことがない | | 無効・無回答 | | 合計 | |
|---------|------|--------|--------|--------|-----------|--------|-----------|--------|--------|--------|-----------|--------|--------|--------|-----|--------|
| | 回答数 | 回答率(%) | 回答数 | 回答率(%) | 回答数 | 回答率(%) | 回答数 | 回答率(%) | 回答数 | 回答率(%) | 回答数 | 回答率(%) | 回答数 | 回答率(%) | 回答数 | 回答率(%) |
| 学部1年 | 39 | 31.2% | 41 | 32.8% | 20 | 16.0% | 5 | 4.0% | 2 | 1.6% | 18 | 14.4% | 0 | 0.0% | 125 | 100.0% |
| 学部2年 | 13 | 10.7% | 31 | 25.6% | 31 | 25.6% | 10 | 8.3% | 7 | 5.8% | 29 | 24.0% | 0 | 0.0% | 121 | 100.0% |
| 学部3年 | 8 | 8.9% | 31 | 34.4% | 21 | 23.3% | 8 | 8.9% | 2 | 2.2% | 20 | 22.2% | 0 | 0.0% | 90 | 100.0% |
| 学部4年 | 4 | 3.7% | 38 | 35.2% | 23 | 21.3% | 7 | 6.5% | 6 | 5.6% | 29 | 26.9% | 1 | 0.9% | 108 | 100.0% |
| 大学院修士1年 | - | - | - | - | - | - | - | - | - | - | - | - | - | - | 0 | - |
| 大学院修士2年 | - | - | - | - | - | - | - | - | - | - | - | - | - | - | 0 | - |
| 短大専攻科1年 | - | - | - | - | - | - | - | - | - | - | - | - | - | - | 0 | - |
| 短大専攻科2年 | - | - | - | - | - | - | - | - | - | - | - | - | - | - | 0 | - |

★ 学生支援体制について

【学年】

44. 公式ホームページ等での学生への情報提供が充実している

| | そう思う | | 少しそう思う | | どちらとも言えない | | あまりそう思わない | | そう思わない | | 利用したことがない | | 無効・無回答 | | 合計 | |
|---------|------|--------|--------|--------|-----------|--------|-----------|--------|--------|--------|-----------|--------|--------|--------|-----|--------|
| | 回答数 | 回答率(%) | 回答数 | 回答率(%) | 回答数 | 回答率(%) | 回答数 | 回答率(%) | 回答数 | 回答率(%) | 回答数 | 回答率(%) | 回答数 | 回答率(%) | 回答数 | 回答率(%) |
| 学部1年 | 49 | 39.2% | 38 | 30.4% | 27 | 21.6% | 5 | 4.0% | 2 | 1.6% | 4 | 3.2% | 0 | 0.0% | 125 | 100.0% |
| 学部2年 | 23 | 19.0% | 28 | 23.1% | 34 | 28.1% | 16 | 13.2% | 3 | 2.5% | 16 | 13.2% | 1 | 0.8% | 121 | 100.0% |
| 学部3年 | 13 | 14.4% | 40 | 44.4% | 21 | 23.3% | 7 | 7.8% | 1 | 1.1% | 8 | 8.9% | 0 | 0.0% | 90 | 100.0% |
| 学部4年 | 6 | 5.6% | 36 | 33.3% | 40 | 37.0% | 4 | 3.7% | 3 | 2.8% | 19 | 17.6% | 0 | 0.0% | 108 | 100.0% |
| 大学院修士1年 | - | - | - | - | - | - | - | - | - | - | - | - | - | - | 0 | - |
| 大学院修士2年 | - | - | - | - | - | - | - | - | - | - | - | - | - | - | 0 | - |
| 短大専攻科1年 | - | - | - | - | - | - | - | - | - | - | - | - | - | - | 0 | - |
| 短大専攻科2年 | - | - | - | - | - | - | - | - | - | - | - | - | - | - | 0 | - |

45. 教員と相談しやすい環境が整っている

| | そう思う | | 少しそう思う | | どちらとも言えない | | あまりそう思わない | | そう思わない | | 利用したことがない | | 無効・無回答 | | 合計 | |
|---------|------|--------|--------|--------|-----------|--------|-----------|--------|--------|--------|-----------|--------|--------|--------|-----|--------|
| | 回答数 | 回答率(%) | 回答数 | 回答率(%) | 回答数 | 回答率(%) | 回答数 | 回答率(%) | 回答数 | 回答率(%) | 回答数 | 回答率(%) | 回答数 | 回答率(%) | 回答数 | 回答率(%) |
| 学部1年 | 41 | 32.8% | 38 | 30.4% | 25 | 20.0% | 11 | 8.8% | 2 | 1.6% | 8 | 6.4% | 0 | 0.0% | 125 | 100.0% |
| 学部2年 | 25 | 20.7% | 38 | 31.4% | 34 | 28.1% | 12 | 9.9% | 4 | 3.3% | 8 | 6.6% | 0 | 0.0% | 121 | 100.0% |
| 学部3年 | 17 | 18.9% | 48 | 53.3% | 16 | 17.8% | 4 | 4.4% | 1 | 1.1% | 4 | 4.4% | 0 | 0.0% | 90 | 100.0% |
| 学部4年 | 14 | 13.0% | 54 | 50.0% | 24 | 22.2% | 8 | 7.4% | 4 | 3.7% | 4 | 3.7% | 0 | 0.0% | 108 | 100.0% |
| 大学院修士1年 | - | - | - | - | - | - | - | - | - | - | - | - | - | - | 0 | - |
| 大学院修士2年 | - | - | - | - | - | - | - | - | - | - | - | - | - | - | 0 | - |
| 短大専攻科1年 | - | - | - | - | - | - | - | - | - | - | - | - | - | - | 0 | - |
| 短大専攻科2年 | - | - | - | - | - | - | - | - | - | - | - | - | - | - | 0 | - |

46. (総合評価) 学生生活に関する相談ができる体制が充実している

| | そう思う | | 少しそう思う | | どちらとも言えない | | あまりそう思わない | | そう思わない | | 利用したことがない | | 無効・無回答 | | 合計 | |
|---------|------|--------|--------|--------|-----------|--------|-----------|--------|--------|--------|-----------|--------|--------|--------|-----|--------|
| | 回答数 | 回答率(%) | 回答数 | 回答率(%) | 回答数 | 回答率(%) | 回答数 | 回答率(%) | 回答数 | 回答率(%) | 回答数 | 回答率(%) | 回答数 | 回答率(%) | 回答数 | 回答率(%) |
| 学部1年 | 33 | 26.4% | 57 | 45.6% | 27 | 21.6% | 3 | 2.4% | 2 | 1.6% | 3 | 2.4% | 0 | 0.0% | 125 | 100.0% |
| 学部2年 | 15 | 12.4% | 41 | 33.9% | 40 | 33.1% | 13 | 10.7% | 6 | 5.0% | 6 | 5.0% | 0 | 0.0% | 121 | 100.0% |
| 学部3年 | 13 | 14.4% | 43 | 47.8% | 27 | 30.0% | 4 | 4.4% | 1 | 1.1% | 2 | 2.2% | 0 | 0.0% | 90 | 100.0% |
| 学部4年 | 10 | 9.3% | 49 | 45.4% | 24 | 22.2% | 11 | 10.2% | 5 | 4.6% | 9 | 8.3% | 0 | 0.0% | 108 | 100.0% |
| 大学院修士1年 | - | - | - | - | - | - | - | - | - | - | - | - | - | - | 0 | - |
| 大学院修士2年 | - | - | - | - | - | - | - | - | - | - | - | - | - | - | 0 | - |
| 短大専攻科1年 | - | - | - | - | - | - | - | - | - | - | - | - | - | - | 0 | - |
| 短大専攻科2年 | - | - | - | - | - | - | - | - | - | - | - | - | - | - | 0 | - |

47. ポータルサイトほどの程度見えていますか

| | 毎日 | | 2～3日に1回程度 | | 1週間に1回程度 | | ほとんど見ていない | | 無効・無回答 | | 合計 | |
|---------|-----|--------|-----------|--------|----------|--------|-----------|--------|--------|--------|-----|--------|
| | 回答数 | 回答率(%) | 回答数 | 回答率(%) | 回答数 | 回答率(%) | 回答数 | 回答率(%) | 回答数 | 回答率(%) | 回答数 | 回答率(%) |
| 学部1年 | 103 | 82.4% | 20 | 16.0% | 1 | 0.8% | 0 | 0.0% | 1 | 0.8% | 125 | 100.0% |
| 学部2年 | 68 | 56.2% | 45 | 37.2% | 5 | 4.1% | 2 | 1.7% | 1 | 0.8% | 121 | 100.0% |
| 学部3年 | 32 | 35.6% | 53 | 58.9% | 5 | 5.6% | 0 | 0.0% | 0 | 0.0% | 90 | 100.0% |
| 学部4年 | 31 | 28.7% | 54 | 50.0% | 21 | 19.4% | 2 | 1.9% | 0 | 0.0% | 108 | 100.0% |
| 大学院修士1年 | - | - | - | - | - | - | - | - | - | - | 0 | - |
| 大学院修士2年 | - | - | - | - | - | - | - | - | - | - | 0 | - |
| 短大専攻科1年 | - | - | - | - | - | - | - | - | - | - | 0 | - |
| 短大専攻科2年 | - | - | - | - | - | - | - | - | - | - | 0 | - |

48. ポータルサイトでの情報量は適切だと思いますか

| | 多すぎる | | やや多い | | 適切 | | やや少ない | | 少なすぎる | | 無効・無回答 | | 合計 | |
|---------|------|--------|------|--------|-----|--------|-------|--------|-------|--------|--------|--------|-----|--------|
| | 回答数 | 回答率(%) | 回答数 | 回答率(%) | 回答数 | 回答率(%) | 回答数 | 回答率(%) | 回答数 | 回答率(%) | 回答数 | 回答率(%) | 回答数 | 回答率(%) |
| 学部1年 | 11 | 8.8% | 63 | 50.4% | 48 | 38.4% | 2 | 1.6% | 0 | 0.0% | 1 | 0.8% | 125 | 100.0% |
| 学部2年 | 16 | 13.2% | 57 | 47.1% | 41 | 33.9% | 6 | 5.0% | 0 | 0.0% | 1 | 0.8% | 121 | 100.0% |
| 学部3年 | 9 | 10.0% | 43 | 47.8% | 35 | 38.9% | 3 | 3.3% | 0 | 0.0% | 0 | 0.0% | 90 | 100.0% |
| 学部4年 | 16 | 14.8% | 48 | 44.4% | 40 | 37.0% | 3 | 2.8% | 1 | 0.9% | 0 | 0.0% | 108 | 100.0% |
| 大学院修士1年 | - | - | - | - | - | - | - | - | - | - | - | - | 0 | - |
| 大学院修士2年 | - | - | - | - | - | - | - | - | - | - | - | - | 0 | - |
| 短大専攻科1年 | - | - | - | - | - | - | - | - | - | - | - | - | 0 | - |
| 短大専攻科2年 | - | - | - | - | - | - | - | - | - | - | - | - | 0 | - |

49. ポータルサイトは分かりやすいですか

| | そう思う | | 少しそう思う | | どちらともいえない | | あまりそう思わない | | そう思わない | | 無効・無回答 | | 合計 | |
|---------|------|--------|--------|--------|-----------|--------|-----------|--------|--------|--------|--------|--------|-----|--------|
| | 回答数 | 回答率(%) | 回答数 | 回答率(%) | 回答数 | 回答率(%) | 回答数 | 回答率(%) | 回答数 | 回答率(%) | 回答数 | 回答率(%) | 回答数 | 回答率(%) |
| 学部1年 | 31 | 24.8% | 55 | 44.0% | 10 | 8.0% | 20 | 16.0% | 6 | 4.8% | 3 | 2.4% | 125 | 100.0% |
| 学部2年 | 32 | 26.4% | 34 | 28.1% | 19 | 15.7% | 26 | 21.5% | 9 | 7.4% | 1 | 0.8% | 121 | 100.0% |
| 学部3年 | 15 | 16.7% | 37 | 41.1% | 17 | 18.9% | 13 | 14.4% | 7 | 7.8% | 1 | 1.1% | 90 | 100.0% |
| 学部4年 | 17 | 15.7% | 42 | 38.9% | 25 | 23.1% | 18 | 16.7% | 6 | 5.6% | 0 | 0.0% | 108 | 100.0% |
| 大学院修士1年 | - | - | - | - | - | - | - | - | - | - | - | - | 0 | - |
| 大学院修士2年 | - | - | - | - | - | - | - | - | - | - | - | - | 0 | - |
| 短大専攻科1年 | - | - | - | - | - | - | - | - | - | - | - | - | 0 | - |
| 短大専攻科2年 | - | - | - | - | - | - | - | - | - | - | - | - | 0 | - |

50. 大学公式ホームページほどの程度見えていますか

| | 毎日 | | 2～3日に1回程度 | | 1週間に1回程度 | | ほとんど見ていない | | 無効・無回答 | | 合計 | |
|---------|-----|--------|-----------|--------|----------|--------|-----------|--------|--------|--------|-----|--------|
| | 回答数 | 回答率(%) | 回答数 | 回答率(%) | 回答数 | 回答率(%) | 回答数 | 回答率(%) | 回答数 | 回答率(%) | 回答数 | 回答率(%) |
| 学部1年 | 3 | 2.4% | 9 | 7.2% | 21 | 16.8% | 91 | 72.8% | 1 | 0.8% | 125 | 100.0% |
| 学部2年 | 2 | 1.7% | 5 | 4.1% | 5 | 4.1% | 108 | 89.3% | 1 | 0.8% | 121 | 100.0% |
| 学部3年 | 0 | 0.0% | 3 | 3.3% | 10 | 11.1% | 74 | 82.2% | 3 | 3.3% | 90 | 100.0% |
| 学部4年 | 0 | 0.0% | 2 | 1.9% | 6 | 5.6% | 100 | 92.6% | 0 | 0.0% | 108 | 100.0% |
| 大学院修士1年 | - | - | - | - | - | - | - | - | - | - | 0 | - |
| 大学院修士2年 | - | - | - | - | - | - | - | - | - | - | 0 | - |
| 短大専攻科1年 | - | - | - | - | - | - | - | - | - | - | 0 | - |
| 短大専攻科2年 | - | - | - | - | - | - | - | - | - | - | 0 | - |

51. 大学公式ホームページでの情報量は適切だと思いますか

| | 多すぎる | | やや多い | | 適切 | | やや少ない | | 少なすぎる | | 無効・無回答 | | 合計 | |
|---------|------|--------|------|--------|-----|--------|-------|--------|-------|--------|--------|--------|-----|--------|
| | 回答数 | 回答率(%) | 回答数 | 回答率(%) | 回答数 | 回答率(%) | 回答数 | 回答率(%) | 回答数 | 回答率(%) | 回答数 | 回答率(%) | 回答数 | 回答率(%) |
| 学部1年 | 4 | 3.2% | 8 | 6.4% | 104 | 83.2% | 8 | 6.4% | 0 | 0.0% | 1 | 0.8% | 125 | 100.0% |
| 学部2年 | 4 | 3.3% | 16 | 13.2% | 85 | 70.2% | 11 | 9.1% | 2 | 1.7% | 3 | 2.5% | 121 | 100.0% |
| 学部3年 | 3 | 3.3% | 12 | 13.3% | 64 | 71.1% | 8 | 8.9% | 0 | 0.0% | 3 | 3.3% | 90 | 100.0% |
| 学部4年 | 2 | 1.9% | 15 | 13.9% | 85 | 78.7% | 3 | 2.8% | 2 | 1.9% | 1 | 0.9% | 108 | 100.0% |
| 大学院修士1年 | - | - | - | - | - | - | - | - | - | - | - | - | 0 | - |
| 大学院修士2年 | - | - | - | - | - | - | - | - | - | - | - | - | 0 | - |
| 短大専攻科1年 | - | - | - | - | - | - | - | - | - | - | - | - | 0 | - |
| 短大専攻科2年 | - | - | - | - | - | - | - | - | - | - | - | - | 0 | - |

52. 大学公式ホームページは分かりやすいですか

| | そう思う | | 少しそう思う | | どちらともいえない | | あまりそう思わない | | そう思わない | | 無効・無回答 | | 合計 | |
|---------|------|--------|--------|--------|-----------|--------|-----------|--------|--------|--------|--------|--------|-----|--------|
| | 回答数 | 回答率(%) | 回答数 | 回答率(%) | 回答数 | 回答率(%) | 回答数 | 回答率(%) | 回答数 | 回答率(%) | 回答数 | 回答率(%) | 回答数 | 回答率(%) |
| 学部1年 | 28 | 22.4% | 32 | 25.6% | 57 | 45.6% | 5 | 4.0% | 2 | 1.6% | 1 | 0.8% | 125 | 100.0% |
| 学部2年 | 14 | 11.6% | 22 | 18.2% | 63 | 52.1% | 12 | 9.9% | 7 | 5.8% | 3 | 2.5% | 121 | 100.0% |
| 学部3年 | 10 | 11.1% | 28 | 31.1% | 36 | 40.0% | 9 | 10.0% | 5 | 5.6% | 2 | 2.2% | 90 | 100.0% |
| 学部4年 | 9 | 8.3% | 29 | 26.9% | 57 | 52.8% | 8 | 7.4% | 5 | 4.6% | 0 | 0.0% | 108 | 100.0% |
| 大学院修士1年 | - | - | - | - | - | - | - | - | - | - | - | - | 0 | - |
| 大学院修士2年 | - | - | - | - | - | - | - | - | - | - | - | - | 0 | - |
| 短大専攻科1年 | - | - | - | - | - | - | - | - | - | - | - | - | 0 | - |
| 短大専攻科2年 | - | - | - | - | - | - | - | - | - | - | - | - | 0 | - |

53. 学内の事故やケガ

| | 経験したことがある | | 経験したことはない | | 無効・無回答 | | 合計 | |
|---------|-----------|--------|-----------|--------|--------|--------|-----|--------|
| | 回答数 | 回答率(%) | 回答数 | 回答率(%) | 回答数 | 回答率(%) | 回答数 | 回答率(%) |
| 学部1年 | 2 | 1.6% | 122 | 97.6% | 1 | 0.8% | 125 | 100.0% |
| 学部2年 | 4 | 3.3% | 116 | 95.9% | 1 | 0.8% | 121 | 100.0% |
| 学部3年 | 2 | 2.2% | 88 | 97.8% | 0 | 0.0% | 90 | 100.0% |
| 学部4年 | 1 | 0.9% | 107 | 99.1% | 0 | 0.0% | 108 | 100.0% |
| 大学院修士1年 | - | - | - | - | - | - | 0 | - |
| 大学院修士2年 | - | - | - | - | - | - | 0 | - |
| 短大専攻科1年 | - | - | - | - | - | - | 0 | - |
| 短大専攻科2年 | - | - | - | - | - | - | 0 | - |

54. 通学中の事故やケガ

| | 経験したことがある | | 経験したことはない | | 無効・無回答 | | 合計 | |
|---------|-----------|--------|-----------|--------|--------|--------|-----|--------|
| | 回答数 | 回答率(%) | 回答数 | 回答率(%) | 回答数 | 回答率(%) | 回答数 | 回答率(%) |
| 学部1年 | 1 | 0.8% | 123 | 98.4% | 1 | 0.8% | 125 | 100.0% |
| 学部2年 | 10 | 8.3% | 110 | 90.9% | 1 | 0.8% | 121 | 100.0% |
| 学部3年 | 5 | 5.6% | 85 | 94.4% | 0 | 0.0% | 90 | 100.0% |
| 学部4年 | 7 | 6.5% | 101 | 93.5% | 0 | 0.0% | 108 | 100.0% |
| 大学院修士1年 | - | - | - | - | - | - | 0 | - |
| 大学院修士2年 | - | - | - | - | - | - | 0 | - |
| 短大専攻科1年 | - | - | - | - | - | - | 0 | - |
| 短大専攻科2年 | - | - | - | - | - | - | 0 | - |

55. 学内での盗難被害

| | 経験したことがある | | 経験したことはない | | 無効・無回答 | | 合計 | |
|---------|-----------|--------|-----------|--------|--------|--------|-----|--------|
| | 回答数 | 回答率(%) | 回答数 | 回答率(%) | 回答数 | 回答率(%) | 回答数 | 回答率(%) |
| 学部1年 | 0 | 0.0% | 124 | 99.2% | 1 | 0.8% | 125 | 100.0% |
| 学部2年 | 2 | 1.7% | 118 | 97.5% | 1 | 0.8% | 121 | 100.0% |
| 学部3年 | 3 | 3.3% | 87 | 96.7% | 0 | 0.0% | 90 | 100.0% |
| 学部4年 | 4 | 3.7% | 104 | 96.3% | 0 | 0.0% | 108 | 100.0% |
| 大学院修士1年 | - | - | - | - | - | - | 0 | - |
| 大学院修士2年 | - | - | - | - | - | - | 0 | - |
| 短大専攻科1年 | - | - | - | - | - | - | 0 | - |
| 短大専攻科2年 | - | - | - | - | - | - | 0 | - |

56. 学生同士のいじめやハラスメント、暴力

| | 経験したことがある | | 経験したことはない | | 無効・無回答 | | 合計 | |
|---------|-----------|--------|-----------|--------|--------|--------|-----|--------|
| | 回答数 | 回答率(%) | 回答数 | 回答率(%) | 回答数 | 回答率(%) | 回答数 | 回答率(%) |
| 学部1年 | 0 | 0.0% | 124 | 99.2% | 1 | 0.8% | 125 | 100.0% |
| 学部2年 | 0 | 0.0% | 120 | 99.2% | 1 | 0.8% | 121 | 100.0% |
| 学部3年 | 0 | 0.0% | 89 | 98.9% | 1 | 1.1% | 90 | 100.0% |
| 学部4年 | 0 | 0.0% | 108 | 100.0% | 0 | 0.0% | 108 | 100.0% |
| 大学院修士1年 | - | - | - | - | - | - | 0 | - |
| 大学院修士2年 | - | - | - | - | - | - | 0 | - |
| 短大専攻科1年 | - | - | - | - | - | - | 0 | - |
| 短大専攻科2年 | - | - | - | - | - | - | 0 | - |

57. 飲酒の強要

| | 経験したことがある | | 経験したことはない | | 無効・無回答 | | 合計 | |
|---------|-----------|--------|-----------|--------|--------|--------|-----|--------|
| | 回答数 | 回答率(%) | 回答数 | 回答率(%) | 回答数 | 回答率(%) | 回答数 | 回答率(%) |
| 学部1年 | 0 | 0.0% | 124 | 99.2% | 1 | 0.8% | 125 | 100.0% |
| 学部2年 | 0 | 0.0% | 120 | 99.2% | 1 | 0.8% | 121 | 100.0% |
| 学部3年 | 1 | 1.1% | 88 | 97.8% | 1 | 1.1% | 90 | 100.0% |
| 学部4年 | 2 | 1.9% | 106 | 98.1% | 0 | 0.0% | 108 | 100.0% |
| 大学院修士1年 | - | - | - | - | - | - | 0 | - |
| 大学院修士2年 | - | - | - | - | - | - | 0 | - |
| 短大専攻科1年 | - | - | - | - | - | - | 0 | - |
| 短大専攻科2年 | - | - | - | - | - | - | 0 | - |

58. セクシャルハラスメント(性的いやがらせ)

| | 経験したことがある | | 経験したことはない | | 無効・無回答 | | 合計 | |
|---------|-----------|--------|-----------|--------|--------|--------|-----|--------|
| | 回答数 | 回答率(%) | 回答数 | 回答率(%) | 回答数 | 回答率(%) | 回答数 | 回答率(%) |
| 学部1年 | 0 | 0.0% | 124 | 99.2% | 1 | 0.8% | 125 | 100.0% |
| 学部2年 | 0 | 0.0% | 120 | 99.2% | 1 | 0.8% | 121 | 100.0% |
| 学部3年 | 3 | 3.3% | 86 | 95.6% | 1 | 1.1% | 90 | 100.0% |
| 学部4年 | 1 | 0.9% | 107 | 99.1% | 0 | 0.0% | 108 | 100.0% |
| 大学院修士1年 | - | - | - | - | - | - | 0 | - |
| 大学院修士2年 | - | - | - | - | - | - | 0 | - |
| 短大専攻科1年 | - | - | - | - | - | - | 0 | - |
| 短大専攻科2年 | - | - | - | - | - | - | 0 | - |

59. アカデミックハラスメント(教員からのいやがらせ)

| | 経験したことがある | | 経験したことはない | | 無効・無回答 | | 合計 | |
|---------|-----------|--------|-----------|--------|--------|--------|-----|--------|
| | 回答数 | 回答率(%) | 回答数 | 回答率(%) | 回答数 | 回答率(%) | 回答数 | 回答率(%) |
| 学部1年 | 0 | 0.0% | 124 | 99.2% | 1 | 0.8% | 125 | 100.0% |
| 学部2年 | 2 | 1.7% | 117 | 96.7% | 2 | 1.7% | 121 | 100.0% |
| 学部3年 | 1 | 1.1% | 89 | 98.9% | 0 | 0.0% | 90 | 100.0% |
| 学部4年 | 4 | 3.7% | 104 | 96.3% | 0 | 0.0% | 108 | 100.0% |
| 大学院修士1年 | - | - | - | - | - | - | 0 | - |
| 大学院修士2年 | - | - | - | - | - | - | 0 | - |
| 短大専攻科1年 | - | - | - | - | - | - | 0 | - |
| 短大専攻科2年 | - | - | - | - | - | - | 0 | - |

60. つきまとい、ストーカー被害

| | 経験したことがある | | 経験したことはない | | 無効・無回答 | | 合計 | |
|---------|-----------|--------|-----------|--------|--------|--------|-----|--------|
| | 回答数 | 回答率(%) | 回答数 | 回答率(%) | 回答数 | 回答率(%) | 回答数 | 回答率(%) |
| 学部1年 | 0 | 0.0% | 124 | 99.2% | 1 | 0.8% | 125 | 100.0% |
| 学部2年 | 1 | 0.8% | 119 | 98.3% | 1 | 0.8% | 121 | 100.0% |
| 学部3年 | 1 | 1.1% | 88 | 97.8% | 1 | 1.1% | 90 | 100.0% |
| 学部4年 | 1 | 0.9% | 107 | 99.1% | 0 | 0.0% | 108 | 100.0% |
| 大学院修士1年 | - | - | - | - | - | - | 0 | - |
| 大学院修士2年 | - | - | - | - | - | - | 0 | - |
| 短大専攻科1年 | - | - | - | - | - | - | 0 | - |
| 短大専攻科2年 | - | - | - | - | - | - | 0 | - |

61. なりすましなどネット犯罪の被害

| | 経験したことがある | | 経験したことはない | | 無効・無回答 | | 合計 | |
|---------|-----------|--------|-----------|--------|--------|--------|-----|--------|
| | 回答数 | 回答率(%) | 回答数 | 回答率(%) | 回答数 | 回答率(%) | 回答数 | 回答率(%) |
| 学部1年 | 1 | 0.8% | 123 | 98.4% | 1 | 0.8% | 125 | 100.0% |
| 学部2年 | 1 | 0.8% | 119 | 98.3% | 1 | 0.8% | 121 | 100.0% |
| 学部3年 | 0 | 0.0% | 90 | 100.0% | 0 | 0.0% | 90 | 100.0% |
| 学部4年 | 1 | 0.9% | 107 | 99.1% | 0 | 0.0% | 108 | 100.0% |
| 大学院修士1年 | - | - | - | - | - | - | 0 | - |
| 大学院修士2年 | - | - | - | - | - | - | 0 | - |
| 短大専攻科1年 | - | - | - | - | - | - | 0 | - |
| 短大専攻科2年 | - | - | - | - | - | - | 0 | - |

62. マルチ商法、悪徳商法の被害

| | 経験したことがある | | 経験したことはない | | 無効・無回答 | | 合計 | |
|---------|-----------|--------|-----------|--------|--------|--------|-----|--------|
| | 回答数 | 回答率(%) | 回答数 | 回答率(%) | 回答数 | 回答率(%) | 回答数 | 回答率(%) |
| 学部1年 | 0 | 0.0% | 124 | 99.2% | 1 | 0.8% | 125 | 100.0% |
| 学部2年 | 0 | 0.0% | 120 | 99.2% | 1 | 0.8% | 121 | 100.0% |
| 学部3年 | 0 | 0.0% | 90 | 100.0% | 0 | 0.0% | 90 | 100.0% |
| 学部4年 | 1 | 0.9% | 107 | 99.1% | 0 | 0.0% | 108 | 100.0% |
| 大学院修士1年 | - | - | - | - | - | - | 0 | - |
| 大学院修士2年 | - | - | - | - | - | - | 0 | - |
| 短大専攻科1年 | - | - | - | - | - | - | 0 | - |
| 短大専攻科2年 | - | - | - | - | - | - | 0 | - |

63. 違法薬物の使用の勧誘

| | 経験したことがある | | 経験したことはない | | 無効・無回答 | | 合計 | |
|---------|-----------|--------|-----------|--------|--------|--------|-----|--------|
| | 回答数 | 回答率(%) | 回答数 | 回答率(%) | 回答数 | 回答率(%) | 回答数 | 回答率(%) |
| 学部1年 | 0 | 0.0% | 124 | 99.2% | 1 | 0.8% | 125 | 100.0% |
| 学部2年 | 0 | 0.0% | 120 | 99.2% | 1 | 0.8% | 121 | 100.0% |
| 学部3年 | 0 | 0.0% | 90 | 100.0% | 0 | 0.0% | 90 | 100.0% |
| 学部4年 | 1 | 0.9% | 107 | 99.1% | 0 | 0.0% | 108 | 100.0% |
| 大学院修士1年 | - | - | - | - | - | - | 0 | - |
| 大学院修士2年 | - | - | - | - | - | - | 0 | - |
| 短大専攻科1年 | - | - | - | - | - | - | 0 | - |
| 短大専攻科2年 | - | - | - | - | - | - | 0 | - |

64. 望まない宗教活動への勧誘

| | 経験したことがある | | 経験したことはない | | 無効・無回答 | | 合計 | |
|---------|-----------|--------|-----------|--------|--------|--------|-----|--------|
| | 回答数 | 回答率(%) | 回答数 | 回答率(%) | 回答数 | 回答率(%) | 回答数 | 回答率(%) |
| 学部1年 | 0 | 0.0% | 124 | 99.2% | 1 | 0.8% | 125 | 100.0% |
| 学部2年 | 2 | 1.7% | 118 | 97.5% | 1 | 0.8% | 121 | 100.0% |
| 学部3年 | 0 | 0.0% | 90 | 100.0% | 0 | 0.0% | 90 | 100.0% |
| 学部4年 | 4 | 3.7% | 104 | 96.3% | 0 | 0.0% | 108 | 100.0% |
| 大学院修士1年 | - | - | - | - | - | - | 0 | - |
| 大学院修士2年 | - | - | - | - | - | - | 0 | - |
| 短大専攻科1年 | - | - | - | - | - | - | 0 | - |
| 短大専攻科2年 | - | - | - | - | - | - | 0 | - |

令和4年度 学生生活アンケート調査
常葉大学草薙・瀬名キャンパス

〒422-8581 静岡県静岡市駿河区弥生町6番1号

集計・印刷 株式会社 教育ソフトウェア
〒192-0081 東京都八王子市横山町10-2 八王子SIAビル2F
電話:042-649-9602